RAHASTORAPORTTI - MAALISKUU 2015

Kotimaisten rahastojen nettomerkinnät

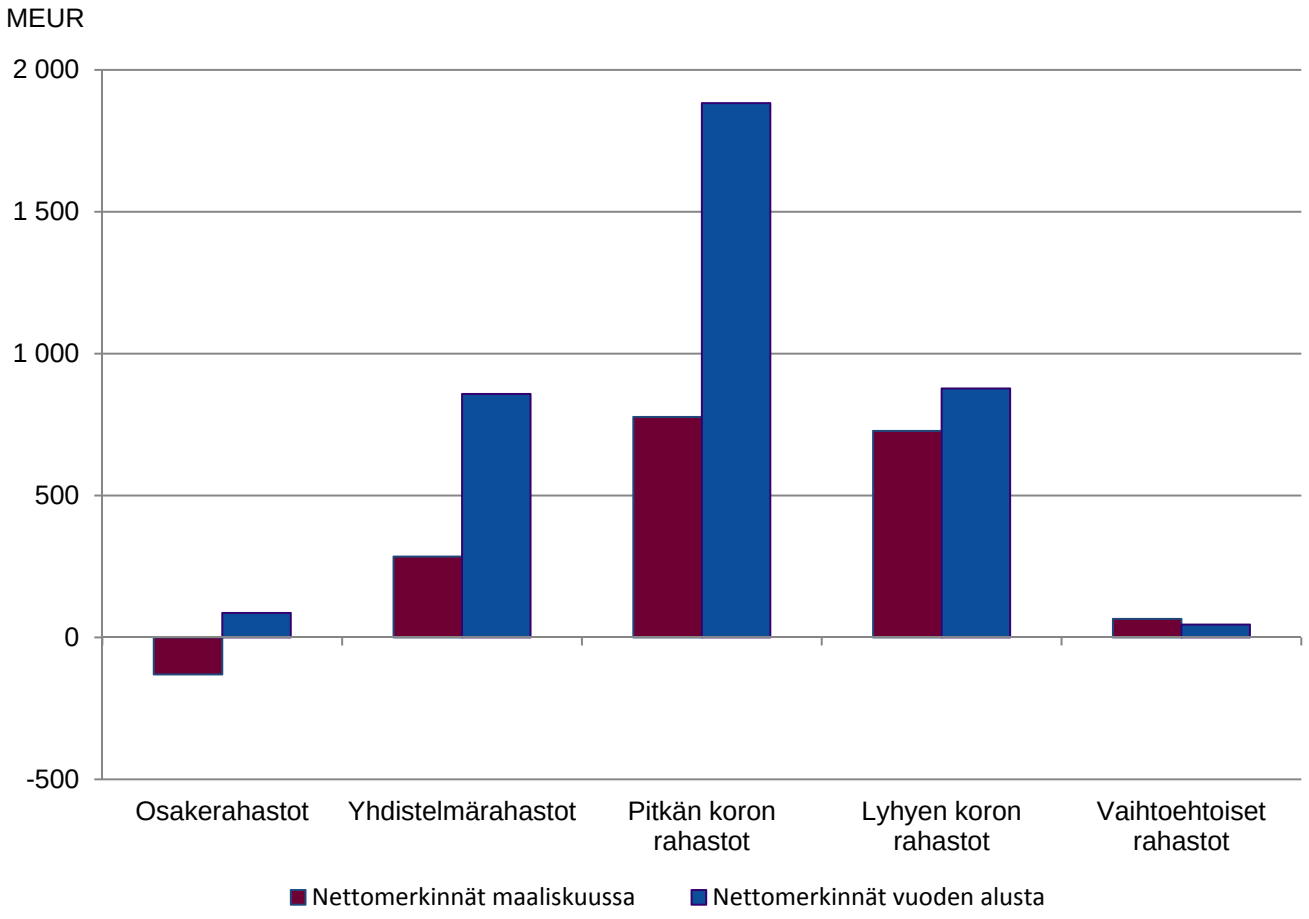

Rahastoraportin verkkopalvelu www.rahastoraportti.fi
Käyttäjätunnuksenne Rahastoraportin takakannessa tai saatekirjeessä
Lähde mainittava lainattaessa

SUOMEN SIJOITUSTUTKIMUS

FK | Finanssialan Keskusliitto

31.3.2015

SIJOITUSRAHASTOJEN YHTEYSTIEDOT

Nimi	Puhelinnumero	Internet	Email	Osoite / edustaja
Aberdeen Asset Management	+358 10 3040 100	www.aberdeen-asset.com	pia.michelsson@aberdeen-asset.com	Mikonkatu 9, 6. kerros, 00100, Helsinki
AJ Rahastoyhtiö Oy	+358 6777 30	www.ajfund.fi	info@ajfund.fi	Mikonkatu 8 8.krs, 00100, Helsinki
Aktia Rahastoyhtiö Oy	+358 10 247 6844	www.aktia.fi	fond.rahasto@aktia.fi	PL 695, 00101, Helsinki
Alexandria Rahastoyhtiö Oy	+358 200 10 100	www.alexandria.fi	rahastoyhtio@alexandria.fi	Eteläesplanadi 22 A, 4. krs, 00130 Helsinki
Alfred Berg Rahastoyhtiö Oy	+358 9 2283 2600	www.alfredberg.fi	rahasto@alfredberg.fi	Pohjoisesplanadi 37 A, 00100, Helsinki
Allianz Global Investors Europe	+46 8 505 16 276	www.allianzgi.com	Susanna.Rosenberg@allianzgi.com	Regeringsgatan 54, 11156 Stockholm
Amundi	+358 9 612 0810	www.amundi-funds.com	peter.lindgren@amundi.com	Eteläesplanadi 22 A, 3. krs, 00130 Helsinki
Aurejärvi Varanhoito Oy	+358 9 4241 2651	www.aurejarvivarainhoito.fi	info@aurejarvi.fi	Kalliolinnantie 7, 00140, Helsinki
BankInvest	+45 77 30 90 00	www.bankinvest.com	clientmanagement@bankinvest.com	Sundkrogsgade 7, DK-2100 Copenhagen, Denmark
Candriam	+46 8 407 5783	www.candriam.com	http://contact.candriam.com	Box 7573, 103 93, Stockholm, Sweden
Carmignac Gestion	+352 46 70 60 52	www.carmignac.com	mfellbom@carmignac.com	7, rue de la Chapelle, L1325 Luxembourg
Carnegie Asset Management	+45 35 46 35 00	www.carnegieam.dk	carnegieam@carnegieam.dk	Dampfærgevej 26, 2100, København Ø, Denmark
Danske Invest Rahastoyhtiö Oy	+358 200 2580	www.sampopankki.fi/rahastot	fund.administration@danskecapital.com	Hiililaiturinkuja 2, 00075, SAMPO PANKKI
East Capital	+46 8 505 88 500	www.eastcapital.com	info@eastcapital.com	Kungsgatan 33, SE-111 93, Stockholm, Sweden
Elite Rahastohallinto Oy	+358 20 155 8610	www.eufex.fi	asiakaspalvelu@elitevarainhoito.fi	Eteläesplanadi 22 A, 00130, Helsinki
eQ Rahastoyhtiö Oy	+358 9 6817 8700	www.eQ.fi	asiakaspalvelu@eq.fi	Aleksanterinkatu 19 A, 5. krs, 00100 Helsinki
Estlander & Partners Oy	+358 20 761 3300	www.estlanderpartners.fi	info@estlanderpartners.fi	Pohjoisesplanadi 25 B, 00100, Helsinki
Evli-Rahastoyhtiö Oy	+358 9 4766 9701	www.evli.com	sijoittajapalvelu@evli.com	PL 1081, 00101, Helsinki
Fidelity International	+358 800 11 35 82	www.fidelity-international.com		Box 3488, S-10369, Stockholm, Sweden
FIM Varainhoito Oy	+358 9 6134 6250	www.fim.com		Pohjoisesplanadi 33 A, 00100, Helsinki
Finlandia Rahastoyhtiö Oy	+358 20 710 7720	www.finlandiagroup.fi	rahasto@finlandiagroup.fi	Aleksanterinkatu 44, 00100, Helsinki
Fondita Rahastoyhtiö Oy	+358 9 668 9890	www.fondita.fi	info@fondita.fi	Aleksanterinkatu 48 A, 00100, Helsinki
Fourton Oy	+358 9 439 3780	www.fourton.fi		Tapiolan Keskustorni, 02100, Espoo
Front Capital	+358 9 6829 800	www.front.fi		Aleksanterinkatu 48 A 6krs, 00100 Helsinki
Handelsbanken Rahastoyhtiö Oy	+358 10 444 11	www.handelsbanken.fi	rahastot@handelsbanken.fi	Aleksanterinkatu 11, 00100, Helsinki
Henderson Global Investors	+44 207 818 4397	www.henderson.com	graham.bowden@henderson.com	201 Bishopsgate, London EC2M 3AE, United Kingdom
Holberg Fondene	+47 55 21 20 00	www.holbergfondene.no	post@holbergfondene.no	Lars Hillesgate 19, 5008 Bergen, Norway
HSBC Global Asset Management (France)	+46 8 454 54 00	www.assetmanagement.hsbc.com/se	maria.lindholm@hsbc.com	Birger Jarlsgatan 2, SE-114 34 Stockholm, Sweden
Invesco	+353 1 439 8004	www.invescoeurope.com	info@bru.invesco.com	George's Quay House, 43 Townsend Street, Dublin 2, Irel
JOM Rahastoyhtiö	+358 9 670 115	www.jom.fi	info@jom.fi	Punavuorenkatu 2 A a, 00120 Helsinki
JPMorgan Asset Management	+46 8 545 181 70	www.jpmorgan.com		
Jupiter Fund Management plc	+46 (0)8 767 4000	www.jupiteram.com	Christoffer.kjellberg-ek@jupiteram.com	Strandvägen 7a, 114 56 Stockholm, Sweden
Legg Mason Global Asset Management	+44 7500 947 336	www.leggmason.com	pandersson@leggmason.com	Legg Mason International Distribution, 201 Bishopsgate, L
Nordea Funds Oy	+358 9 1651	www.nordea.fi/rahastot	L2488@nordea.com	Keskuskatu 3, 00020, NORDEA
ODIN Forvaltning AS	+358 9 473 55 100	www.odin.fi	info@odinfond.no	Mannerheimintie 14 A, 8. krs, 00100, Helsinki
OP-Rahastoyhtiö Oy	+358 10 252 7050	www.op.fi		PL 308, 00101, Helsinki
Pictet Funds	+358 800 1805 8888	www.pictetfunds.com	ejadal@pictet.com	
PYN Rahastoyhtiö Oy	+358 9 2707 0400	www.pyn.fi	info@pyn.fi	Mannerheiminaukio 1 E, 00100 Helsinki
Quorum Rahastoyhtiö Oy	+358 9 4246 9321	www.quorum.fi	info@quorum.fi	Aleksanterinkatu 44, 00100, Helsinki
Schroder Investment Management	+352 341 342 202	www.schroders.com/lux/home/	SIMLuxregulatoryDocuments@schroders.com	5 Rue Höhenhof, L-1736 Senningerberg, LUXEMBOURG
SEB Rahastoyhtiö Suomi Oy	+358 9 6162 8000	www.seb.fi	varainhoito@seb.fi	Unioninkatu 30, 00100, Helsinki
Seligson & Co	+358 9 6817 8200	www.seligson.fi	info@seligson.fi	Erottajankatu 1-3, 00130, Helsinki
Sifter Fund	+358 9 681 8710	www.sifterfund.com	funds@sifterfund.com	Kasarmikatu 14 A 3, 00130, Helsinki
SKAGEN Funds	+46 8 555 979 00	www.skagenfunds.com	kundservice@skagenfonder.se	SKAGEN Fonder Box 11, 101 20, Stockholm, Sweden
Sp-Rahastoyhtiö Oy	+358 10 436 6440	www.sp-rahastoyhtio.fi	sp-rahasto@saastopankki.fi	Tammasaarenkatu 1, 00180, Helsinki
Sparinvest S.A.	+46 8 440 46 70	www.sparinvest.fi	mail@sparinvest.se	Kungsgatan 33, SE-111 56, Stockholm, Sweden
T. Rowe Price International Ltd.	+45 3336 0500	www.troweprice.com/institutional	Mads_Bendtsen@troweprice.com	
Taaleritehtaan Rahastoyhtiö Oy	+358 46 714 7100	www.taaleritehdas.fi	rahastot@taaleritehdas.fi	Kluuvikatu 3, 00100, Helsinki
Trigon Capital	+372 667 9200	www.trigoncapital.com	invest@trigon.ee	Metro Plaza Viru Väljak 2 5th floor, 10111, Tallinn, Estonia
UB Rahastoyhtiö Oy	+358 9 2538 0280	www.unitedbankers.fi	rahasto@unitedbankers.fi	Aleksanterinkatu 21 A, 00100, Helsinki
UBS Funds	+46 8 4532421	www.ubs.com/finlandfunds	viktoria.orhamn@ubs.com	Regeringsgatan 38, POBox 1722, 111-87 Stockholm, Swe
Union Bancaire Privée - UBAM	+41 58 819 63 34	www.ubp.ch	productinfo@ubp.ch	Bahnhofstrasse 1, Postfach CH-8022, Zurich, Swizerland
Ålandsbanken Rahastoyhtiö Oy	+358 204 29 088	www.alandsbanken.fi	rahastot@alandsbanken.fi	PB 3, 22101, Mariehamn, Åland

SISÄLLYSLUETTELO

Sijoitusrahastojen vertailu ja perustiedot **4-31**
FK:n jäsenrahastot

Sijoitusrahastojen yhteenveto ja kotimaisten sijoitusrahastojen markkinaosuudet **32-33**

Sijoitusrahastojen vertailu ja perustiedot **34-55**
FK:n ulkopuoliset sijoitusrahastot

TUNNUSLUKUJEN SELITYKSET

TUOTTO

Rahaston tuotto on rahasto-osuuden arvon prosentuaalinen muutos ottaen huomioon maksetut voitto-osuudet, osuuksien osittamiset (splitit) ja rahastoyhtiön perimät hoito- ja hallinnointipalkkiot. Voitto-osuudet on oletettu sijoitettavaksi rahastoon niiden irtoamishetkellä. Pääomaveroa ei ole huomioitu. Vuotta pidemmät tuotot on ilmoitettu prosentteina vuotta kohti. Kaikki tuottoluvut on ilmoitettu euromääräisinä tuottoina.

VOLATILITEETTI

Volatiliteetti kuvaa rahasto-osuuden arvon muutosherkkyyttä ja siten sijoitukseen sisältyvää riskiä. Luku lasketaan päivätuottojen keskihajonnasta ja on ilmoitettu prosentteina vuodessa. Usein käytetyn nyrkkisäännön mukaan, kun volatiliteetti on esimerkiksi 20%, rahaston tuotto pysyy kahtena vuonna kolmesta ±20% välillä rahaston tuotto-odotuksesta.

DURAATIO

Duraatio kuvaa rahasto-osuuden arvon herkkyyttä korkotason muutoksille. Mitä suurempi duraatio, sitä suurempi on rahaston korkoriski. Duraatioluvut ovat rahastojen ilmoittamia.

SHARPEN MITTARI

Sharpen mittari kertoo, kuinka paljon enemmän tuottoa rahasto on tuottanut verrattuna riskittömään talletukseen yhtä volatiliteettiprosenttia kohti. Mitä suurempi sharpen mittari, sitä paremmin rahasto on tuottanut suhteessa riskiinsä. Lyhyen koron rahastoille sharpen mittari ei ole luotettava vertailuluku, joten sitä ei ole niiden osalta ilmoitettu.

LYHYEN KORON RAHASTOJEN LUOKITTELU

Rahastoraportin lyhyen korkojen rahastojen luokittelu perustuu CESR (Comittee of European Securities Regulators) 19.5.2010 julkaisemaan ohjeistukseen. Luokittelu pohjautuu pääsääntöisesti kahteen mittariin Weighted Average Maturity (WAM) ja Weigted Average Life (WAL). Luvut eroavat toisistaan vaihtuvakorkoisten sijoitusten osalta. WAM:ssa maturiteettina käytetään juoksuaikaa seuraavan koron tarkistukseen, kun taas WAL:ssa maturiteettina käytetään pääoman takaisinmaksupäivää.

Lyhyen koron rahastot jaetaan Rahastoraportilla kolmeen luokkaan:
1. Käteisrahastot: WAM < 60 päivää ja WAL < 120 päivää
2. Rahamarkkinarahastot: WAM < 6 kuukautta ja WAL < 12 kuukautta
3. Muut lyhyen koron rahastot: Modifioitu duraatio < 1

TOIMITUS JA TUOTANTO
Suomen Sijoitustutkimus Oy
Mikonkatu 19 B 00100 Helsinki
Puhelin (09) 6227 8770
Internet http://www.sijoitustutkimus.fi

RAHASTORAPORTIN TILAAMINEN
Rahastoraportin voi tilata hintaan 215 EUR / vuosi (sis. ALV)
Tilaukset Sijoitustutkimuksesta
sähköpostilla osoitteesta: rahastot@sijoitustutkimus.fi

www.rahastoraportti.fi

OSAKERAHASTOT: SUOMI

	TUOTTO												RISKI	TUOTTO / RISKI	
	10 v (% p.a.)	Sija	5 v (% p.a.)	Sija	3 v (% p.a.)	Sija	1 v (%)	Sija	6 kk (%)	Sija	1 kk (%)	Sija	Volatiliteetti 12kk (%)	Sharpe 12kk	Sharpe 5v
Aktia Capital	9,6	6	9,7	17	16,6	20	21,9	27	23,2	12	3,5	23	14,9	1,5	0,5
Alfred Berg Finland	9,0	15	5,3	28	13,8	30	22,5	26	18,6	38	2,4	36	13,6	1,6	0,2
Alfred Berg Small Cap Finland	7,4	24	0,4	32	7,3	35	18,6	34	23,6	11	4,1	12	12,7	1,4	0,0
Arvo Finland Value			11,1	7	**20,9**	**3**	25,2	16	24,2	5	3,4	25	14,4	1,7	0,5
Danske Invest Suomen Parhaat K *							**33,1**	**1**	25,0	4	4,6	7	14,6	2,3	
Danske Invest Suomen Pienyhtiöt K	8,4	19	7,9	25	15,9	25	19,0	32	22,5	19	3,9	16	12,7	1,5	0,4
Danske Invest Suomi Osake	9,3	11	10,5	12	18,3	16	26,4	10	23,0	15	4,0	15	14,8	1,8	0,5
Danske Invest Suomi Osinko K	8,7	17	9,1	20	16,1	23	23,3	24	18,9	36	3,5	21	15,2	1,5	0,4
Danske Invest Suomi Yhteisöosake	**10,7**	**2**	12,4	4	19,7	9	27,9	7	22,7	18	4,1	10	14,9	1,9	0,6
eQ Suomi 1 K			8,5	24	14,3	27	21,6	30	20,3	33	2,4	37	14,8	1,4	0,4
Evli Suomi Pienyhtiöt B	**10,9**	**1**	11,0	8	19,3	11	19,3	31	23,6	10	4,2	9	13,6	1,4	0,6
Evli Suomi Select B	7,4	23	5,1	29	12,1	33	17,2	37	18,7	37	3,5	22	13,4	1,3	0,2
FIM Fennо	8,3	20	8,8	22	20,0	7	21,8	29	24,0	6	3,5	20	13,8	1,6	0,4
Fondita Equity Spice	10,3	4	8,9	21	13,8	31	15,6	38	22,5	20	4,3	8	14,8	1,0	0,4
Handelsbanken Suomi A1	9,3	9	10,4	13	18,0	17	24,6	19	21,7	25	3,3	26	13,9	1,8	0,5
LähiTapiola Suomi			5,7	27	15,3	26	18,5	36	21,5	27	2,4	34	13,3	1,4	0,3
Nordea Pro Suomi I K	9,3	12	9,7	15	17,7	19	24,5	20	21,1	28	3,1	28	14,6	1,7	0,4
Nordea Pro Suomi B kasvu							23,8	23	20,8	30	3,0	29	14,6	1,6	
Nordea Suomi	7,9	22	8,7	23	16,0	24	23,0	25	21,0	29	3,2	27	14,1	1,6	0,4
Nordea Suomi Indeksirahasto			12,0	5	19,7	10	26,0	12	19,5	35	2,4	35	15,2	1,7	0,6
Nordea Suomi Indeksirahasto I			**12,4**	**3**	20,2	6	26,5	8	19,7	34	2,4	33	15,2	1,7	0,6
Nordea Suomi Small Cap					14,2	28	18,5	35	23,9	8	4,7	6	12,8	1,4	
OP-Delta	8,5	18	10,1	14	20,6	4	26,4	9	22,0	22	3,8	18	14,7	1,8	0,5
OP-Focus *	9,4	8	10,8	10	20,2	5	26,1	11	22,8	16	4,1	13	15,3	1,7	0,5
OP-Suomi Arvo	8,2	21	11,2	6	**21,5**	**2**	28,6	4	23,1	14	4,1	11	14,7	1,9	0,5
OP-Suomi Pienyhtiöt	5,4	26	7,7	26	16,5	22	18,7	33	22,8	17	5,3	4	13,7	1,3	0,4
POP Suomi *	9,5	7	9,7	16	16,6	21	21,9	28	23,2	13	3,5	24	14,8	1,5	0,5
SEB Finland Small Cap B	7,1	25	5,1	30	12,3	32	24,0	22	**29,8**	**1**	**5,5**	**3**	15,9	1,5	0,2
SEB Finlandia B	9,3	10	9,5	19	18,8	13	**28,9**	**3**	23,9	7	3,9	17	15,9	1,8	0,4
Seligson & Co OMX Helsinki 25 pörssinoteerattu rahasto	**10,5**	**3**	**14,2**	**1**	**22,5**	**1**	**29,6**	**2**	22,3	21	4,0	14	15,5	1,9	0,6
Seligson & Co Phoebus *	9,2	13	**12,5**	**2**	14,0	29	28,5	5	22,0	24	1,5	39	10,5	2,7	0,9
Seligson & Co Suomi Indeksirahasto A	8,8	16	10,7	11	18,5	14	28,0	6	22,0	23	3,6	19	16,6	1,7	0,5
Säästöpankki Kotimaa	9,1	14	9,6	18	19,3	12	24,4	21	23,8	9	4,8	5	13,8	1,8	0,4
Säästöpankki Pienyhtiöt					19,9	8	25,4	14	**28,6**	**2**	**7,3**	**1**	13,0	1,9	
Taaleritehdas Arvo Markka Osake *					18,4	15	25,2	17	21,6	26	2,6	32	14,6	1,7	
Taaleritehdas Mikro Markka Osake Kasvu *							24,8	18	**27,5**	**3**	**6,2**	**2**	11,4	2,2	
UB HR Suomi K	10,1	5	10,9	9	17,9	18	25,7	13	20,6	31	2,7	30	14,7	1,7	0,5
UB HR Suomi A							25,4	15	20,4	32	2,7	31	14,7	1,7	
Ålandsbanken Finland Value			3,8	31	10,5	34	14,9	39	17,9	39	1,7	38	13,0	1,1	0,2
Keskimäärin	**8,9**		**9,2**		**17,1**		**23,7**		**22,4**		**3,7**		**14,2**	**1,7**	**0,4**
OMX Helsinki CAP GI	*9,9*		*11,4*		*20,0*		*28,5*		*20,5*		*2,3*		*14,2*	*2,0*	*0,5*
Rahastojen lukumäärä		26		32		35		39		39		39			

Merkintäpalkkio	Lunastuspalkkio	Hallin. ja säilytyspalkkio	Juoksevat kulut	Kotimaa	Rahastopääoma (MEUR)	Nettomerkinnät 1kk (MEUR)	Osuudenomistajia	Perustettu (kk/v)	Salkunhoitaja	Toiminut alkaen	Minimisijoitus (EUR)	Nettomerk. vuoden alusta (MEUR)
1,0 %	1,0 %	1,8 %	1,8 %	Suomi	296,6	-3,9	20 095	05/92	J. Brännback & J. Lähdesmäki	10/14	50 c	-8,0
0,0 %	0,0 %	1,8 %	1,8 %	Suomi	123,9	-3,0	1 272	12/92	Alfred Berg Omaisuudenhoito	05/08	ei minimiä	-4,7
0,0 %	0,0 %	2,1 %	2,1 %	Suomi	10,9	-1,4	580	11/98	Alfred Berg Omaisuudenhoito	05/08	ei minimiä	-15,0
1% / 8 EUR	1,0% / 8 EUR	1,2 % b	1,2 %	Suomi	33,0	0,1	1 813	10/05	J. Varis (Danske Capital)	10/11	500 d	0,4
1,0 %	1,0 %	1,5 % b	1,5 %	Suomi	79,5	5,5	141	02/14	S. Hämäläinen (Danske Capital)	02/14	500 d	41,7
1% / 8 EUR	1,0% / 8 EUR	1,3 %	1,3 %	Suomi	83,9	-0,2	1 329	08/96	S. Hämäläinen (Danske Capital)	10/11	500 d	-0,1
1% / 8 EUR	1,0% / 8 EUR	1,9 %	1,9 %	Suomi	215,4	-5,0	8 497	10/87	J. Varis (Danske Capital)	05/04	500 d	27,5
1% / 8 EUR	1,0% / 8 EUR	1,5 %	1,5 %	Suomi	35,8	-0,5	1 367	09/03	P. Kanerva (Danske Capital)	01/02	500	-0,6
0,5% / 8 EUR	0,5% / 8 EUR	1,0 %	1,0 %	Suomi	280,9	2,3	895	10/97	S. Hämäläinen (Danske Capital)	10/11	150 000	67,5
1,0 %	1,0 %	1,5 %	1,5 %	Suomi	24,6	-1,9	818	06/07	A. Brusila	09/14	500	-0,9
0,0 %	1,0% / 20 EUR	1,6 %	1,6 %	Suomi	129,7	-1,8	963	12/92	J. Kujala	01/04	1 000 f	-0,5
0,0 %	1,0% / 20 EUR	1,8 %	1,8 %	Suomi	101,8	-0,1	631	10/89	J. Kujala	11/14	1 000 f	3,1
1,0 %	1,0 %	1,6 %	1,6 %	Suomi	97,5	-10,6	2 237	08/98	Heikkinen	02/14	35	-2,0
0,5-1%	1,0 %	2,0 %	2,0 %	Suomi	33,1	-0,4	259	04/97	K. Blomqvist, M. Larsson	06/06	ei minimiä	-15,0
0,0 %	0,0 %	1,9 %		Ruotsi	40,3	0,0		10/14	C. Auvray	10/14	ei minimiä	-0,3
0,8 %	1,0 % a	1,5 %	1,5 %	Suomi	66,7	0,1	2 535	09/06	LähiTapiola Varainhoito Oy		500 d	6,2
1,0 %	0,0 %	0,5 %	0,5 %	Suomi	415,3	-2,8	537	03/93	Nordea Inv. Mgmt/ J. Eräkare	03/93	1 000 000	-19,2
1,0 %	0,0 %	1,1 %	1,1 %	Suomi				01/13	Nordea Inv. Mgmt/ J. Eräkare	03/93	100 000	
1,0 %	1,0 %	1,6 %	1,6 %	Suomi	855,3	-6,3	22 466	05/92	Nordea Inv. Mgmt/ Eräkare, Ahonen	01/15	10	-18,3
0,0 %	0,0 %	0,8 %	0,8 %	Suomi	121,8	0,3	1 904	03/10	Nordea Inv. Mgmt/ L. Viitala	03/10	10	2,1
1,0 %	1,0 %	0,4 %	0,4 %	Suomi				09/08	Nordea Inv. Mgmt/ L. Viitala	03/10	100 000	
1,0 %	1,0 %	1,6 %	1,6 %	Suomi	45,0	0,4	2 302	11/10	Nordea Inv. Mgmt/ J. Laakso	06/14	10 e	-4,3
1% / 8 EUR	1,0% / 8 EUR	2,0 %	2,0 %	Suomi	498,4	0,7	30 433	02/93	A. Karessuo	01/13	ei minimiä	10,6
1% / 8 EUR	1,0% / 8 EUR	1,8 % b	1,8 %	Suomi	301,9	-11,9	8 585	01/02	A. Karessuo	01/12	ei minimiä	-9,1
1% / 8 EUR	1,0% / 8 EUR	1,6 %	1,6 %	Suomi	215,2	-8,9	8 860	06/94	T. Salonen	01/13	ei minimiä	-12,7
1% / 8 EUR	1,0% / 8 EUR	2,0 %	2,0 %	Suomi	142,2	-4,4	9 851	01/02	T. Salonen	04/13	ei minimiä	-5,6
1,0 %	1,0 %	1,8 %	1,8 %	Suomi	47,6	-0,3	8 950	02/05	J. Brännback & J. Lähdesmäki	10/14	20	-0,3
1,0 %	1,0 %	2,5 %	2,5 %	Suomi	45,2	-0,2	395	04/94	V. Simo	01/12	500 f	0,9
1,0 %	1,0 %	1,3 %	1,3 %	Suomi	193,0	-2,0	1 434	09/93	C. Backholm	12/11	500 f	-1,0
0,0 %	0,0 %	0,2 %	0,2 %	Suomi	178,0	0,0	6 027	02/02	Holmberg, Härmä	10/10	1	6,4
0,0 %	0-1% a	0,8 % b	0,8 %	Suomi	39,7	0,2	3 358	10/01	A. Oldenburg	10/01	10	0,4
0,1 %	0,1-0,5% a	0,5 %	0,5 %	Suomi	97,8	5,7	8 505	04/98	Holmberg, Härmä	07/13	10	4,7
1,0 %	1,0 %	1,8 %	1,8 %	Suomi	217,5	6,9	29 409	05/03	O. Tuuri	02/11	50 e	5,2
1,0 %	1,0 %	1,9 %	1,9 %	Suomi	41,4	2,1	5 279	03/11	O. Tuuri	02/11	50 e	1,5
1,0 %	1,0 %	1,2 % b	1,2 %	Suomi	60,1	-5,3	187	05/10	M. Heikkilä	05/10	10 000	-21,1
1,0 %	1,0 %	1,2 % b	1,2 %	Suomi	20,7	-0,9	155	12/13	M. Heikkilä, O. Viitikko	12/13	10 000 EUR	-1,3
1,0 %	0,0 % a	0,8 %	0,8 %	Suomi	3,5	0,0	107	04/04	UB Real Asset Management Oy		10 000	0,1
1,0 %	1,0 %	1,0 %		Suomi				01/14	UB Real Asset Management Oy		1 000	
1% / 1 EUR	1% / 1 EUR	1,5 %	1,5 %	Suomi	3,9	-0,2	746	04/07	J.Honko	07/13	50B/10 000A	-5,2
				Yhteensä	**5 197,0**	**-47,9**	**192 922**					**33,1**

OSAKERAHASTOT: POHJOISMAAT

	TUOTTO												RISKI	TUOTTO / RISKI	
	10 v (% p.a.)	Sija	5 v (% p.a.)	Sija	3 v (% p.a.)	Sija	1 v (%)	Sija	6 kk (%)	Sija	1 kk (%)	Sija	Volatiliteetti 12kk (%)	Sharpe 12kk	Sharpe 5v
Aktia Nordic			14,0	9	18,4	20	26,5	12	25,5	9	**4,5**	**3**	13,6	1,9	0,7
Aktia Nordic Small Cap					20,5	7	20,3	28	23,1	15	4,1	9	14,2	1,4	
Aktia Nordic Small Cap C/D					21,5	4	21,3	27	23,6	14	4,2	8	14,2	1,5	
Danske Invest Nordic	7,5	11	10,8	21	15,1	26	22,5	20	17,3	30	3,6	16	13,8	1,6	0,5
Danske Invest Pohjoisen Parhaat			11,8	18	16,4	25	24,9	16	18,4	27	**4,5**	**2**	14,7	1,7	0,6
Danske Invest Pohjoisen Pienyhtiöt K			10,9	20	17,6	22	17,2	30	18,5	26	3,9	14	16,6	1,0	0,6
eQ Pohjoismaat Pienyhtiö 2 K *	10,6	5	12,5	15	**22,6**	**3**	24,6	17	21,3	19	2,5	30	14,7	1,7	0,6
Evli Pohjoismaat B			12,4	16	18,4	19	21,5	25	23,0	16	2,2	34	12,9	1,7	0,7
Evli Ruotsi Osakeindeksi							21,5	26	20,3	24	1,4	41	14,4	1,5	
Evli Ruotsi Pienyhtiöt B			**20,6**	**1**	**24,4**	**2**	28,2	9	28,5	4	1,8	39	15,3	1,8	1,0
Evli Ruotsi Select							25,2	15	24,6	12	2,1	37	14,1	1,8	
FIM Nordic	7,5	10	8,1	25	17,5	23	12,2	37	10,4	39	3,0	20	14,4	0,8	0,4
Fondita Nordic Micro Cap			16,2	6	19,9	9	14,4	36	24,6	13	2,9	21	14,5	1,0	0,9
Fondita Nordic Small Cap	11,8	4	11,7	19	13,9	27	11,5	38	22,2	17	2,1	35	15,4	0,7	0,5
Handelsbanken Pohjoismaat Selective A1			16,2	5	19,2	15	28,6	7	27,1	6	3,9	15	12,6	2,3	0,9
Handelsbanken Pohjoismaat Selective A9 EUR			**16,8**	**3**	19,8	10	**29,5**	**2**	27,7	5	4,0	10	12,6	2,3	0,9
Handelsbanken Pohjoismaat Selective B1 EUR			16,2	4	19,2	14	28,6	6	27,1	7	3,9	13	12,5	2,3	0,9
Handelsbanken Ruotsi Selective (A1 SEK)			15,3	8	18,7	17	29,4	4	**29,3**	**3**	2,8	26	12,9	2,3	0,7
Handelsbanken Ruotsi Selective (A9 SEK)			15,9	7	19,3	12	**30,3**	**1**	**29,8**	**1**	2,8	22	12,9	2,3	0,8
Handelsbanken Ruotsi Selective (B1 SEK)			13,4	13	18,7	18	**29,4**	**3**	**29,3**	**2**	2,8	25	12,9	2,3	0,6
Handelsbanken Svenska Småbolagsfond	**13,1**	**2**	**18,9**	**2**	**24,6**	**1**	28,4	8	26,4	8	0,2	44	14,9	1,9	0,9
Handelsbanken Nordiska Småbolagsfond A1 EUR	**13,0**	**3**	14,0	11	21,1	5	22,3	21	21,1	20	2,3	33	14,2	1,6	0,7
Nordea 1 - Nordic Equity	8,0	8	9,3	24	12,3	31	15,2	34	19,0	25	4,4	7	14,1	1,1	0,4
Nordea 1 - Nordic Ideas Equity BP-EUR							22,2	22	17,4	28	2,6	29	12,9	1,7	
Nordea Nordic Small Cap	**13,4**	**1**	13,9	12	17,0	24	18,6	29	20,7	22	2,1	36	12,3	1,5	0,8
Nordea Pohjoismaat	8,7	7	10,4	23	13,3	28	14,5	35	17,4	29	4,0	12	13,7	1,0	0,5
Nordea Private Banking Focus Nordic A K *					12,7	30	16,2	33	14,5	37	2,7	28	13,5	1,2	
Nordea Private Banking Focus Nordic I K *					13,2	29	16,7	31	14,8	36	2,7	27	13,5	1,2	
OP-Pohjoismaat Indeksi					19,6	11	23,7	19	16,0	34	2,8	24	14,4	1,6	
OP-Pohjoismaat Indeksi II					20,0	8	24,1	18	16,2	33	2,8	23	14,4	1,7	
OP-Pohjoismaat Plus B *							21,8	23	16,5	31	4,5	5	14,1	1,5	
OP-Pohjoismaat Plus A *							21,8	24	16,5	32	4,5	6	14,1	1,5	
Parvest Equity Nordic Small CAP							26,3	14	24,9	11	1,4	40	13,4	1,9	
POP Pohjoismaat *			14,0	10	18,4	21	26,5	13	25,5	10	4,5	4	13,6	1,9	0,7
SEB Nordic Fund	9,7	6	12,8	14	21,1	6	29,1	5	20,3	23	4,0	11	14,0	2,1	0,6
SEB Östersjöfond/WWF	8,0	9	10,8	22	18,9	16	27,8	10	22,0	18	3,5	17	14,0	2,0	0,5
Säästöpankki Itämeri			12,1	17	19,3	13	27,7	11	21,0	21	**5,7**	**1**	13,0	2,1	0,7
Taaleritehdas Arvo Kruunu Osake Kasvu A											2,3	31			
Taaleritehdas Arvo Kruunu Osake Tuotto T											2,3	32			
UB Nordic *			4,9	28	6,3	34	6,0	40	7,2	40	3,1	19	9,7	0,6	0,3
Ålandsbanken Norden Aktie B (EUR)											-0,6	47			
Ålandsbanken Norden Aktie											-0,6	45			
Ålandsbanken Nordic Growth	7,3	13	7,6	27	10,9	34	10,7	40	10,8	39	2,0	38	14,9	0,7	0,3
Ålandsbanken Nordic Value	6,1	13	5,8	27	11,1	32	16,7	32	15,1	35	3,2	18	13,8	1,2	0,3
Ålandsbanken Sverige Aktie											1,2	43			
Ålandsbanken Sverige Aktie B (EUR)											1,2	43			
Ålandsbanken Swedish Growth	11,1	5	11,7	20	14,0	27	15,0	35	16,9	31	1,7	40	14,5	1,0	0,5
Keskimäärin	**9,6**		**12,8**		**17,7**		**22,1**		**20,9**		**2,9**		**13,8**	**1,6**	**0,7**
MSCI Nordic (Daily TR USD Net)	*9,7*		*13,2*		*18,4*		*23,6*		*16,3*		*2,9*		*14,7*	*1,6*	*0,6*
Rahastojen lukumäärä		13		28		34		40		40		47			

Merkintäpalkkio	Lunastuspalkkio	Hallin. ja säilytyspalkkio	Juoksevat kulut	Kotimaa	Rahastopääoma (MEUR)	Nettomerkinnät 1kk (MEUR)	Osuudenomistajia	Perustettu (kk/v)	Salkunhoitaja	Toiminut alkaen	Minimisijoitus (EUR)	Nettomerk. vuoden alusta (MEUR)
1,0 %	1,0 %	1,9 %	1,9 %	Suomi	74,4	-0,9	5 324	05/06	J. Brännback & J. Lähdesmäki	10/14	50 c	-1,5
1,0 %	1,0 %	2,0 %	2,0 %	Suomi	58,9	-1,7	2 847	09/11	J. Brännback & J. Lähdesmäki	10/14	50 c	-1,9
1,0 %	1,0 %	1,2 %	1,2 %	Suomi				09/11	J. Brännback & J. Lähdesmäki	10/14	1 000 000	
max. 3%	ennt. 1%	1,6 %	1,8 %	Luxemburg	15,6			12/90	S. Kurki-Suonio (Danske Capital)	01/12	5 000	
1% / 8 EUR	1,0% / 8 EUR	1,2 % b	1,2 %	Suomi	170,4	-0,1	4 170	02/06	S. Kurki-Suonio (Danske Capital)	10/13	500 d	0,7
1% / 8 EUR	1,0% / 8 EUR	1,8 %	1,8 %	Suomi	30,0	-0,3	1 308	02/06	S. Kurki-Suonio (Danske Capital)	10/11	500 d	-0,7
1,0 %	1,0% / 20 EUR	0,9 % b	0,9 %	Suomi	44,1	0,1	928	09/99	P. Tevanen		500	-0,1
0,0 %	1,0% / 20 EUR	1,6 %	1,6 %	Suomi	48,3	-0,3	1 588	09/06	W. Bruun	11/13	1 000 f	-1,5
0,0 %	1,0% / 20 EUR	0,5 %	0,5 %	Suomi	203,2	-55,8	194	05/13	M. Björkstén	12/13	1 000 SEK	-58,1
0,0 %	1,0% / 20 EUR	1,6 %	1,6 %	Suomi	134,9	2,3	1 330	05/08	M. Björkstén	12/13	1 000 f	20,5
0,0 %	1,0% / 20 EUR	1,4 %	1,4 %	Suomi	8,7	0,2	32	05/13	M. Björkstén	12/13	1 000 SEK	0,1
1,0 %	1,0 %	1,8 %	1,8 %	Suomi	16,3	-0,4	1 197	05/01	Heikkinen	05/01	35	-0,5
0,5-1%	1,0 %	2,0 %	2,0 %	Suomi	276,8	-3,8	424	08/06	M. Larsson, K. Blomqvist	08/06	ei minimiä	-6,0
0,5-1%	1,0 %	2,0 %	2,0 %	Suomi	190,3	-4,3	502	09/97	M. Larsson, K. Blomqvist	06/06	ei minimiä	-10,2
0,0 %	0,0 %	1,9 %		Ruotsi	514,4	4,6		10/14	M. Rylander	10/14	ei minimiä	6,5
0,0 %	0,0 %	1,0 %		Ruotsi				10/14	M. Rylander	10/14	1 000 000	
0,0 %	0,0 %	1,9 %		Ruotsi				10/14	M. Rylander	10/14	ei minimiä	
0,0 %	0,0 %	1,9 % b		Ruotsi	273,8	0,5		09/14	J. Mårtensson	09/14	ei minimiä	1,5
0,0 %	0,0 %	1,0 % b		Ruotsi				09/14	J. Mårtensson	09/14	1 000 000	
0,0 %	0,0 %	1,9 % b		Ruotsi				09/14	J. Mårtensson	09/14	ei minimiä	
0,0 %	0,0 %	1,5 %		Ruotsi	1 413,7	-0,1		11/94	C. Brunlid	05/07	ei minimiä	0,2
0,0 %	0,0 %	1,6 %		Ruotsi	1 216,2	0,2		03/15	T. Marken	01/08	ei minimiä	0,8
1,0 %	1,0 %	1,5 %	34	Luxemburg	177,2	0,0	13	05/92	Nordea Inv. Management	05/92	50	0,0
1,0 %	1,0 %	1,5 %	1,8 %	Luxemburg	9,4	0,1	802	04/13	M. Nemlanderin, N. Kristofferssonin		50 e	0,2
1,0 %	1,0 %	1,6 %	1,6 %	Suomi	1 353,7	-48,9	78 683	06/98	Nordea Inv. Mgmt/ Andersson, Henriksson	10/13	10 000 000 EUR	-80,0
1,0 %	1,0 %	1,6 %	1,6 %	Suomi	207,9	-3,8	19 143	10/87	M. Nemlanderin, N. Kristofferssonin		10	-11,4
0,2 %	0,2 %	1,5 %	1,5 %	Suomi	16,5	0,0	132	04/11	Nordea Inv. Mgmt/ M. Leijon	09/14	50 000	-1,9
0,2 %	0,2 %	1,0 %	1,0 %	Suomi				04/11	Nordea Inv. Mgmt/ M. Leijon	09/14	250 000	
0,1 %	0,1 %	0,8 %	0,8 %	Suomi	136,2	0,8	9 524	09/11	Pohjola Varainhoito Oy	09/11	ei minimiä e	2,0
0,1 %	0,1 %	0,4 %	0,4 %	Suomi				09/11	Pohjola Varainhoito Oy	09/11	100 000	
1,0 %	1,0 %	1,2 % b	1,2 %	Suomi	200,5	16,7	7 822	01/13	M. Heiskanen, A. Karessuo	01/14	ei minimiä e	16,7
1,0 %	1,0 %	1,2 % b	1,2 %	Suomi				01/13	M. Heiskanen, A. Karessuo	01/14	ei minimiä e	
0,0 %	0,0 %	1,8 %		Luxemburg	22,5	-0,5		07/13	P. Löfqvist	01/14	ei minimiä	-0,6
1,0 %	1,0 %	1,8 %	1,9 %	Suomi	23,8	0,1	4 391	09/06	J. Brännback & J. Lähdesmäki	10/14	20 c	0,1
1,0 %	1,0 %	1,3 %		Luxemburg	68,0	-0,4	4 131	12/88	T. Saukkokorpi	09/11	500	-0,6
0,0 %	0,0 %	1,5 %		Ruotsi	17,4	0,0	4 321	01/99	C. Forsberg	01/11	500	0,0
1,0 %	1,0 %	1,9 %		Suomi	65,5	0,2	11 320	09/06	O. Tuuri	05/13	50 e	0,2
1,0 %	1,0 %	1,2 % b	1,2 %	Suomi	9,0	2,2	133	11/14	V. Lindell	11/14	ei minimiä	2,9
1,0 %	1,0 %	1,2 % b	1,2 %	Suomi				11/14	V. Lindell	11/14	ei minimiä	
1,0 %	2,0 %	1,0 % b	100,0 %	Suomi	2,9	0,0	67	12/06	C-G. von Troil	12/06	1 000	0,0
0,0 %	1,0 %	1,4 %		Suomi	1,2	0,1	23	02/15	A. Haeggstrom	02/15	100	1,2
0,0 %	1,0 %	1,4 %		Suomi				02/15	A. Haeggstrom	02/15	100	
0,0 %	0,0 %	1,4 %	2,0 %	Luxemburg				11/89	K. Nilsson	11/89	50 e	
1%/1	1%/1	1,5 %	1,5 %	Suomi	25,9	-0,9	2 664	01/04	M.Lundqvist	11/12	50B/10 000A	-2,0
0,0 %	1,0 %	1,4 %		Suomi	68,9	66,9	12	12/14	A. Haeggstrom	12/14	100 SEK	66,9
0,0 %	1,0 %	1,4 %		Suomi				12/14	A. Haeggstrom	12/14	50	
0,0 %	0,0

OSAKERAHASTOT: EUROOPPA

	TUOTTO												RISKI	TUOTTO / RISKI	
	10 v (% p.a.)	Sija	5 v (% p.a.)	Sija	3 v (% p.a.)	Sija	1 v (%)	Sija	6 kk (%)	Sija	1 kk (%)	Sija	Volatiliteetti 12kk (%)	Sharpe 12kk	Sharpe 5v
Aktia Eurooppa	5,8	22	8,7	38	13,0	44	19,5	29	16,9	27	2,7	20	13,9	1,4	0,5
Aktia Europe Small Cap A											3,8	7			
Aktia Europe Small Cap B											3,8	6			
Aktia Europe Small Cap C															
Aktia Europe Small Cap D											3,9	5			
Alfred Berg Europe	7,4	12	12,3	14	15,2	28	16,5	40	15,9	42	2,2	31	13,6	1,2	0,7
AURTUA+ *							-4,2	58	0,2	57	-0,4	63	15,8	-0,3	
BNP Paribas L1 Equity Europe	5,3	25	10,8	27	15,0	30	17,3	35	14,4	48	2,1	33	13,7	1,2	0,6
Danske Invest Euroopan Pienyhtiöt K	7,4	13	13,0	10	17,0	16	16,7	37	21,4	11	3,5	10	13,1	1,3	0,7
Danske Invest Eurooppa Osake	7,6	10	11,4	19	16,7	20	24,4	6	20,1	16	3,6	9	13,5	1,8	0,7
Danske Invest Eurooppa Osinko K	4,6	29	7,7	45	13,9	41	22,5	10	13,6	50	2,7	19	12,5	1,8	0,5
Danske Invest Europe	9,2	5	11,9	16	13,7	42	17,3	36	23,6	5	**4,4**	**3**	13,8	1,2	0,6
Danske Invest Europe Enhanced Index *	7,0	15	11,8	17	18,4	7	22,3	14	16,4	34	1,6	47	14,0	1,6	0,7
Danske Invest Europe Small Cap	**11,2**	**1**	13,5	9	16,9	17	16,4	43	21,7	10	3,8	8	12,4	1,3	0,7
eQ Eurooppa Indeksi 1 K *			11,3	21	17,3	12	21,7	18	16,1	38	1,6	46	13,9	1,5	0,6
eQ Eurooppa Osinko 1 K			11,1	24	18,0	9	**27,5**	**1**	20,7	13	1,8	40	13,2	2,1	0,6
Evli Eurooppa B	7,7	9	**16,6**	**2**	21,2	4	21,2	27	22,1	8	0,9	60	13,0	1,6	1,0
FIM Eurooppa	6,1	19	8,7	39	17,2	15	15,7	45	15,0	47	1,4	53	14,2	1,1	0,4
FIM Eurooppa pienemmät yhtiöt	9,4	4	12,5	12	16,5	22	12,2	51	16,1	37	3,3	13	14,1	0,9	0,7
Fondita European Small Cap			15,1	6	18,2	8	16,3	44	19,6	18	**4,6**	**2**	15,2	1,1	0,8
Fondita European Top Picks					12,8	46	14,2	47	23,5	6	3,3	15	14,2	1,0	
Fourton Fiesta							9,3	53	12,2	53	3,4	12	14,7	0,6	
Fourton Hannibal			13,9	8	**22,8**	**3**	2,0	56	8,3	56	0,5	62	15,3	0,1	0,9
Fourton Odysseus	8,3	8	9,3	34	10,9	51	6,4	55	12,1	54	3,3	14	12,4	0,5	0,6
Fourton Stamina	8,8	6	10,4	29	14,2	38	13,7	49	17,3	23	2,6	22	9,9	1,4	0,9
Handelsbanken Eurooppa Selective A1			15,4	4	14,1	39	21,3	26	20,7	15	2,3	30	12,1	1,7	0,9
Handelsbanken Eurooppa Selective A9 EUR			**16,0**	**3**	14,6	35	22,2	15	21,2	12	2,4	27	12,0	1,8	0,9
Handelsbanken Eurooppa Selective B1 EUR			15,4	5	14,0	40	21,3	25	20,7	14	2,3	29	12,1	1,7	0,9
Handelsbanken Europafond A1 EUR	3,7	33	7,9	44	16,1	23	20,5	28	16,4	33	2,1	35	13,6	1,5	0,4
Handelsbanken Europafond Index - Utd.							21,3	23	16,8	30	2,0	38	13,7	1,5	
Handelsbanken Europafond Index A1 EUR			9,9	31	17,2	14	21,3	24	16,7	31	1,9	39	13,6	1,5	0,6
Handelsbanken Funds Europe Selective A	**10,1**	**3**	14,9	7	14,8	33	23,3	8	21,8	9	2,5	25	12,3	1,9	0,9
Handelsbanken Österuropafond A1 EUR	4,5	30	-2,0	48	-3,9	52	-0,9	57	-4,7	58	1,6	45	25,0	0,0	-0,1
LähiTapiola Eurooppa	8,6	7	11,2	22	15,7	25	18,8	33	15,7	44	1,6	52	12,1	1,5	0,7
Nordea 1 - European Alpha			9,0	36	11,2	50	11,6	52	12,1	55	0,9	61	15,1	0,7	0,4
Nordea 1 - European Small & Mid Cap Equity			12,9	11	16,8	19	16,4	42	20,0	17	2,9	18	12,1	1,3	0,8
Nordea 1 - European Value	7,2	14	12,2	15	16,6	21	22,7	9	23,4	7	**5,0**	**1**	11,9	1,9	0,9
Nordea Euroopan Pienet Yhtiöt K							25,8	4	24,4	4	2,1	34	10,7	2,4	
Nordea Eurooppa K	6,4	17	9,0	37	14,3	37	19,5	31	18,4	22	2,5	24	14,0	1,4	0,5
Nordea Eurooppa Indeksirahasto			11,0	26	16,9	18	21,7	22	16,9	29	1,7	42	14,2	1,5	0,6
Nordea Eurooppa Indeksirahasto I			11,3	20	17,3	11	22,1	16	17,1	26	1,8	41	14,2	1,5	0,7
Nordea Pro Eurooppa	5,2	26	8,3	43	14,6	34	19,4	32	18,9	20	2,5	26	14,1	1,4	0,4
OP-Eurooppa Indeksi II	3,4	34	7,0	46	15,7	26	22,4	11	16,1	36	1,7	44	13,9	1,6	0,4
OP-Eurooppa Indeksi					15,2	27	22,0	17	15,9	41	1,6	48	13,9	1,6	
OP-Eurooppa Osake	6,1	18	8,3	42	12,2	48	13,9	48	12,8	52	2,0	37	13,7	1,0	0,6
OP-Eurooppa Osinkoyhtiöt A							21,7	21	17,2	25	0,9	59	11,9	1,8	
OP-Eurooppa Osinkoyhtiöt B							21,7	19	17,2	24	0,9	58	11,9	1,8	
OP-Eurooppa Pienyhtiöt	6,0	20	9,2	35	11,4	49	14,5	46	19,1	19	1,2	55	11,9	1,2	0,5
OP-Eurooppa Plus A *											1,6	50			
OP-Eurooppa Plus B *											1,6	50			
Parvest Equity Best Selection Europe			11,7	18	14,9	31	16,6	39	15,0	46	2,0	36	13,5	1,2	0,7
Parvest Equity Europe Growth	7,5	11	12,3	13	15,1	29	16,5	41	15,7	43	2,2	32	13,6	1,2	0,7
Parvest Equity Europe Small Cap					**24,8**	**1**	25,5	5	**25,9**	**2**	1,4	54	14,0	1,8	
Parvest Equity High Dividend Europe	5,0	28	8,4	41	13,0	43	16,6	38	13,1	51	1,2	56	13,7	1,2	0,5
POP Eurooppa *	5,8	23	8,6	40	12,9	45	19,5	30	16,9	28	2,7	21	13,9	1,4	0,5
SEB Ethical Europe Fund	5,0	27	9,6	33	15,7	24	23,7	7	16,4	32	2,4	28	13,7	1,7	0,5
SEB Europa Småbolagsfond	**10,7**	**2**	**16,7**	**1**	**23,8**	**2**	**26,9**	**2**	**27,9**	**1**	3,5	11	13,5	2,0	1,0
SEB European Equity B	3,8	32	9,9	32	20,3	5	**26,1**	**3**	18,7	21	2,9	17	13,0	2,0	0,6
SEB European Index B	6,7	16	11,2	23	17,3	13	21,7	20	16,1	39	1,6	49	13,9	1,5	0,6
Seligson & Co Eurooppa Indeksirahasto A	6,0	21	11,0	25	17,6	10	22,3	12	16,1	40	3,0	16	14,1	1,6	0,6
Sparinvest SICAV European Value EUR R			10,5	28	14,9	32	9,0	54	13,7	49	1,7	43	13,9	0,6	0,6
Säästöpankki Eurooppa	4,2	31	10,1	30	14,4	36	18,3	34	16,2	35	1,0	57	12,3	1,5	0,6
Taaleritehdas Arvo Rein Osake					19,7	6	22,3	13	**24,4**	**3**	3,9	4	13,2	1,7	
Ålandsbanken Europe Value	5,7	24	6,8	47	12,5	47	13,5	50	15,7	45	2,5	23	12,6	1,1	0,4
Keskimäärin	**6,7**		**10,9**		**15,6**		**18,1**		**17,1**		**2,3**		**13,5**	**1,4**	**0,6**
MSCI Europe (Daily TR USD Net)	*6,9*		*11,3*		*17,5*		*21,8*		*15,7*		*1,7*		*14,0*	*1,5*	*0,6*
Rahastojen lukumäärä		34		48		52		58		58		63			

* erikoissijoitusrahasto

Merkintä-palkkio	Lunastus-palkkio	Hallin. ja säilytys-palkkio	Juoksevat kulut	Kotimaa	Rahasto-pääoma (MEUR)	Netto-merkinnät 1kk (MEUR)	Osuuden-omistajia	Perus-tettu (kk/v)	Salkunhoitaja	Toiminut alkaen	Minimi-sijoitus (EUR)	Nettomerk. vuoden alusta (MEUR)
1,0 %	1,0 %	1,9 %	1,9 %	Suomi	162,8	2,3	11 313	04/98	J. Haahtela, A. Thylin & A. Bergman	10/14	50 c	-6,4
1,0 %	1,0 % a	2,0 %		Suomi	25,0	6,2	656	12/14	J. Haahtela, A. Thylin & A. Bergman	10/14	50 c	8,2
1,0 %	1,0 % a	2,0 %		Suomi				12/14	J. Haahtela, A. Thylin & A. Bergman	10/14	50	
1,0 %	1,0 % a	1,2 %		Suomi				12/14	J. Haahtela, A. Thylin & A. Bergman	10/14	1 000 000	
1,0 %	1,0 % a	1,2 %		Suomi				12/14	J. Haahtela, A. Thylin & A. Bergman	10/14	1 000 000	
0,0 %	0,0 %	1,8 %	1,8 %	Suomi	52,1	-0,4	426	07/99	BNP Paribas Investment Partners	05/08	ei minimiä	-0,6
1,0 %	2,0 %	1,5 % b		Suomi	2,0	0,1	56	03/14	Investo Omaisuudenhoito Oy	03/14	10 000 h	0,3
0,0 %	0,0 %	1,5 %	2,0 %	Luxemburg	1 033,6	0,0		09/87	BNP Paribas Investment Partners		ei minimiä	-0,1
1,0% / 8 EUR	1,0% / 8 EUR	1,5 %	1,5 %	Suomi	22,2	0,6	2 799	12/98	I. Larsen (Danske Capital)	05/11	500 d	0,2
1,0% / 8 EUR	1,0% / 8 EUR	1,4 %	1,4 %	Suomi	470,7	-0,3	5 769	12/97	H. Garder (Danske Capital)	05/11	500 d	147,0
1,0% / 8 EUR	1,0% / 8 EUR	1,8 %	1,8 %	Suomi	105,7	-8,1	3 289	10/96	A. Lund Nielsen (Danske Capital)		500 d	-7,9
enint. 3%	enint. 1%	1,6 %	1,9 %	Luxemburg	187,5			07/98	Henrik Husted Knudsen (Danske Capital)	05/02	5 000	
0,5 %	0,3 %	0,3 %	0,4 %	Suomi	279,3	-5,8	85	07/02	Danske Capital / State Street	05/11	250 000	24,8
enint. 5%	enint. 1%	1,7 %	1,9 %	Luxemburg	96,0			02/01	I. Larsen (Danske Capital)	07/04	5 000	
0,2 %	0,0 %	0,5 %	0,5 %	Suomi	117,8	-5,7	180	07/05	eQ/Vanguard		500	0,6
1-3%	1%/20	1,7 %	1,7 %	Suomi	23,7	3,0	871	03/08	H. Angervuo		500	16,2
0,0 %	1%/20	1,6 %	1,6 %	Suomi	532,7	7,8	2 163	08/00	H-K. Sjöholm	04/10	1 000 f	38,1
1,0 %	1,0 %	1,8 %	1,8 %	Suomi	106,7	-2,8	1 630	05/00	T. Koskenkari	03/14	35	27,1
1,0 %	1,0 %	1,9 %	1,9 %	Suomi	64,2	4,5	2 535	09/02	M. Heikkinen	03/14	35	10,2
0,5-1%	1,0 %	2,0 %	2,0 %	Suomi	72,3	2,4	348	05/09	T. Lehto, K. Blomqvist	05/09	ei minimiä	-0,7
0,5-1%	1,0 %	2,0 %	2,0 %	Suomi	36,4	-0,9	274	05/11	K. Blomqvist, T. Lehto	05/11	ei minimiä	-1,0
1,0 %	20 EUR	0,6 % b	0,6 %	Suomi	31,1	-0,8	102	03/13	Mikael Wahlström	03/13	10 000 EUR	-4,6
1,0 %	20 EUR	0,6 %	0,6 %	Suomi	41,3	-2,4	189	04/07	P. Langenskiöld	04/07	10 000	-2,3
1,0 %	20 EUR	0,6 % b	0,6 %	Suomi	256,4	-17,4	225	03/04	M. Wahlström	03/04	10 000	-28,1
1,0 %	20 EUR	0,6 % b	0,6 %	Suomi	291,9	-11,8	260	03/04	M. Wahlström	03/04	10 000	-18,8
0,0 %	0,0 %	1,9 % b		Ruotsi	551,2	4,4		10/14	V. Kjellström	10/14	ei minimiä	2,6
0,0 %	0,0 %	1,0 % b		Ruotsi				10/14	V. Kjellström	10/14	1 000 000	
0,0 %	0,0 %	1,9 % b		Ruotsi				10/14	V. Kjellström	10/14	ei minimiä	
0,0 %	0,0 %	1,6 %		Ruotsi	536,0	18,9		02/15	P. Hedberg	02/13	ei minimiä	33,4
0,0 %	0,0 %	0,4 %	0,4 %	Ruotsi	716,5	3,0		08/13	E. Viotti	03/12	ei minimiä	3,5
0,0 %	0,0 %	0,4 %		Ruotsi				02/15	E. Viotti	03/12	ei minimiä	
0,0 %	0,0 %	1,9 %	1,9 %	Luxemburg	52,6	0,1		02/99	V. Kjellström	05/14	ei minimiä	0,2
0,0 %	0,0 %	1,6 %		Ruotsi	109,1	0,0		03/15	C. Sundman	03/13	ei minimiä	-0,2
0,8 %	1,0 % a	1,5 %	1,5 %	Suomi	147,4	1,2	1 897	01/01	LähiTapiola Varainhoito Oy		500 d	2,6
1,0 %	1,0 %	1,5 %	1,9 %	Luxemburg	15,9	0,0	51	11/07	Nordea Inv. Management	11/07	50	0,0
1,0 %	1,0 %	1,3 %	1,7 %	Luxemburg	136,1	2,3	4 937	09/09	Nordea Inv. Management	09/09	50 e	-0,7
1,0 %	1,0 %	1,5 %	1,9 %	Luxemburg	1 013,0			09/89	Nordea Inv. Management	09/89	50	0,1
1,0 %	1,0 %	1,6 %	1,6 %	Suomi	11,7	0,6	520	10/13	Nordea Inv. Mgmt/ Gulstad, Huhdanmäki	10/13	10	2,0
1,0 %	1,0 %	1,6 %	1,6 %	Suomi	1 029,0	28,4	106 782	12/99	ordea Inv. Mgmt/ T. Sørensen, K. Elmgreen	05/14	10	74,3
0,0 %	0,0 %	0,8 %	0,8 %	Suomi	194,3	9,4	0	03/10	Nordea Inv. Mgmt/ R. Knudsen	03/10	10	14,6
1,0 %	1,0 %	0,4 %	0,4 %	Suomi				02/09	Nordea Inv. Mgmt/ R. Knudsen	03/10	100 000	
1,0 %	0,0 %	0,8 %	0,8 %	Suomi	259,2	-37,5	1 110	08/99	ordea Inv. Mgmt/ T. Sørensen, K. Elmgreen	05/14	1 000 000	-79,8
0,1 %	0,1 % a	0,4 %	0,4 %	Suomi	425,4	36,4	11 150	04/99	Pohjola Varainhoito Oy	10/07	100 000	39,3
0,1 %	0,1 %	0,8 %	0,8 %	Suomi				09/11	Pohjola Varainhoito Oy	10/07	ei minimiä e	
1,0% / 8 EUR	1,0% / 8 EUR	1,8 %	1,8 %	Suomi	475,7	-15,3	16 252	11/02	T. Mattila, M. Leskinen	01/14	ei minimiä	-86,4
1,0 %	1,0 %	1,8 %	1,8 %	Suomi	236,4	0,1	16 981	12/12	L. Tillman, M. Leskinen, M. Laine	04/14	ei minimiä	43,7
1,0 %	1,0 %	1,8 %	1,8 %	Suomi				12/12	L. Tillman, M. Leskinen, M. Laine	04/14	ei minimiä	
1,0% / 8 EUR	1,0% / 8 EUR	2,2 %	2,2 %	Suomi	159,3	-0,6	5 864	05/99	Montanaro AM / V. Valli	01/13	ei minimiä	-3,0
1,0 %	1,0 % a	1,2 % b		Suomi	243,4	24,0	7 330	01/15	Pohjola Varainhoito Oy	01/15	ei minimiä	229,2
1,0 %	1,0 % a	1,2 % b		Suomi				01/15	Pohjola Varainhoito Oy	01/15	ei minimiä	
0,0 %	0,0 %	1,5 %		Luxemburg	1 988,0	0,0		05/13	BNP Baribas Investment Partners	05/13	ei minimiä	0,0
0,0 %	0,0 %	1,5 %		Luxemburg	784,7	0,0		05/13	BNP Baribas Investment Partners	05/13	ei minimiä	-0,6
0,0 %	0,0 %	1,8 %		Luxemburg	1 392,6	0,2		09/07	BNP Baribas Investment Partners	09/07	ei minimiä	3,7
0,0 %	0,0 %	1,5 %		Luxemburg	784,7	0,0		10/00	BNP Baribas Investment Partners	10/00	ei minimiä	0,2
1,0 %	1,0 %	1,8 %	1,9 %	Suomi	32,2	-0,8	4 607	02/05	J. Haahtela, A. Thylin & A. Bergman	10/14	20	-0,5
1,0 %	1,0 %	1,4 %		Luxemburg	15,8	-0,3	2 541	12/88	M. Högström	12/13	500	-0,4
0,0 %	0,0 %	1,8 %		Ruotsi	131,8	-0,2	38 616	08/94	C. Dehn	04/06	500	-0,2
1,0 %	1,0 %	1,3 %	1,3 %	Suomi	244,6	12,9	1 226	06/97	SEB Investment Management	11/11	500 f	14,6
0,0 %	0,4 %	0,4 %	0,4 %	Suomi	99,8	0,9	115	12/99	BlackRock & SEB	03/10	500	0,9
0,1 %	0,1-0,5% a	0,5 %	0,5 %	Suomi	122,9	-10,6	9 438	06/98	Holmberg, Härmä	07/13	10	-9,4
enint. 3%	0,0 %	1,5 %	2,0 %	Luxemburg	97,0			11/06	J. Moestrup Rasmussen	11/06	ei minimiä	
1,0 %	1,0 %	1,8 %	1,9 %	Suomi	144,2	1,4	12 689	05/03	J. Hamström	02/11	50 e	4,3
1,0 %	1,0 %	1,2 % b	1,2 %	Suomi	195,2	-1,1	702	09/11	J. Koivula, M. Heikkilä	09/11	10 000	7,2
1% / 1 EUR	1% / 1 EUR	1,6 %	1,6 %	Suomi	63,7	-2,4	4 141	06/01	M.Lundqvist	08/14	50B/10 000A	-6,1
				Yhteensä	**16 420,7**	**45,9**	**280 119**					**491,3**

a) Lunastuspalkkio riippuu sijoituksen pituudesta b) Tuottosidonnainen palkkio c) Kuukausisäästäjälle enintään 20 EUR d) Kuukausisäästäjälle enintään 30 EUR
e) Kuukausisäästäjälle enintään 50 EUR f) Kuukausisäästäjälle enintään 80 EUR g) Kuukausisäästäjälle enintään 100 EUR h) Kuukausisäästäjälle yli 100 EUR i) Sijoituskohteiden palkkioiden lisäksi

OSAKERAHASTOT: POHJOIS-AMERIKKA

	TUOTTO												RISKI	TUOTTO / RISKI	
	10 v (% p.a.)	Sija	5 v (% p.a.)	Sija	3 v (% p.a.)	Sija	1 v (%)	Sija	6 kk (%)	Sija	1 kk (%)	Sija	Volatiliteetti 12kk (%)	Sharpe 12kk	Sharpe 5v
Aktia America	8,1	10	15,8	16	21,4	15	42,3	12	20,3	30	2,6	28	15,8	2,7	0,9
Danske Invest N America Enhanced Index *	9,2	5	18,1	5	22,6	8	42,0	14	22,2	27	2,8	21	14,2	3,0	1,1
Danske Invest Pohjois-Amerikka Osake	6,2	15	16,5	14	21,7	12	38,1	20	21,1	28	2,8	20	14,2	2,7	1,0
Danske Invest US Small Cap Value	7,9	12	14,2	20	19,9	20	33,3	27	26,4	8	4,7	7	15,5	2,1	0,7
eQ USA Indeksi 1 K *			**18,7**	**3**	23,5	4	43,3	10	24,0	20	2,7	25	14,1	3,1	1,2
Evli Pohjois-Amerikka	8,5	7	17,3	11	20,8	18	44,1	7	32,4	4	4,6	9	14,5	3,0	1,0
FIM USA	8,1	11	14,1	21	19,5	21	43,6	9	24,9	17	4,5	10	13,9	3,1	0,8
Handelsbanken America Small Cap	**10,1**	**1**	**19,1**	**2**	**25,0**	**2**	44,1	6	**34,8**	**2**	**7,9**	**1**	16,3	2,7	1,2
Handelsbanken Amerikafond A1 EUR							39,2	18	24,2	18	4,7	8	14,3	2,7	
Handelsbanken MSCI USA Index A1 EUR							44,0	8	25,5	13	3,5	15	14,0	3,1	
LähiTapiola USA *	9,3	4	15,7	18	21,7	11	34,2	25	24,9	16	3,5	14	14,0	2,4	1,0
Nordea 1 - North American All Cap							31,1	29	17,9	33	2,2	34	14,9	2,1	
Nordea 1 - North American All Cap HB EUR							2,1	34	0,6	39	-2,3	41	12,8	0,1	
Nordea 1 - North American All Cap BI-EUR							32,1	28	18,3	32	2,3	33	14,8	2,1	
Nordea 1 - North American Small Cap BP							37,5	22	30,6	6	5,6	5	15,9	2,3	
Nordea 1 - North American Small Cap HB							7,1	33	11,4	37	0,9	39	14,1	0,5	
Nordea 1 - North American Value BP (EUR)	3,8	17	15,7	17	19,0	23	44,4	5	25,6	12	2,4	32	13,8	3,2	0,9
Nordea 1 - North American Value Fund HB			10,0	22	10,3	25	12,6	32	7,3	38	-2,1	40	11,5	1,1	0,6
Nordea Pohjois-Amerikka	8,3	9	18,1	6	22,8	7	**46,5**	**1**	26,1	11	2,6	30	14,4	3,2	1,2
OP-Amerikka Arvo A							22,4	25	2,7	23					
OP-Amerikka Arvo B							22,4	26	2,7	24					
OP-Amerikka Indeksi II	7,5	14	17,6	10	23,0	6	42,3	13	23,2	21	2,7	22	13,9	3,0	1,1
OP-Amerikka Indeksi					22,5	9	41,8	15	23,0	22	2,7	26	13,9	3,0	
OP-Amerikka Kasvu A									26,2	9	3,3	17			
OP-Amerikka Kasvu B									26,2	10	3,3	18			
OP-Amerikka Pienyhtiöt A							34,2	26	31,7	5	**5,8**	**3**	16,1	2,1	
Parvest Equity High Dividend USA	5,9	16	16,0	15	19,0	22	35,3	23	20,6	29	3,1	19	12,8	2,7	1,1
Parvest Equity USA	8,3	8	17,6	9	21,0	17	42,9	11	29,0	7	5,1	6	16,0	2,7	1,0
Parvest Equity USA Growth			17,7	8	21,5	13	**45,0**	**3**	25,4	14	3,5	16	15,9	2,8	1,0
Parvest Equity USA Mid Cap					**24,8**	**3**	34,8	24	24,1	19	3,6	12	23,6	1,5	
Parvest Equity USA Small Cap			**21,4**	**1**	**25,5**	**1**	44,7	4	**36,9**	**1**	**6,9**	**2**	17,9	2,5	1,0
Parvest Equity USA Value									15,1	34	1,6	36			
SEB Choice Nordamerika Medelstora Bolagsfond	**9,8**	**2**	18,4	4	23,2	5	**45,7**	**2**	**33,3**	**3**	5,7	4	16,2	2,8	1,0
SEB North America Chance/Risk Fund	7,6	13	17,1	12	21,1	16	38,6	19	25,0	15	2,6	29	16,2	2,4	1,0
SEB North America Index B	9,0	6	17,7	7	22,3	10	41,5	16	22,9	24	2,7	27	13,7	3,0	1,1
Seligson & Co Pohjois-Amerikka Indeksirahasto A			15,0	19	20,0	19	38,0	21	19,2	31	2,5	31	14,1	2,7	1,0
Säästöpankki Amerikka *					21,5	14	39,5	17	22,9	23	1,8	35	12,9	3,0	
UB Amerikka K	**9,4**	**3**	16,5	13	18,2	24	16,8	30	12,3	35	1,1	37	13,7	1,2	0,9
UB Amerikka A							16,1	31	11,9	36	1,0	38	13,7	1,2	
UB Pohjois-Amerikka REIT A											3,6	13			
UB Pohjois-Amerikka REIT K											3,6	11			
Keskimäärin	**8,1**		**16,7**		**21,3**		**35,8**		**22,9**		**3,1**		**14,8**	**2,4**	**1,0**
MSCI North America (Daily TR USD Net)	*9,4*		*18,1*		*22,9*		*42,1*		*22,5*		*2,8*		*14,1*	*3,0*	*1,1*
Rahastojen lukumäärä		17		22		25		34		39		41			

OSAKERAHASTOT: JAPANI

	TUOTTO												RISKI	TUOTTO / RISKI	
	10 v (% p.a.)	Sija	5 v (% p.a.)	Sija	3 v (% p.a.)	Sija	1 v (%)	Sija	6 kk (%)	Sija	1 kk (%)	Sija	Volatiliteetti 12kk (%)	Sharpe 12kk	Sharpe 5v
Danske Invest Japani Osake	3,4	4	7,7	9	13,6	9	41,0	5	21,5	6	5,1	6	16,6	2,5	0,3
eQ Japani Indeksi 1 K *			10,4	4	16,9	4	**42,9**	**2**	**26,1**	**2**	6,0	4	15,9	2,7	0,5
Evli Japani			10,3	5	**18,5**	**3**	34,1	10	21,4	7	**7,8**	**2**	14,3	2,4	0,5
Handelsbanken Japanfond	**4,1**	**2**	9,3	6	15,4	8	**41,8**	**3**	24,4	4	5,7	5	14,9	2,8	0,5
LähiTapiola Japani *			8,5	7	13,1	10	35,7	8	20,5	9	5,0	9	10,8	3,3	0,5
Nordea Japani	**4,5**	**1**	**10,5**	**3**	15,6	7	36,0	7	20,8	8	4,6	10	15,2	2,3	0,6
OP-Japani *	2,7	6	**12,4**	**1**	**21,5**	**1**	**53,9**	**1**	**38,0**	**1**	**9,5**	**1**	17,0	3,2	0,6
Parvest Equity Japan	2,9	5	8,5	8	16,6	6	34,3	9	24,0	5	5,1	7	15,0	2,3	0,4
Parvest Equity Japan Small Cap					**19,6**	**2**	37,2	6	15,5	10	**6,0**	**3**	15,0	2,5	
SEB Japan	**3,5**	**3**	**10,5**	**2**	16,7	5	41,3	4	**24,8**	**3**	5,1	8	14,0	2,9	0,5
Keskimäärin	**3,5**		**9,8**		**16,7**		**39,8**		**23,7**		**6,0**		**14,9**	**2,7**	**0,5**
MSCI Japan (Daily TR USD Net)	*5,5*		*10,8*		*17,5*		*43,6*		*25,8*		*6,1*		*17,7*	*2,4*	*0,5*
Rahastojen lukumäärä		6		9		10		10		10		10			

OSAKERAHASTOT: TYYNENMEREN ALUE

	TUOTTO												RISKI	TUOTTO / RISKI	
	10 v (% p.a.)	Sija	5 v (% p.a.)	Sija	3 v (% p.a.)	Sija	1 v (%)	Sija	6 kk (%)	Sija	1 kk (%)	Sija	Volatiliteetti 12kk (%)	Sharpe 12kk	Sharpe 5v
LähiTapiola Aasia-Tyynimeri *			**8,1**	**3**	12,0	5	33,9	5	19,8	6	4,1	5	11,2	3,0	0,5
OP-Aasia Indeksi					**15,6**	**2**	**36,7**	**3**	**23,4**	**2**	**4,8**	**2**	12,6	2,9	
OP-Aasia Indeksi II					**16,0**	**1**	**37,2**	**2**	**23,6**	**1**	**4,8**	**1**	12,6	2,9	
Parvest Eq. Pacific ex-Japan Classic CAP							35,8	4	**23,1**	**3**	**4,7**	**3**	12,0	3,0	
SEB Asia ex. Japan Fund	**10,4**	**1**	**11,0**	**1**	12,2	4	**43,4**	**1**	22,3	5	3,4	6	12,4	3,5	0,7
Seligson & Co Aasia Indeksirahasto A	**4,7**	**2**	**9,2**	**2**	**15,0**	**3**	33,2	6	22,6	4	4,4	4	11,4	2,9	0,6
Keskimäärin	**7,6**		**9,4**		**14,2**		**36,7**		**22,5**		**4,4**		**12,0**	**3,0**	**0,6**
MSCI Pacific (Daily TR USD Net)	*7,1*		*10,8*		*16,5*		*37,6*		*23,2*		*5,0*		*14,1*	*2,7*	*0,6*
Rahastojen lukumäärä		2		3		5		6		6		6			

* erikoissijoitusrahasto

Merkintä-palkkio	Lunastus-palkkio	Hallin. ja säilytys-palkkio	Juoksevat kulut	Kotimaa	Rahasto-pääoma (MEUR)	Netto-merkinnät 1kk (MEUR)	Osuuden-omistajia	Perus-tettu (kk/v)	Salkunhoitaja	Toiminut alkaen	Minimi-sijoitus (EUR)	Nettomerk. vuoden alusta (MEUR)
1,0 %	1,0 %	1,9 %	1,9 %	Suomi	144,0	-18,3	5 726	10/03	A. Bergman & A. Thylin	10/14	50 c	-12,7
0,1 %	0,1 %	0,3 %	0,4 %	Suomi	241,6	-12,3	107	07/02	Danske Capital / State Street	07/02	250 000	-17,4
1,0% / 8 EUR	1,0% / 8 EUR	1,5 %	1,5 %	Suomi	304,8	-125,5	6 066	12/99	E. Bousa (Wellington)	06/11	500 d	-233,4
1,0% / 8 EUR	1,0% / 8 EUR	1,9 %	1,9 %	Suomi	18,9	-0,4	785	11/02	Sterling Capital Management	11/02	500 d	-2,1
0,0 %	0,0 %	0,4 %	0,4 %	Suomi	137,6	-9,7	403	07/05	eQ/Vanguard		500	-21,1
0,0 %	1,0% / 20 EUR	1,6 %	1,6 %	Suomi	101,7	-1,8	718	10/03	H-K. Sjöholm	09/11	1 000 f	-21,0
1,0 %	1,0 %	1,5 %	1,5 %	Suomi	103,1	0,0	2 635	01/99	Linnanvuori	09/11	35	-17,9
0,0 %	0,0 %	1,5 %	1,6 %	Luxemburg	589,8	3,0		03/88	J. Eskilsson	05/10	ei minimiä	3,1
0,0 %	0,0 %	1,6 %		Ruotsi	976,2	17,2		03/15	C. Halldin	04/10	ei minimiä	-0,8
0,0 %	0,0 %	0,4 %		Ruotsi	955,2	-37,2		02/15	K. Stavenberg	03/12	ei minimiä	-32,1
0,8 %	1,0 % a	1,6 %	1,6 %	Suomi	180,2	-0,9	2 786	05/02	LähiTapiola Varainhoito Oy		500 d	-9,8
1,0 %	1,0 %	1,5 %	1,8 %	Luxemburg	286,8	-8,1	3 014	05/12	Eagle Asset Mgmt	05/12	50 e	-5,3
1,0 %	1,0 %	1,5 %	1,8 %	Luxemburg				11/12	Eagle Asset Mgmt	05/12	50 e	
1,0 %	1,0 %	1,0 %	1,0 %	Luxemburg				10/13	Eagle Asset Mgmt	05/12	75 000	
1,0 %	1,0 %	1,5 %	1,8 %	Luxemburg	52,4	0,1	482	10/12		10/12	50 e	0,7
1,0 %	1,0 %	1,5 %	1,8 %	Luxemburg				10/12		10/12	50 e	
1,0 %	1,0 %	1,5 %	1,9 %	Luxemburg	27,6	-1,4	868	10/03	Nordea Inv. Management	10/03	50	-2,9
5,0 %	1,0 %	1,5 %	1,9 %	Luxemburg				07/06	Nordea Inv. Management	10/03	50	
1,0 %	1,0 %	1,0 % b	1,0 %	Suomi	1472,9	-16,1	46 542	02/02	Nordea Inv. Mgmt/ L. Hemmingsen	02/02	10	-20,7
1,0 %	1,0 %	1,8 %	1,8 %	Suomi	728,0	-8,6	8 069	04/14	:o Investment Mngmt / M. Donovan, D. Pyle	04/14	ei minimiä e	-36,5
1,0 %	1,0 %	1,8 %	1,8 %	Suomi				04/14	:o Investment Mngmt / M. Donovan, D. Pyle	04/14	ei minimiä e	
0,2 %	0,2 % a	0,4 %	0,4 %	Suomi	918,3	10,3	22 757	04/02	Northern Trust Global Inv. Limited	09/11	100 000	11,5
0,2 %	0,2 %	0,8 %	0,8 %	Suomi				09/11	Northern Trust Global Inv. Limited	09/11	ei minimiä e	
1,0 %	1,0 %	1,8 %	1,8 %	Suomi	509,1	-5,9	7 853	05/14	Wells Fargo Asset Mngmt / T. Ognar	05/14	ei minimiä e	123,7
1,0 %	1,0 %	1,8 %	1,8 %	Suomi				05/14	Wells Fargo Asset Mngmt / T. Ognar	05/14	ei minimiä e	
1,0 %	1,0 %	2,2 %	2,2 %	Suomi	199,4	-2,6	8 048	07/13	GW&K / J. W. Thibault, D. L. Miller	07/13	ei minimiä e	-16,8
0,0 %	0,0 %	1,5 %		Luxemburg	117,3	-0,1		05/13	BNP Baribas Investment Partners	05/13	ei minimiä	-0,5
0,0 %	0,0 %	1,5 %	1,9 %	Luxemburg	697,5	-0,1		04/01	BNP Baribas Investment Partners		ei minimiä	-0,1
0,0 %	0,0 %	1,5 %		Luxemburg	1022,2	-0,7		05/13	BNP Baribas Investment Partners	05/13	ei minimiä	-6,2
0,0 %	0,0 %	1,8 %		Luxemburg	1401,4	0,0		01/06	BNP Paribas Investment Partners	01/06	ei minimiä	0,0
0,0 %	0,0 %	1,8 %		Luxemburg	454,9	0,0		09/10	BNP Baribas Investment Partners	09/10	ei minimiä	0,0
0,0 %	0,0 %	1,5 %		Luxemburg	59,0	0,0		05/14	BNP Paribas Investment Partners		ei minimiä	0,0
0,0 %	0,0 %	1,8 %		Ruotsi	192,2	0,0	6 742	05/95	D. Kovacs	06/12	500	-0,2
1,0 %	1,0 %	1,5 %		Luxemburg	177,1	-0,1	8 945	12/88	K. Sri-Kumar	12/06	500	-0,4
0,0 %	0,2 %	0,4 %	0,4 %	Suomi	87,7	-1,0	219	03/02	BlackRock & SEB	03/12	500	0,5
0,1 %	0,1-0,5% a	0,4 %	0,4 %	Suomi	108,1	-0,4	9 261	12/06	Holmberg, Härmä	07/13	10	2,0
1,0 %	1,0 %	1,8 %	1,7 %	Suomi	91,5	-0,2	6 220	09/10	J. Hamström		50 e	10,2
0,0 %	0,0 % a	0,4 %	0,4 %	Suomi	4,7	0,0	114	12/04	UB Real Asset Management Oy		10 000	-0,1
1,0 %	1,0 %	1,0 %		Suomi				01/14	UB Real Asset Management Oy		1 000	
1,0 %	1,0 %	1,2 %		Suomi	19,8	0,4	108	12/14	Real Asset Management Oy	12/14	1 000	2,0
1,0 %	1,0 %	0,7 % b		Suomi				12/14	Real Asset Management Oy	12/14	500 000	
				Yhteensä	**12 380,8**	**-220,6**	**148 468**					**-304,0**

Merkintä-palkkio	Lunastus-palkkio	Hallin. ja säilytys-palkkio	Juoksevat kulut	Kotimaa	Rahasto-pääoma (MEUR)	Netto-merkinnät 1kk (MEUR)	Osuuden-omistajia	Perus-tettu (kk/v)	Salkunhoitaja	Toiminut alkaen	Minimi-sijoitus (EUR)	Nettomerk. vuoden alusta (MEUR)
1,0% / 8 EUR	1,0% / 8 EUR	1,5 %	1,5 %	Suomi	167,6	-1,2	3 166	10/99	O. Koide (Daiwa)	06/11	500 d	-35,5
0,0 %	0,0 %	0,5 %	0,5 %	Suomi	5,7	0,0	74	07/05	eQ/Vanguard		500	0,0
0,0 %	1%/20	1,6 %	1,6 %	Suomi	38,3	1,6	194	08/05	H-K. Sjöholm	09/11	1 000 f	-2,5
0,0 %	0,0 %	1,6 %	1,6 %	Ruotsi	153,4	12,5		04/89	L. Hansson	08/13	ei minimiä	18,7
0,8 %	1,0 % a	1,2 % i	1,9 %	Suomi	48,0	1,6	1 344	05/06	LähiTapiola Varainhoito Oy		500 d	3,3
1,0 %	1,0 %	1,0 % b	1,0 %	Suomi	458,5	35,7	36 929	10/97	Nordea Inv. Mgmt/ R. Knudsen	10/97	10	42,4
1,0% / 8 EUR	1,0% / 8 EUR	0,2 %	2,0 %	Suomi	116,9	-7,0	4 723	06/04	J.P.Morgan AM / R. Lloyd	06/04	ei minimiä e	-5,6
0,0 %	0,0 %	1,9 %	1,9 %	Luxemburg	758,6	0,1		03/90	BNP Baribas Investment Partners	03/90	ei minimiä	0,1
0,0 %	0,0 %	1,8 %		Luxemburg	407,7	0,0		09/10	BNP Baribas Investment Partners	09/10	ei minimiä	0,0
1,0 %	1,0 %	1,5 %		Luxemburg	28,4	0,0	2 084	06/88	H. Rygaard	05/13	500	0,0
				Yhteensä	**2 183,2**	**43,4**	**48 514**					**20,8**

Merkintä-palkkio	Lunastus-palkkio	Hallin. ja säilytys-palkkio	Juoksevat kulut	Kotimaa	Rahasto-pääoma (MEUR)	Netto-merkinnät 1kk (MEUR)	Osuuden-omistajia	Perus-tettu (kk/v)	Salkunhoitaja	Toiminut alkaen	Minimi-sijoitus (EUR)	Nettomerk. vuoden alusta (MEUR)
0,8 %	1,0 % a	1,0 % i	1,8 %	Suomi	75,7	-0,2	3 698	08/07	LähiTapiola Varainhoito Oy		500 d	4,2
0,2 %	0,2 %	0,8 %	0,8 %	Suomi	138,0	3,4	7 654	09/11	Northern Trust Global Inv. Limited	09/11	ei minimiä e	7,6
0,2 %	0,2 %	0,4 %	0,5 %	Suomi				09/11	Northern Trust Global Inv. Limited	09/11	100 000	
0,0 %	0,0 %	1,5 %		Luxemburg	142,9	0,2		11/12	BNP Baribas Investment Partners	11/12	ei minimiä	0,2
1,0 %	1,0 %	1,8 %		Luxemburg	164,3	0,0	12 122	10/87	M. Sabel	01/12	500	-0,1
0,1 %	0,1-0,5% a	0,5 %	0,5 %	Suomi	61,1	1,7	8 000	01/00	Holmberg, Härmä	07/13	10	2,3
				Yhteensä	**582,1**	**5,2**	**31 474**					**14,2**

a) Lunastuspalkkio riippuu sijoituksen pituudesta b) Tuottosidonnainen palkkio c) Kuukausisäästäjälle enintään 20 EUR d) Kuukausisäästäjälle enintään 30 EUR
e) Kuukausisäästäjälle enintään 50 EUR f) Kuukausisäästäjälle enintään 80 EUR g) Kuukausisäästäjälle enintään 100 EUR h) Kuukausisäästäjälle yli 100 EUR i) Sijoituskohteiden palkkioiden lisäksi

OSAKERAHASTOT KEHITTYVÄT MARKKINAT: KESKI- JA ITÄ-EUROOPPA

	TUOTTO												RISKI	TUOTTO / RISKI	
	10 v (% p.a.)	Sija	5 v (% p.a.)	Sija	3 v (% p.a.)	Sija	1 v (%)	Sija	6 kk (%)	Sija	1 kk (%)	Sija	Volatiliteetti 12kk (%)	Sharpe 12kk	Sharpe 5v
Alandsbanken Emerging Europe			0,0	8	-2,2	13	-8,7	29	-6,3	18	-2,7	29	9,5	-0,9	-0,1
Alfred Berg Ryssland *	5,0	4	-3,7	16	-7,4	19	1,0	16	-2,6	16	8,3	4	36,4	0,0	-0,2
Danske Invest Arvo Venäjä			-10,6	27	-13,8	28	-7,2	28	-15,1	29	2,9	14	39,2	-0,2	-0,4
Danske Invest Baltic Equity	-1,4	13	**6,2**	**2**	**8,0**	**3**	5,6	12	5,9	6	1,7	22	5,3	1,0	0,5
Danske Invest Eastern Europe Convergence	3,7	6	2,4	5	**8,2**	**2**	12,6	6	6,7	5	1,1	25	12,9	1,0	0,1
Danske Invest Itä-Eurooppa Konvergenssi K			0,6	7	7,6	5	12,7	5	4,8	9	1,7	21	13,1	1,0	0,0
Danske Invest Mustameri			**3,4**	**3**	6,0	8	**26,2**	**1**	**9,7**	**3**	-3,2	30	26,0	1,0	0,1
Danske Invest Russia	**5,5**	**3**	-4,3	18	-8,1	21	-2,8	20	-9,3	25	4,4	10	38,5	-0,1	-0,2
Danske Invest Russia Small Cap			-10,7	28	-14,2	30	-10,9	30	-16,8	31	4,8	8	36,2	-0,3	-0,5
Danske Invest Trans-Balkan *	-0,7	12	-1,0	10	7,4	7	12,2	7	2,0	10	-1,1	27	9,2	1,3	-0,1
eQ Venäjä 1 K			-6,6	23	-9,3	24	-4,1	21	-14,5	28	1,8	19	30,5	-0,1	-0,3
Evli Venäjä B	-0,2	11	-11,9	29	-17,8	31	-12,2	31	-15,8	30	6,0	7	35,3	-0,4	-0,5
FIM Russia	-0,2	10	-14,3	30	-18,6	32	-12,3	32	-17,7	32	2,8	15	37,6	-0,3	-0,5
Handelsbanken Russia			-7,3	24	-10,4	25	-2,7	19	-10,6	27	4,7	9	39,1	-0,1	-0,3
LähiTapiola Itä-Eurooppa			-2,0	12	0,7	11	10,8	9	4,9	8	-0,9	26	13,8	0,8	-0,2
Nordea Itä-Eurooppa	2,8	7	-4,2	17	-6,1	18	0,5	17	-5,0	17	1,7	23	26,3	0,0	-0,2
Nordea Venäjä			-6,3	21	-8,7	23	-2,2	18	-8,3	23	4,3	11	38,8	-0,1	-0,3
OP-Kehittyvä Eurooppa					-0,4	12	-6,2	26	-8,4	24	-2,0	28	17,8	-0,4	
OP-Venäjä	4,5	5	-5,7	19	-7,8	20	7,3	10	-1,0	14	7,6	5	32,4	0,2	-0,3
Parvest Equity Europe Emerging	2,2	9	-3,5	14	-3,2	14	1,4	15	-1,4	15	2,0	18	23,3	0,0	-0,2
Parvest Equity Russia			-2,2	13	-4,7	16	3,6	14	1,0	11	**8,9**	**1**	36,0	0,1	-0,1
Parvest Equity Russia Opportunity					-3,5	15	6,3	11	-0,4	12	**8,3**	**3**	32,8	0,2	
Parvest Equity Turkey			1,5	6	3,9	9	**21,1**	**3**	8,8	4	-5,6	32	25,5	0,8	0,0
SEB Eastern Europe Ex Russia Fund	**6,0**	**2**	2,6	4	7,8	4	11,1	8	5,5	7	2,1	16	12,4	0,9	0,1
SEB Russia Fund			-7,7	25	-11,9	27	-5,0	24	-6,6	19	4,0	12	40,5	-0,1	-0,3
Seligson & Co Russian Prosperity Fund Euro	**6,8**	**1**	-3,7	15	-8,5	22	-6,9	27	-7,1	20	**8,5**	**2**	35,5	-0,2	-0,2
Säästöpankki Venäjä			-7,9	26	-11,9	26	-5,7	25	-7,3	21	3,9	13	39,2	-0,2	-0,3
Taaleritehdas Lyydian Leijona Osake			-1,0	9	2,5	10	**23,9**	**2**	**14,6**	**2**	-5,0	31	22,8	1,0	-0,1
Taaleritehdas Troikka Osake			-6,4	22	-5,1	17	-4,5	22	-7,6	22	2,0	17	21,1	-0,2	-0,3
eQ Baltia			-1,5	11	7,5	6	16,9	4	**20,6**	**1**	1,8	20	12,7	1,3	-0,1
eQ Itä-Eurooppa	2,6	8	**9,5**	**1**	**12,4**	**1**	3,6	13	-0,6	13	1,6	24	11,0	0,3	0,7
eQ Russian Top Picks			-5,9	20	-13,9	29	-4,9	23	-9,4	26	7,2	6	35,6	-0,1	-0,3
Keskimäärin	**2,8**		**-3,4**		**-3,6**		**2,5**		**-2,7**		**2,6**		**26,4**	**0,2**	**-0,1**
MSCI EM Eastern Europe TR	*2,8*		*-2,7*		*-5,0*		*-2,2*		*-5,8*		*1,7*		*28,9*	*-0,1*	*-0,1*
Rahastojen lukumäärä		13		30		32		32		32		32			

Merkintä-palkkio	Lunastus-palkkio	Hallin. ja säilytys-palkkio	Juoksevat kulut	Kotimaa	Rahasto-pääoma (MEUR)	Netto-merkinnät 1kk (MEUR)	Osuuden-omistajia	Perus-tettu (kk/v)	Salkunhoitaja	Toiminut alkaen	Minimi-sijoitus (EUR)	Nettomerk. vuoden alusta (MEUR)
0,0 %	0,0 %	2,0 % b		Luxemburg				03/14	M. Wandrell, D. Dinef	03/14	ei minimiä	
0,0 %	0,0 %	2,5 %		Ruotsi	90,3	0,0		04/98	D. Fredrikson		ei minimiä	0,0
1,0% / 8 EUR	2,0% / 8 EUR	2,8 %	2,8 %	Suomi	9,5	-0,1	2 608	05/06	K. Vares-Wartiovaara (Danske Capital)	05/11	500 d	-0,2
1,0 %	2,0 %	2,4 %	2,4 %	Suomi	11,9	-0,4	1 418	04/98	I. Markitanova (Danske Capital)	05/11	500 d	-0,7
enint. 5%	enint. 1%	1,7 %	2,0 %	Luxemburg	41,6			12/02	M. Lund Ligaard (Danske Capital)	12/02	5 000	
1,0 %	2,0 %	2,8 %	2,8 %	Suomi	57,0	-1,6	4 602	05/06	M. Lund Ligaard (Danske Capital)	05/11	500 d	-1,9
1,0% / 8 EUR	2,0% / 8 EUR	2,8 %	2,8 %	Suomi	18,4	-0,6	1 451	06/05	M. Lund Ligaard (Danske Capital)	06/11	500 d	-0,7
1,0 %	2,0 %	2,8 %	2,8 %	Suomi	39,0	-1,5	7 483	02/04	O Karakozova (Danske Capital)	02/07	500 d	-2,6
1,0% / 8 EUR	2,0% / 8 EUR	3,0 %	3,0 %	Suomi	3,5	-0,3	905	11/05	K. Vares-Wartiovaara (Danske Capital)	06/11	500 d	-0,1
3,0% / 8 EUR	1,0% / 8 EUR	3,3 %	3,3 %	Suomi	10,9	-0,5	588	11/04	M. Lund Ligaard (Danske Capital)	06/11	500	-0,7
1-3%	1%/20	2,5 %	2,8 %	Suomi	2,1	0,0	150	03/09	J-P. Leppä		500	0,1
0,0 %	2,0% / 20 EUR	2,8 %	2,8 %	Suomi	11,2	-0,3	381	10/04	O. Marjasova	01/14	1 000 f	-0,6
1,0 %	2,0 %	2,2 %	2,2 %	Suomi	31,0	-0,4	8 736	03/98	K. Rahuora		35	0,2
0,0 %	0,0 %	2,4 %	2,5 %	Luxemburg	68,3	-1,2		11/07	C. Sundman	03/13	ei minimiä	-1,1
0,8 %	1,0 %	1,8 %	1,8 %	Suomi	22,7	-0,5	888	10/08	LähiTapiola Varainhoito Oy		500 d	-0,5
1,0 %	1,0 %	1,6 %	1,6 %	Suomi	126,3	-0,2	30 399	01/01	Nordea Inv. Mgmt/ P. Ulderup	01/01	10	2,7
1,0 %	1,0 %	1,9 %	1,9 %	Suomi	122,1	-2,4	30 955	09/05	Nordea Inv. Mgmt/ L. Hemmingsen	09/05	10	-2,6
1,0 %	1,0 %	2,5 %	2,2 %	Suomi	94,4	-1,5	15 512	11/10	P. Wallin	09/10	ei minimiä e	-4,9
1,0% / 8 EUR	1,0% / 8 EUR	2,5 %	2,5 %	Suomi	105,8	-1,1	16 085	02/04	J. Nissinen	05/10	ei minimiä	-2,0
0,0 %	0,0 %	1,8 %		Luxemburg	121,2	0,0		05/13	BNP Baribas Investment Partners	05/13	ei minimiä	-0,1
0,0 %	0,0 %	1,8 %		Luxemburg	463,5	-0,1		05/13	BNP Baribas Investment Partners	05/13	ei minimiä	0,0
0,0 %	0,0 %	1,8 %		Luxemburg	72,5	0,0		02/08	BNP Baribas Investment Partners	02/08	ei minimiä	0,0
0,0 %	0,0 %	1,8 %		Luxemburg	78,8	0,0		05/13	BNP Baribas Investment Partners	05/13	ei minimiä	0,0
1,0 %	1,0 %	1,8 %		Luxemburg	121,6	-0,1	9 624	09/96	A. Kullamaa	01/07	500	-0,3
1,0 %	1,0 %	2,5 %		Luxemburg	287,6	0,2	0	05/07	S. Raik	12/06	500	0,2
0-2,5%	0-0,5% a	1,4 % b	1,6 %	Suomi	35,3	-4,0	3 891	03/00	Seligson & Co Rahastoyhtiö		10	-3,8
1,0 %	1,0 %	1,7 %	2,6 %	Suomi	6,2	0,1	2 476	09/09	Sp-Rahastoyhtiö Oy		50 e	0,2
1,0 %	1,0 %	2,0 % b	2,0 %	Suomi	33,2	-1,1	166	03/08	Metso		10 000	-3,0
1,0 %	1,0 %	2,0 %	2,0 %	Suomi	13,3	0,5	132	02/09	Manninen, Metso	02/09	10 000	-0,1
1,0 %	20 EUR	2,2 % b	2,8 %	Viro	0,4	0,0	169	06/05	AS Trigon Funds	05/05	1 000	0,0
1,0 %	20 EUR	1,4 % b	1,5 %	Viro	3,1	-0,1	554	06/04	AS Trigon Funds	04/02	1 000	-0,2
1,0 %	20 EUR	2,2 % b	3,1 %	Viro	0,1	0,0	27	02/06	AS Trigon Funds	02/06	2 000	0,0
				Yhteensä	**2 102,9**	**-17,1**	**139 200**					**-22,7**

OSAKERAHASTOT KEHITTYVÄT MARKKINAT: MAAILMA

	TUOTTO												RISKI	TUOTTO / RISKI	
	10 v (% p.a.)	Sija	5 v (% p.a.)	Sija	3 v (% p.a.)	Sija	1 v (%)	Sija	6 kk (%)	Sija	1 kk (%)	Sija	Volatiliteetti 12kk (%)	Sharpe 12kk	Sharpe 5v
Aktia Emerging Market Equity Select											1,5	29			
Alexandria Emerging Markets Manager Fund					6,9	10	28,1	17	13,5	16	2,6	16	10,8	2,6	
Danske Invest Global Emerging Markets, EUR									13,3	18	2,5	19			
Danske Invest Global Emerging Markets	**13,7**	**1**	**9,1**	**1**	7,8	7	26,9	20	13,1	19	2,5	20	14,8	1,8	0,5
Danske Invest Kehitt. Osakemarkkinat			3,8	9	6,3	13	31,0	10	13,0	21	2,7	15	10,9	2,8	0,3
eQ Frontier Osake 1 K *					**13,7**	**2**	17,7	31	1,0	32	2,1	26	9,4	1,9	
eQ Kehittyvät Markkinat Indeksi 1 K *			**6,0**	**3**	7,2	8	28,1	18	14,6	10	2,9	13	13,1	2,1	0,3
eQ Kehittyvät Markkinat Osinko 1 K					12,3	4	21,4	29	10,9	26	4,0	4	13,1	1,6	
Evli Emerging Frontier B							33,8	4	14,8	9	-2,9	37	11,5	2,9	
FIM BRIC+			1,9	11	7,0	9	32,1	8	**18,9**	**3**	2,5	21	16,6	1,9	0,1
FIM Frontier A							23,0	25	3,5	31	1,0	35	11,9	1,9	
FIM Frontier B							25,5	21	4,1	29	1,0	33	12,4	2,0	
FIM Frontier C							25,5	21	4,1	29	1,0	33	12,4	2,0	
FIM Frontier C T											1,0	32			
FIM Kehittyvät Markkinat Pienemmät Yhtiöt					5,5	16	**35,5**	**3**	15,6	8	**4,1**	**3**	13,0	2,7	
Handelsbanken MSCI EM Index A							27,6	19	14,0	14	2,5	18	13,0	2,1	
Handelsbanken MSCI EM Index AI							28,3	16	14,2	12	2,6	17	13,0	2,2	
Handelsbanken Tillväxtmarknadsfond A1 EUR	**10,0**	**2**	**7,4**	**2**	10,6	5	30,2	12	14,6	11	3,1	12	12,1	2,5	0,5
LähiTapiola Kehittyvät Markkinat *	8,5	4	2,9	10	6,0	15	21,8	28	9,8	27	2,5	22	9,3	2,3	0,2
Nordea 1 - Emerging Markets Small Cap BP-EUR							30,4	11	13,0	20	**5,8**	**2**	11,8	2,5	
Nordea 1 - Emerging Markets Small Cap BI-EUR							31,4	9	13,4	17	**5,8**	**1**	11,8	2,6	
Nordea 1 - Kehittyvät Tähdet BP					**13,1**	**3**	**36,6**	**2**	17,8	5	3,3	8	13,8	2,6	
Nordea 1 - Kehittyvät Tähdet BI					**14,0**	**1**	**37,6**	**1**	18,3	4	3,4	7	13,8	2,7	
Nordea Global Emerging Markets Equities UCITS ETF							23,0	26	12,7	22	1,3	31	14,0	1,6	
Nordea Kehittyvät Osakemarkkinat			5,7	4	6,7	12	22,7	27	11,7	24	1,4	30	13,7	1,6	0,3
OP-Kehittyvät Osakemarkkinat *			5,1	5	8,3	6	29,6	13	17,5	6	2,4	23	13,0	2,3	0,3
OP-Kehittyvät Reunamarkkinat A									-9,0	35	2,3	25			
OP-Kehittyvät Reunamarkkinat B									-9,0	34	2,3	24			
OP-Vaurastuva Keskiluokka A							32,6	7	**19,6**	**2**	3,2	11	13,7	2,4	
OP-Vaurastuva Keskiluokka B							32,6	6	**19,6**	**1**	3,2	10	13,7	2,4	
Parvest Equity World Emerging	7,2	5	3,9	8	4,4	18	25,0	23	13,9	15	2,7	14	14,2	1,7	0,2
SEB Emerging Markets Fund	**9,1**	**3**	4,5	6	6,1	14	32,9	5	16,1	7	3,5	6	14,2	2,3	0,2
Seligson & Co Kehittyvät Markkinat *					6,7	11	28,8	14	12,6	23	1,8	28	12,2	2,3	
Säästöpankki Kehittyvät Markkinat *			3,9	7	5,2	17	28,8	15	14,1	13	3,2	9	13,0	2,2	0,2
Taaleritehdas Kehittyvät markkinat Kasvu							21,2	30	11,1	25	1,9	27	13,4	1,6	
eQ Emerging Financial			-1,5	13	1,7	20	3,0	32	-6,5	33	0,7	36	17,6	0,2	-0,1
Ålandsbanken Emerging Markets			0,9	12	2,9	19	23,6	24	9,0	28	3,6	5	10,5	2,2	0,0
Keskimäärin	**9,7**		**4,1**		**7,6**		**27,4**		**11,1**		**2,5**		**12,9**	**2,1**	**0,2**
MSCI Emerging Markets (Daily TR USD Net)	*10,5*		*6,4*		*7,8*		*28,7*		*14,2*		*3,0*		*13,1*	*2,2*	*0,4*
Rahastojen lukumäärä		5		13		20		32		35		37			

Merkintä-palkkio	Lunastus-palkkio	Hallin. ja säilytys-palkkio	Juoksevat kulut	Kotimaa	Rahasto-pääoma (MEUR)	Netto-merkinnät 1kk (MEUR)	Osuuden-omistajia	Perus-tettu (kk/v)	Salkunhoitaja	Toiminut alkaen	Minimi-sijoitus (EUR)	Nettomerk. vuoden alusta (MEUR)
1,0 %	1,0 %	1,3 %		Suomi	30,1	-2,6	3 351	10/14	Aktia Rahastoyhtiö Oy	10/14	50 c	-2,9
1,0 %	1,0 %	1,0 %	3,5 %	Suomi	3,3	0,0	443	06/11	SEB Varainhoito Suomi Oy	06/11	5 000	0,0
2,0%/min 8EUR	1,0%/min 8EUR	1,9 %		Tanska				08/14	D. Kaloo / Aberdeen	08/14	20 000	
enint. 5%	enint. 1%	1,6 %	2,1 %	Luxemburg	538,2			12/02	D. Kaloo (Aberdeen)	07/04	5 000	
1,0% / 8 EUR	1,0% / 8 EUR	0,5 %	2,3 %	Suomi	205,4	-19,6	14 627	09/05	Danske Capital	01/12	500 d	-6,0
1,0 %	1,0 %	1,0 % b	2,4 %	Suomi	26,6	-1,6	271	12/11	L. Svartling		500	-3,4
0,3 %	0,3 %	0,7 %	0,7 %	Suomi	82,3	-1,7	91	06/06	eQ/Vanguard		500	0,2
3,0 %	1,0 %	2,5 %	2,5 %	Suomi	278,6	-13,0	660	02/11	J-P. Leppä		500	-59,9
0,0 %	1,0 %	1,9 % b	6,5 %	Suomi	37,9	5,8	901	10/13	Evli-Rahastoyhtiö Oy	10/13	1 000 e	9,7
1,0 %	2,0 %	1,9 %	1,9 %	Suomi	75,1	-3,3	1 983	12/05	Alava, Eräjuuri	01/11	35	-1,3
1,0 %	2,0 %	1,5 % b	1,5 %	Suomi	54,0	0,5	2 697	08/13	H. Alava	08/13	35 e	5,5
0,0 %	0,0 %	1,9 %		Suomi				08/13	H. Alava	08/13	500 SEK h	
0,0 %	0,0 %	1,9 %		Suomi				08/13	H. Alava	08/13	500 000	
0,0 %	0,0 %	1,9 %		Suomi				11/14	H. Alava	08/13	500 000	
1,0 %	2,0 %	2,2 %	2,2 %	Suomi	47,2	2,9	2 463	03/11	Blom	03/11	35 e	1,6
0,0 %	0,0 %	0,8 %	0,9 %	Luxemburg	265,5	-0,2		03/13	P. Fahlstedt	01/13	ei minimiä	-0,9
0,0 %	0,0 %	0,4 %	0,4 %	Luxemburg				03/13	P. Fahlstedt	01/13	1 000 000	
0,0 %	0,0 %	1,6 %		Ruotsi	1152,2	-7,9		02/15	C. Granquist	03/13	ei minimiä	-5,8
0,8 %	1,0 % a	0,9 % i	1,9 %	Suomi	130,9	-0,4	4 760	05/02	LähiTapiola Varainhoito Oy		500 d	7,5
1,0 %	1,0 %	1,6 %	2,1 %	Luxemburg	2,4	0,0	172	12/13	Copper Rock Capital Partners Ltd	12/13	50 e	0,1
1,0 %	1,0 %	1,0 %	1,6 %	Luxemburg				12/13	Copper Rock Capital Partners Ltd	12/13	75 000	
1,0 %	1,0 %	1,5 %	1,9 %	Luxemburg	131,5	-0,1	4 214	05/11	J. Nøddekær	05/11	50 e	-2,3
1,0 %	1,0 %	0,8 %	1,1 %	Luxemburg				05/11	J. Nøddekær	05/11	75 000	
0,0 %	0,0 %	2,0 %	2,0 %	Suomi	3,3	0,1	66	09/13	Nordea Inv. Mgmt/ M. Juncker Nielsen	09/13	1 osuus	0,1
1,0 %	1,0 %	2,0 %	2,0 %	Suomi	911,6	8,6	39 782	06/05	Nordea Inv. Mgmt/ M. Junker Nielsen	06/05	10	-21,0
1,0 %	1,0 %	1,4 %	2,4 %	Suomi	270,1	-22,6	15 771	11/09	P. Moring, P. Wallin	01/14	ei minimiä e	-89,4
1,0 %	1,0 %	2,5 % b	2,5 %	Suomi	19,4	0,3	443	09/14	RenAsset Mngmt / S. Richter	09/14	ei minimiä e	0,1
1,0 %	1,0 %	2,5 % b	2,5 %	Suomi				09/14	RenAsset Mngmt / S. Richter	09/14	ei minimiä e	
1,0 %	1,0 %	2,5 %	2,5 %	Suomi	244,6	5,2	18 841	02/14	ty Worldwide Investment / G. Konstantinidis	02/14	ei minimiä e	-9,9
1,0 %	1,0 %	2,5 %	2,5 %	Suomi				02/14	ty Worldwide Investment / G. Konstantinidis	02/14	ei minimiä e	
0,0 %	0,0 %	1,8 %		Luxemburg	504,3	-0,9		05/13	BNP Baribas Investment Partners	05/13	ei minimiä	-1,3
1,0 %	1,0 %	1,8 %		Luxemburg	104,8	0,0	10 919	04/92	M. Sabel	01/12	500	-0,1
0,0 %	enint. 1% a	0,3 %	0,9 %	Suomi	27,7	0,0	5 932	09/10	Seligson & Co Rahastoyhtiö		10	1,5
1,0 %	1,0 %	0,9 %	2,0 %	Suomi	19,5	0,1	3 632	12/09	SP-Rahastoyhtiö Oy		50	0,0
1,0 %	1,0 % a	1,2 % b	1,2 %	Suomi	5,4	0,4	92	04/13	V. Manninen	04/13	10 000	0,9
3,0 %	1,5%/20€	2,3 % b	2,7 %	Viro	0,2	0,0	33	05/08	AS Trigon Funds	12/07	ei minimiä	0,0
1,0% / 1 EUR	1,0% / 1 EUR	1,5 %	1,5 %	Suomi	10,9	0,2	1 948	12/05	J.Sundström	06/14	50B/10 000A	0,0
				Yhteensä	**5 183,1**	**-49,7**	**134 092**					**-177,0**

* erikoissijoitusrahasto

a) Lunastuspalkkio riippuu sijoituksen pituudesta b) Tuottosidonnainen palkkio c) Kuukausisäästäjälle enintään 20 EUR d) Kuukausisäästäjälle enintään 30 EUR
e) Kuukausisäästäjälle enintään 50 EUR f) Kuukausisäästäjälle enintään 80 EUR g) Kuukausisäästäjälle enintään 100 EUR h) Kuukausisäästäjälle yli 100 EUR i) Sijoituskohteiden palkkioiden lisäksi

OSAKERAHASTOT KEHITTYVÄT MARKKINAT: KAUKOITÄ

	TUOTTO												RISKI	TUOTTO / RISKI	
	10 v (% p.a.)	Sija	5 v (% p.a.)	Sija	3 v (% p.a.)	Sija	1 v (%)	Sija	6 kk (%)	Sija	1 kk (%)	Sija	Volatiliteetti 12kk (%)	Sharpe 12kk	Sharpe 5v
Danske Invest China	11,9	4	6,8	16	17,6	8	46,3	10	28,8	8	**6,6**	**3**	15,7	2,9	0,3
Danske Invest China	**12,5**	**2**	9,2	11	14,7	16	44,0	15	25,4	12	4,8	11	16,7	2,6	0,5
Danske Invest Emerging Asia	5,8	12	5,8	18	5,7	21	25,3	23	12,6	24	2,9	18	10,6	2,4	0,3
Danske Invest India			3,8	21	17,0	9	**64,5**	**3**	28,6	9	-0,3	25	17,6	3,7	0,1
eQ Kehittyvä Aasia 1 K					**19,5**	**3**	44,3	14	23,7	14	**9,0**	**2**	15,5	2,8	
FIM India	11,6	5	7,3	14	**19,8**	**2**	**71,7**	**1**	31,7	5	2,3	19	17,2	4,2	0,3
Handelsbanken Asienfond A1 EUR	9,4	8	11,5	4	15,5	12	39,4	18	23,3	15	4,7	12	11,6	3,4	0,7
Handelsbanken Far East	6,4	11	9,8	8	15,0	15	37,2	19	22,6	18	5,2	9	12,0	3,1	0,6
Handelsbanken Intia			5,5	20	16,3	11	57,8	5	22,9	17	0,5	24	17,0	3,4	0,2
Handelsbanken Kiina A1			**11,6**	**3**	18,5	5	46,1	11	28,4	10	5,6	7	13,9	3,3	0,7
JOM Komodo Indonesia							29,5	22	16,1	22	2,2	20	18,7	1,6	
Nordea 1 - Far Eastern Equity	6,8	10	8,3	13	13,9	19	40,7	17	22,3	19	4,9	10	12,8	3,2	0,5
Nordea Intia			7,3	15	18,4	6	56,2	6	22,9	16	0,6	23	15,1	3,7	0,4
Nordea Kaukoitä	10,2	7	10,7	6	14,0	18	41,1	16	23,8	13	4,6	13	12,4	3,3	0,7
Nordea Kiina			10,1	7	16,3	10	48,1	9	27,9	11	6,6	4	14,3	3,4	0,6
OP-Intia *	**13,3**	**1**	9,2	12	18,2	7	63,3	4	**34,3**	**1**	2,0	21	19,3	3,3	0,4
OP-Kehittyvä Aasia *			**11,9**	**1**	11,7	20	34,8	20	16,5	21	1,1	22	12,8	2,7	0,7
OP-Kiina *	**12,0**	**3**	**11,6**	**2**	19,3	4	48,3	8	32,3	4	6,2	6	16,9	2,8	0,6
Parvest Equity Best Selection Asia ex-Japan			9,2	10	14,6	17	52,5	7	**32,9**	**2**	5,4	8	12,9	4,1	0,5
Parvest Equity China	8,6	9	6,5	17	15,2	14	44,4	13	31,0	6	6,5	5	17,8	2,5	0,3
Parvest Equity India			11,0	5	**21,6**	**1**	**68,6**	**2**	29,8	7	4,0	15	17,3	3,9	0,6
Parvest Equity Indonesia			9,3	9	4,3	22	31,2	21	19,5	20	3,6	16	19,4	1,6	0,4
Parvest Equity South Korea					0,9	23	8,1	24	3,8	25	3,3	17	13,7	0,6	
Säästöpankki Aasia B *									15,7	23	4,5	14			
Ålandsbanken China A	11,5	6	5,8	19	15,4	13	45,6	12	**32,4**	**3**	**9,3**	**1**	19,2	2,4	0,2
Ålandsbanken Kina Aktie															
Ålandsbanken Kina Aktie B (EUR)															
Keskimäärin	**10,0**		**8,7**		**14,9**		**45,4**		**24,4**		**4,2**		**15,4**	**2,9**	**0,5**
MSCI Far East Free (Daily TR USD Net)	*6,3*		*11,2*		*17,5*		*43,3*		*25,3*		*5,9*		*15,5*	*2,8*	*0,6*
Rahastojen lukumäärä		12		21		23		24		25		25			

Merkintä-palkkio	Lunastus-palkkio	Hallin. ja säilytys-palkkio	Juoksevat kulut	Kotimaa	Rahasto-pääoma (MEUR)	Netto-merkinnät 1kk (MEUR)	Osuuden-omistajia	Perus-tettu (kk/v)	Salkunhoitaja	Toiminut alkaen	Minimi-sijoitus (EUR)	Nettomerk. vuoden alusta (MEUR)
1,0% / 8 EUR	2,0% / 8 EUR	2,8 %	2,8 %	Suomi	111,7	-3,7	6 146	03/05	Schroder Inv. Management Ltd	06/10	500 d	-1,9
enint. 5%	enint. 1%	1,7 %	2,2 %	Luxemburg	25,8			11/03	Schroder Inv. Management Ltd	11/03	5 000	
1,0% / 8 EUR	1,0% / 8 EUR	1,9 %	1,9 %	Suomi	37,6	-15,0	1 693	06/99	Newton Inv. Management	01/07	500 d	-28,8
1,0% / 8 EUR	2,0% / 8 EUR	2,8 %	2,8 %	Suomi	63,2	-2,2	4 057	09/06	Aberdeen Asset Mgmt	08/12	500 d	-4,3
enint. 3%	1%/20	2,5 %		Suomi	56,6	-4,0	434	05/10	J-P. Leppä		500	14,0
1,0 %	2,0 %	2,2 %	2,2 %	Suomi	47,1	-2,6	4 378	03/03	FIM Kehittyvien markkinoiden tiimi	03/15	35	-4,4
0,0 %	0,0 %	1,6 %		Ruotsi	532,6	0,1		02/15	M. Sens	09/09	ei minimiä	1,3
0,0 %	0,0 %	1,5 %	1,6 %	Luxemburg	17,1	0,1		05/03	L. Synning	06/13	ei minimiä	0,5
0,0 %	0,0 %	2,0 %	2,0 %	Suomi	251,6	-8,5	39 844	03/06	L. Synning	03/06	ei minimiä	-11,8
0,0 %	0,0 %	1,9 %		Ruotsi	165,4	-4,2		10/14	M. Sens	10/14	ei minimiä	-5,2
1,5 %	2,0 %	1,7 % b		Suomi	11,6	0,2	148	05/12	Juuso Mykkänen	05/12	5 000	0,5
1,0 %	1,0 %	1,5 %		Luxemburg	15,0	0,0	972	10/03	Nordea Inv. Management	10/03	50	0,2
1,0 %	1,0 %	1,9 %	1,9 %	Suomi	255,4	-8,2	33 827	06/06	Nordea Inv. Mgmt (syöttör./matar./feeder)	12/13	10	13,8
1,0 %	1,0 %	1,6 %	1,6 %	Suomi	304,5	12,3	19 165	02/01	Nordea Inv. Mgmt/ Rask Nøddekær	05/14	10	9,0
1,0 %	1,0 %	1,9 %	1,9 %	Suomi	230,8	-2,5	31 732	09/05	Nordea Inv. Mgmt (syöttör./matar./feeder)	11/13	10	2,9
1,0% / 8 EUR	1,0% / 8 EUR	0,6 %	2,7 %	Suomi	196,4	7,5	20 713	04/04	JPM Asset Management	04/04	ei minimiä e	13,8
1,0 %	2,0 % a	2,5 %	2,5 %	Suomi	276,2	-12,9	3 023	10/07	Fidelity / T. Changponsang	10/07	200 000	-31,8
1,0% / 8 EUR	1,0% / 8 EUR	0,6 %	2,5 %	Suomi	245,0	-5,1	16 099	06/01	J.P.Morgan AM / H. Wang, Emerson Yip	05/02	ei minimiä	2,4
0,0 %	0,0 %	1,5 %		Luxemburg	547,8	-0,7		05/13	BNP Baribas Investment Partners	05/13	ei minimiä	-0,5
0,0 %	0,0 %	1,8 %		Luxemburg	616,9	-2,2		05/13	BNP Baribas Investment Partners	05/13	ei minimiä	-2,3
0,0 %	0,0 %	1,8 %		Luxemburg	1248,2	-2,6		05/13	BNP Baribas Investment Partners	05/13	ei minimiä	-2,7
0,0 %	0,0 %	1,8 %		Luxemburg	74,8	0,0		03/08	BNP Baribas Investment Partners	03/07	ei minimiä	-0,2
0,0 %	0,0 %	1,8 %		Luxemburg	13,3	0,0		03/08	BNP Baribas Investment Partners	03/08	ei minimiä	0,0
1,0 %	1,0 %	1,0 %		Suomi	6,5	0,5	1 351	06/14	Sp-Rahastoyhtiö Oy	06/14	50 e	1,6
3,0 %	1,0 %	2,7 %		Luxemburg				05/13	Conventum Asset Management	05/13	ei minimiä	
0,0 %	1,0 %	1,8 %		Suomi	61,1	57,7	6	03/15	A. Haeggstrom	03/15	100 SEK	57,7
0,0 %	1,0 %	1,8 %		Suomi				03/15	A. Haeggstrom	03/15	100 SEK	
				Yhteensä	**5 412,1**	**4,0**	**183 588**					**24,0**

OSAKERAHASTOT KEHITTYVÄT MARKKINAT: LATINALAINEN AMERIKKA

	TUOTTO												RISKI	TUOTTO / RISKI	
	10 v (% p.a.)	Sija	5 v (% p.a.)	Sija	3 v (% p.a.)	Sija	1 v (%)	Sija	6 kk (%)	Sija	1 kk (%)	Sija	Volatiliteetti 12kk (%)	Sharpe 12kk	Sharpe 5v
Danske Invest Latin America	**8,6**	**2**	-4,3	4	-7,9	5	-3,4	6	**-8,3**	**3**	**-3,0**	**3**	21,7	-0,2	-0,2
FIM Brazil	5,4	5	-9,1	8	-13,2	9	-3,5	7	-8,8	6	-4,4	5	28,7	-0,1	-0,4
Handelsbanken Brasilia					-10,8	7	-15,8	9	-18,2	9	-6,3	8	24,9	-0,6	
Handelsbanken Latinamerikafond A1 EUR	**11,3**	**1**	**-0,2**	**1**	**-4,6**	**3**	**1,0**	**2**	**-8,1**	**2**	**-3,0**	**2**	20,9	0,0	0,0
Nordea 1 - Latinalainen Amerikka			**-1,7**	**3**	**-4,1**	**2**	-1,2	4	-11,2	7	-4,5	6	23,1	-0,1	-0,1
OP-Latinalainen Amerikka			**-1,3**	**2**	**-2,1**	**1**	**7,7**	**1**	**-1,6**	**1**	**-1,9**	**1**	22,1	0,3	-0,1
Parvest Equity Brazil			-8,5	7	-12,6	8	-8,3	8	-13,6	8	-6,5	9	32,0	-0,3	-0,4
Parvest Equity Latin America	**8,6**	**3**	-4,4	5	-7,2	4	**-0,3**	**3**	-8,4	4	-3,1	4	24,3	0,0	-0,2
SEB Latinamerikafond	6,4	4	-6,1	6	-10,6	6	-3,2	5	-8,6	5	-4,6	7	24,7	-0,1	-0,3
Keskimäärin	**8,1**		**-4,4**		**-8,1**		**-3,0**		**-9,6**		**-4,1**		**24,7**	**-0,1**	**-0,2**
MSCI EM Latin America TR	*9,9*		*-3,5*		*-7,3*		*-0,3*		*-9,9*		*-4,9*		*23,9*	*0,0*	*-0,2*
Rahastojen lukumäärä		5		8		9		9		9		9			

Merkintä-palkkio	Lunastus-palkkio	Hallin. ja säilytys-palkkio	Juoksevat kulut	Kotimaa	Rahasto-pääoma (MEUR)	Netto-merkinnät 1kk (MEUR)	Osuuden-omistajia	Perus-tettu (kk/v)	Salkunhoitaja	Toiminut alkaen	Minimi-sijoitus (EUR)	Nettomerk. vuoden alusta (MEUR)
1,0 %	2,0 %	2,8 %	2,8 %	Suomi	56,7	-2,1	3 454	10/04	Aberdeen Asset Mgmt	08/12	500 d	-2,3
1,0 %	2,0 %	2,2 %	2,2 %	Suomi	28,5	-1,1	3 406	10/04	FIM Kehittyvien markkinoiden tiimi	03/15	35	-2,6
0,0 %	0,0 %	1,9 %	1,9 %	Luxemburg	27,4	0,0		11/10	C. Halldin	11/10	ei minimiä	0,0
0,0 %	0,0 %	1,6 %		Ruotsi	271,8	-0,1		03/15	C. Halldin	04/10	ei minimiä	-3,6
1,0 %	1,0 %	1,9 %	2,3 %	Luxemburg	19,9	-0,4	3 016	08/07	Nordea Inv. Management	08/07	50	-0,7
1,0 %	1,0 %	2,2 %	2,2 %	Suomi	135,9	-15,7	3 486	09/08	BTG Pactual / J. Zitelmann	08/13	ei minimiä	-17,0
0,0 %	0,0 %	2,1 %	2,2 %	Luxemburg	160,2	0,0		12/06	BNP Baribas Investment Partners	12/06	ei minimiä	-0,1
0,0 %	0,0 %	2,1 %	2,2 %	Luxemburg	139,9	-13,1		09/00	BNP Baribas Investment Partners	09/00	ei minimiä	-13,2
0,0 %	0,0 %	1,8 %		Luxemburg	134,8	0,0	13 737	04/97	M. Sabel	01/12	500	0,0
				Yhteensä	**975,0**	**-32,5**	**27 099**					**-39,6**

OSAKERAHASTOT KEHITTYVÄT MARKKINAT: LÄHI-ITÄ JA AFRIKKA

	TUOTTO												RISKI	TUOTTO / RISKI	
	10 v (% p.a.)	Sija	5 v (% p.a.)	Sija	3 v (% p.a.)	Sija	1 v (%)	Sija	6 kk (%)	Sija	1 kk (%)	Sija	Volatiliteetti 12kk (%)	Sharpe 12kk	Sharpe 5v
Danske Invest Afrikka							17,6	5	**2,8**	**3**	**6,9**	**1**	23,2	0,7	
eQ Afrikka 1 K *			**2,0**	**3**	**13,1**	**3**	19,2	4	-3,4	6	**5,4**	**2**	15,0	1,3	0,1
FIM Sahara			**16,1**	**1**	**26,6**	**1**	**29,6**	**1**	**6,2**	**2**	1,2	4	16,8	1,7	1,1
Nordea 1 - Afrikka			**2,9**	**2**	8,3	5	15,0	6	1,6	4	0,6	5	13,1	1,1	0,2
Nordea European New Frontiers			0,9	4	6,3	6	**28,1**	**2**	**11,4**	**1**	0,2	6	16,4	1,7	0,0
OP-Afrikka A *					11,0	4	-0,3	7	-10,6	7	**2,1**	**3**	14,7	0,0	
Taaleritehdas Dinaari Osake					**21,5**	**2**	**22,4**	**3**	0,8	5	-2,7	7	17,9	1,2	
Keskimäärin			**5,5**		**14,5**		**18,8**		**1,3**		**2,0**		**16,7**	**1,1**	**0,4**
MSCI Emerging Markets (Daily TR USD Net)	*10,5*		*6,4*		*7,8*		*28,7*		*14,2*		*3,0*		*13,1*	*2,2*	*0,4*
Rahastojen lukumäärä		0		4		6		7		7		7			

Merkintä-palkkio	Lunastus-palkkio	Hallin. ja säilytys-palkkio	Juoksevat kulut	Kotimaa	Rahasto-pääoma (MEUR)	Netto-merkinnät 1kk (MEUR)	Osuuden-omistajia	Perus-tettu (kk/v)	Salkunhoitaja	Toiminut alkaen	Minimi-sijoitus (EUR)	Nettomerk. vuoden alusta (MEUR)
1,0 %	2,0 %	1,9 %	1,9 %	Tanska				11/12	J. Rohm (Investec)	11/12	500	
1,0 %	1,0 %	2,5 %	2,5 %	Suomi	4,0	0,1	215	02/08	eQ/Stanlib		500	0,1
1,0 %	2,0 %	2,2 %	2,2 %	Suomi	68,8	-2,5	6 550	09/06	Alava	09/06	35	0,5
1,0 %	1,0 %	2,0 %	2,4 %	Luxemburg	25,5	-0,2	2 342	11/08	Nordea Inv. Management	11/08	50	0,0
1,0 %	1,0 %	1,9 %	1,9 %	Suomi	74,2	-8,6	14 657	05/06	Nordea Inv. Mgmt/ C. F. Nielsen	05/06	10	-13,1
1,0 %	1,0 %	2,5 %	2,5 %	Suomi	77,9	-0,8	4 221	03/12	Duet Asset Mngmt / A. Salami	03/12	-	-13,0
1,0 %	1,0 %	2,7 % b	2,7 %	Suomi	8,6	0,2	156	05/11	A. Metso		10 000	0,7
				Yhteensä	**259,0**	**-11,8**	**28 141**					**-24,9**

* erikoissijoitusrahasto

a) Lunastuspalkkio riippuu sijoituksen pituudesta b) Tuottosidonnainen palkkio c) Kuukausisäästäjälle enintään 20 EUR d) Kuukausisäästäjälle enintään 30 EUR
e) Kuukausisäästäjälle enintään 50 EUR f) Kuukausisäästäjälle enintään 80 EUR g) Kuukausisäästäjälle enintään 100 EUR h) Kuukausisäästäjälle yli 100 EUR i) Sijoituskohteiden palkkioiden lisäksi

OSAKERAHASTOT: MAAILMA

	TUOTTO												RISKI	TUOTTO / RISKI	
	10 v (% p.a.)	Sija	5 v (% p.a.)	Sija	3 v (% p.a.)	Sija	1 v (%)	Sija	6 kk (%)	Sija	1 kk (%)	Sija	Volatiliteetti 12kk (%)	Sharpe 12kk	Sharpe 5v
Aktia Global	6,5	19	11,3	26	16,1	32	31,5	26	18,5	38	2,8	48	13,5	2,3	0,8
Alexandria Aggressive Manager Fund					15,5	36	29,8	32	21,7	19	3,6	25	10,7	2,8	
Danske Invest Global Equity Solution, EUR W h							35,9	13	23,0	12	3,7	19	12,1	2,9	
Danske Invest Global StockPicking EUR							34,8	19	23,6	9	4,4	8	13,7	2,5	
Danske Invest Kestävä Arvo Osake	**11,4**	**3**	15,7	6	**23,8**	**2**	**39,1**	**2**	**28,3**	**1**	3,6	24	12,0	3,2	1,3
Danske Invest Kompassi Osake K	6,7	18	9,8	33	15,1	40	29,9	31	19,6	33	3,6	23	10,5	2,8	0,7
eQ Globaali Sektorit 1 K	7,1	17	8,0	35	13,3	41	24,5	44	14,8	51	3,3	32	13,2	1,8	0,5
eQ Glob Sektorit Turun yo juhlav rahasto 1 K	7,1	15	8,0	34	13,3	42	24,5	43	14,8	52	3,3	33	13,2	1,8	0,5
Evli Maailma B	7,8	11	15,7	5	22,1	4	35,5	16	**26,9**	**2**	4,4	7	10,6	3,3	1,3
FIM Maailma K	8,0	9	6,9	36	16,6	31	28,0	38	18,0	42	4,1	11	12,7	2,2	0,4
Fondita 2000+	9,3	4	14,3	8	17,3	24	24,9	42	24,1	5	4,0	12	12,3	2,0	0,9
Fourton Tempo							28,7	35	18,3	40	4,9	5	14,8	1,9	
Handelsbanken Funds Global Selective A							34,5	20	23,3	11	4,3	10	12,4	2,8	
Handelsbanken Funds Global Selective AI							35,6	15	23,8	7	4,4	9	12,5	2,8	
Handelsbanken Global Criteria A			14,2	10	20,1	9	35,3	17	21,2	24	2,9	44	12,2	2,9	1,0
Handelsbanken Global Criteria A I			14,5	7	20,4	7	35,7	14	21,4	23	2,9	41	12,2	2,9	1,1
Handelsbanken Global Thematic					16,9	29	34,3	21	20,5	27	3,9	16	12,3	2,8	
Handelsbanken Kasvu 100 (A1 EUR)	7,5	13	12,4	19	18,6	14	28,5	36	20,5	28	4,0	13	13,0	2,2	0,8
Handelsbanken Kestävä Energia A1			10,2	30	19,2	10	19,3	52	15,8	49	5,4	4	15,3	1,2	0,6
JOM Silkkitie			16,1	4	17,8	21	26,0	41	9,6	59	**5,9**	**1**	13,6	1,9	0,9
LähiTapiola Kasvu	8,1	8	11,8	22	17,6	22	19,1	53	19,5	34	3,5	28	13,2	1,4	0,7
LähiTapiola Osake 100 *					10,4	44	17,5	56	12,5	55	1,7	55	12,3	1,4	
LähiTapiola Osinko					17,4	23	23,3	46	15,7	50	3,6	22	11,1	2,1	
Nordea 1 - Emerging Consumer					11,9	43	18,4	55	11,2	56	0,5	57	11,6	1,6	
Nordea 1 - Global Portfolio BP					18,7	12	37,3	6	23,6	8	3,7	18	13,1	2,8	
Nordea 1 - Global Small Cap Fund BP - EUR							29,3	34	25,1	4	**5,6**	**3**	11,4	2,5	
Nordea 1 - Global Small Cap BI - EUR							30,3	30	**25,6**	**3**	**5,7**	**2**	11,4	2,6	
Nordea 1 - Global Value	6,0	22	13,5	12	18,7	13	28,2	37	20,9	26	3,6	20	12,0	2,3	1,2
Nordea 1 - Ilmasto ja Ympäristö			11,5	24	18,4	18	20,9	49	17,4	46	3,3	34	14,9	1,4	0,6
Nordea 1 - Vakaat Osakkeet			11,7	23	15,6	35	16,2	59	10,2	58	-0,1	59	9,4	1,7	1,0
Nordea Maailma	7,6	12	12,7	16	17,0	26	36,7	7	22,5	14	3,1	37	12,1	3,0	0,9
Nordea Maailma Indeksirahasto B K							36,0	12	21,4	22	2,7	51	12,7	2,8	
Nordea Maailma Indeksirahasto I K							36,4	8	21,6	21	2,7	50	12,7	2,9	
Nordea Maailma Osinko A kasvu							35,3	18	18,9	37	2,9	45	11,2	3,1	
Nordea Maailma Osinko B kasvu							36,0	11	19,2	36	2,9	43	11,2	3,2	
Nordea Maailma Osinko I kasvu							36,2	10	19,3	35	2,9	42	11,2	3,2	
Nordea Osakesalkku *			11,4	25	16,6	30	34,0	22	22,5	15	3,4	30	11,5	2,9	0,8
Nordea Private Banking Equity Core C K															
Nordea Private Banking Equity Core C T															
Nordea Private Banking Equity Core I K															
Nordea Private Banking Equity Core I T															
Nordea Private Banking Equity Opportunities C K															
Nordea Private Banking Equity Opportunities C T															
Nordea Private Banking Equity Opportunities I T															
Nordea Private Banking Equity Opportunities I T															
Nordea Pro Stable Return	8,6	6	13,2	13	16,9	28	17,3	57	10,4	57	0,1	58	9,2	1,9	1,2
Nordea Stable Equities UCITS ETF							37,9	5	21,6	20	2,7	49	12,0	3,2	
OP-Ilmasto	4,7	25	5,3	37	18,5	17	27,0	39	19,8	31	3,4	29	11,7	2,3	0,3
OP-Maailma	7,1	16	12,5	18	18,3	19	30,9	28	19,9	30	2,6	54	12,2	2,5	0,9
OP-Maailma II	7,8	10	13,1	15	19,0	11	31,7	25	20,3	29	2,6	53	12,2	2,6	1,0
OP-Puhdas Vesi B							18,7	54	13,0	54	3,2	35	14,0	1,3	
Parvest Equity BRIC					4,2	45	26,9	40	13,1	53	3,1	36	18,7	1,4	
Parvest Equity World Low Volatility	7,3	14	14,3	9	18,6	15	38,4	4	23,5	10	3,0	40	10,9	3,5	1,1
POP Maailma *			11,3	27	16,1	33	31,5	27	18,5	39	2,8	47	13,5	2,3	0,8
PYN Elite *	**17,2**	**1**	**27,7**	**1**	**31,3**	**1**	16,7	58	-1,1	60	-1,3	60	17,3	1,0	1,5
SEB Ethical Global Index Fund	4,9	24	10,2	29	17,1	25	36,4	9	21,1	25	3,1	39	12,3	2,9	0,7
SEB Global Equity Multimanager B	6,0	21	12,2	20	18,0	20	33,1	24	22,4	17	3,6	27	10,8	3,1	1,0
SEB Global Equity Multimanager BI	6,4	20	12,6	17	18,5	16	33,6	23	22,6	13	3,6	21	10,8	3,1	1,0
SEB Global Fund	8,5	7	**16,7**	**3**	**22,1**	**3**	**39,0**	**3**	22,4	16	2,9	46	11,2	3,5	1,5
Seligson & Co Global Top 25 Brands	**12,5**	**2**	**17,6**	**2**	21,6	5	**40,4**	**1**	23,9	6	3,4	31	12,2	3,3	1,4
Seligson & Co Phoenix A	8,8	5	11,8	21	21,6	6	20,0	51	17,9	43	3,6	26	14,6	1,4	0,7
Sparinvest SICAV Equitas EUR R			13,2	14	20,2	8	30,8	29	22,4	18	3,8	17	11,1	2,8	1,0
Sparinvest SICAV Ethical Global Value EUR R			9,9	32	15,2	37	21,3	47	17,5	44	3,9	14	10,7	2,0	0,7
Sparinvest SICAV Ethical Global Value EUR RD					15,1	38	21,3	48	17,5	45	3,9	15	10,7	2,0	
Sparinvest SICAV Global Small Cap Value EUR R			14,0	11	17,0	27	13,6	60	16,3	48	4,8	6	9,8	1,4	1,3
Sparinvest SICAV Global Value EUR R	5,3	23	9,9	31	15,1	39	20,4	50	17,2	47	3,1	38	10,8	1,9	0,7
Säästöpankki Osake Maailma B			11,2	28	15,9	34	29,7	33	18,2	41	1,5	56	11,0	2,7	0,9
Taaleritehdas Allokaatio 100 Kasvu							24,3	45	19,6	32	2,6	52	13,4	1,8	
Keskimäärin	**7,9**		**12,6**		**17,5**		**29,1**		**19,2**		**3,3**		**12,3**	**2,4**	**0,9**
MSCI World Index (TR Net Dividend)	*8,4*		*15,1*		*20,6*		*35,9*		*20,9*		*2,8*		*12,0*	*3,0*	*1,0*
Rahastojen lukumäärä		25		37		45		60		60		60			

OSAKERAHASTOT TOIMIALA: KULUTUSHYÖDYKKEET JA PÄIVITTÄISTAVARAT

	TUOTTO												RISKI	TUOTTO / RISKI	
	10 v (% p.a.)	Sija	5 v (% p.a.)	Sija	3 v (% p.a.)	Sija	1 v (%)	Sija	6 kk (%)	Sija	1 kk (%)	Sija	Volatiliteetti 12kk (%)	Sharpe 12kk	Sharpe 5v
FIM Brands	**9,8**	**1**	**17,0**	**1**	**21,6**	**1**	**29,2**	**1**	**21,3**	**1**	**3,1**	**1**	11,9	2,4	1,2
LähiTapiola Kuluttaja	**9,2**	**2**	**12,0**	**2**	**18,8**	**2**	**21,5**	**2**	**17,0**	**2**	**-1,0**	**2**	10,8	2,0	0,9
Keskimäärin	**9,5**		**14,5**		**20,2**		**25,4**		**19,2**		**1,0**		**11,3**	**2,2**	**1,1**
MSCI World - Consumer Staples	*9,6*		*14,7*		*18,0*		*36,9*		*23,1*		*1,4*		*11,1*	*3,3*	*1,2*
Rahastojen lukumäärä		2		2		2		2		2		2			

* erikoissijoitusrahasto

Merkintä-palkkio	Lunastus-palkkio	Hallin. ja säilytys-palkkio	Juoksevat kulut	Kotimaa	Rahasto-pääoma (MEUR)	Netto-merkinnät 1kk (MEUR)	Osuuden-omistajia	Perus-tettu (kk/v)	Salkunhoitaja	Toiminut alkaen	Minimi-sijoitus (EUR)	Nettomerk. vuoden alusta (MEUR)
1,0 %	1,0 %	1,9 %	1,9 %	Suomi	80,1	0,4	10 819	05/94	A. Bergman & J. Haahtela	10/14	50 c	0,3
1,0 %	1,0 %	1,0 %	2,7 %	Suomi	7,1	-0,2	378	04/11	SEB Varainhoito Suomi Oy	04/11	5 000	0,0
0,0 %	0,0 %	1,5 %	1,5 %	Tanska				01/14	Danske Capital	01/14	ei minimiä	
1,0 %	1,0 %	1,7 %	1,7 %	Tanska				12/12	M. Jul Pedersen (Danske Capital)	12/12	500 d	
1,0% / 8 EUR	1,0% / 8 EUR	1,6 %	1,6 %	Suomi	153,8	-20,5	2 761	11/99	Generation Inv. Mgmt	08/06	500 d	-21,4
1,0 %	1,0 %	0,5 %	2,1 %	Suomi	234,8	-1,4	12 606	05/00	Danske Capital	03/04	30 d	-1,2
1,0 %	1%/20	1,5 %	1,5 %	Suomi	29,1	-0,1	688	06/99	D. Lund		500	-0,9
1,0 %	1%/20	1,5 %	1,5 %	Suomi				10/00	D. Lund		500	
0,0 %	1%/20	1,6 %	1,6 %	Suomi	111,8	-4,3	648	04/94	H-K. Sjöholm	05/11	1 000 f	-4,7
1,0 %	1,0 %	1,1 %	1,1 %	Suomi	54,3	-1,3	4 515	10/00	Linnanvuori, Alava	02/14	500 000	0,0
0,5-1%	1,0 %	2,0 %	2,0 %	Suomi	62,7	-0,9	387	09/98	T. Lehto, M. Larsson	07/09	ei minimiä	-4,6
1,0 %	20 EUR	0,9 % b	0,9 %	Suomi	15,1	0,0	62	04/13	K. Lempinen	04/13	10 000 EUR	-0,1
0,0 %	0,0 %	1,9 %	1,9 %	Luxemburg	216,4	0,8		11/12	V. Kjellström	03/14	ei minimiä	1,0
0,0 %	0,0 %	1,0 %	1,0 %	Luxemburg				11/12	V. Kjellström	03/14	1 000 000	
0,0 %	0,0 %	0,7 %	0,7 %	Luxemburg	1504,7	0,1		09/08	T. Welin	07/12	ei minimiä	0,4
0,0 %	0,0 %	0,4 %	0,4 %	Luxemburg				09/08	T. Welin	07/12	50 000	
0,0 %	0,0 %	1,5 %	1,6 %	Luxemburg	146,2	0,0		08/12	J. By	01/09	ei minimiä	0,2
0,0 %	0,0 %	1,6 % b		Ruotsi	758,3	0,4		09/14	P. Bolte	09/14	ei minimiä	0,9
0,0 %	0,0 %	1,5 %		Ruotsi	62,5	0,0		10/14	P. Andersson	10/14	ei minimiä	-0,1
1,5 %	1,0 %	1,2 % b		Suomi	59,4	0,2	461	07/09	J. Mykkänen	07/09	5 000 h	-0,9
0,8 %	1,0 % a	1,5 %	1,5 %	Suomi	67,4	-0,1	1 525	01/01	LähiTapiola Varainhoito Oy		500 d	2,6
5,0 %	1,0 %	0,4 % i	0,7 %	Suomi	64,3	1,1	434	09/11	LähiTapiola Varainhoito Oy		10 000	22,1
0,8 %	1,0 %	1,5 %	1,5 %	Suomi	67,3	-0,2	1 348	01/11	LähiTapiola Varainhoito Oy		500 d	-0,5
1,0 %	1,0 %	1,5 %	1,9 %	Luxemburg	143,0	-0,1	1 236	11/08	Nordea Inv. Management	11/08	50 c	-0,4
1,0 %	1,0 %	0,8 % b		Luxemburg	55,7	0,6	470	08/11	Nordea Inv. Management	08/11	50 e	1,0
1,0 %	1,0 %	1,5 %		Luxemburg	3,4	-1,3	327	03/14	Thomson, Siegel & Walmsley LLC.	03/14	50 e	1,6
1,0 %	1,0 %	0,9 %		Luxemburg				03/14	Thomson, Siegel & Walmsley LLC.	03/14	75 000	
1,0 %	1,0 %	1,5 %	1,9 %	Luxemburg	45,2	0,1	495	10/03	Nordea Inv. Management	10/03	50	0,1
1,0 %	1,0 %	1,5 %	1,9 %	Luxemburg	25,0	0,0	0	03/08	Nordea Inv. Management	03/08	50	0,0
1,0 %	1,0 %	1,5 %	1,9 %	Luxemburg	129,7	-1,7	4 223	04/07	Nordea Inv. Management	04/07	50	-1,8
1,0 %	1,0 %	1,0 % b	1,0 %	Suomi	2483,4	4,2	77 698	10/97	Nordea Inv. Mgmt/ C. F. Nielsen	10/97	10	7,0
1,0 %	1,0 %	0,8 %	0,8 %	Suomi	536,3	25,6	23 932	10/12	Nordea Inv. Mgmt/ R. Knudsen	10/12	10	58,5
1,0 %	1,0 %	0,4 %	0,4 %	Suomi				10/12	Nordea Inv. Mgmt/ R. Knudsen	10/12	100 000	
1,0 %	0,8 %	1,5 %	1,5 %	Suomi	1675,2	-0,2	170 935	12/12	Nordea Inv. Mgmt/ Nielsen, Hemmingsen	12/12	10 e	56,2
1,0 %	1,0 %	1,0 %	1,0 %	Suomi				12/12	Nordea Inv. Mgmt/ Nielsen, Hemmingsen	12/12	100 000	
1,0 %	1,0 %	0,8 %	0,8 %	Suomi				12/12	Nordea Inv. Mgmt/ Nielsen, Hemmingsen	12/12	1 000 000	
1,0 %	1,0 %	1,9 %	1,9 %	Suomi	127,0	-0,2	10 340	09/05	Nordea Inv. Mgmt/ T. Mattila	09/05	10	0,1
0,0 %	0,0 %	1,1 %		Suomi	77,6	77,2	5	03/15	P.Walter & C. F.Nielsen	03/15	1	77,2
0,0 %	0,0 %	1,1 %		Suomi				03/15	P.Walter & C. F.Nielsen	03/15	1	
0,0 %	0,0 %	0,4 %		Suomi				03/15	P.Walter & C. F.Nielsen	03/15	100 000	
0,0 %	0,0 %	0,4 %		Suomi				03/15	P.Walter & C. F.Nielsen	03/15	100 000	
0,0 %	0,0 %	1,5 %		Suomi	94,5	94,1	7	03/15	T. Paasimaa	03/15	1	94,1
0,0 %	0,0 %	1,5 %		Suomi				03/15	T. Paasimaa	03/15	1	
0,0 %	0,0 %	0,4 %		Suomi				03/15	T. Paasimaa	03/15	100 000	
0,0 %	0,0 %	0,4 %		Suomi				03/15	T. Paasimaa	03/15	100 000	
1,0 %	0,0 %	0,8 %	0,8 %	Suomi	632,9	3,5	208	09/99	Nordea Inv. Mgmt/ C. Vorm	09/99	1 000 000	-64,0
0,0 %	0,0 %	1,5 %	1,6 %	Suomi	6,5	0,2	165	09/13	Nordea Inv. Mgmt/ C. Vorm	09/13	1 osuus	1,2
1,0% / 8 EUR	1,0% / 8 EUR	1,8 %	1,8 %	Suomi	73,8	-1,2	10 011	02/97	M. Leskinen	09/07	ei minimiä	-1,4
1,0% / 8 EUR	1,0% / 8 EUR	1,6 %	1,8 %	Suomi	247,0	-4,4	24 043	10/04	M. Leskinen, M. Heiskanen, P. Moring	01/14	ei minimiä	-3,3
1,0% / 8 EUR	1,0% / 8 EUR	1,0 %	1,2 %	Suomi				06/97	M. Leskinen, M. Heiskanen, P. Moring	01/14	1 000 000	
1,0 %	1,0 %	1,8 %	1,8 %	Suomi	32,6	-9,3	5 776	11/12	Kleinwort Benson / M. Sheldon	11/12	ei minimiä	-90,3
0,0 %	0,0 %	1,8 %		Luxemburg	149,7	0,0		03/06	BNP Baribas Investment Partners	03/06	ei minimiä	0,0
0,0 %	0,0 %	1,5 %		Luxemburg	713,2	0,0		05/13	BNP Baribas Investment Partners	05/13	ei minimiä	-0,3
1,0 %	1,0 %	1,8 %	1,9 %	Suomi	13,2	0,6	2 731	09/06	A. Bergman & J. Haahtela	10/14	20	0,7
0,0 %	0,0 %	1,0 % b	1,0 %	Suomi	325,6	-0,1	2 622	02/99	P. Deryng	02/99	10 000	0,1
0,5 %	0,0 %	0,4 %		Luxemburg	474,4	0,0	1 009	10/93	R. Lundquist	11/13	500	-0,9
1,0 %	1,0 %	0,6 %	2,2 %	Suomi	18,0	-0,1	432	04/95	Rönnholm	01/10	500 f	-0,4
1,0 %	1,0 %	0,2 %	1,8 %	Suomi				11/04	Rönnholm	01/10	100 000	
1,0 %	1,0 %	1,5 %		Luxemburg	143,1	1,2	26 602	12/88	U. Bergman	02/11	500	1,6
0,0 %	0-0,5% a	0,6 %	0,6 %	Suomi	236,9	1,3	10 412	06/98	Holmberg, Härmä	07/13	10	3,9
0,0 %	0,0 %	1,1 % b	1,1 %	Suomi	23,7	-0,1	2 270	09/00	P. Seligson	09/00	10	-0,2
enint. 3%	0,0 %	1,5 %	2,3 %	Luxemburg	1,3			05/08	J. Loiborg	05/08	ei minimiä	
enint. 3%	0,0 %	1,5 %	2,0 %	Luxemburg	107,9			05/08	Rasmussen, Jacobsen	05/08	ei minimiä	
3,0 %	0,0 %	1,5 %	2,0 %	Luxemburg				01/12	Rasmussen, Jacobsen	05/08	ei minimiä	
enint. 3%	0,0 %	1,9 %	2,4 %	Luxemburg	45,3			11/06	K. Jacobsen	11/06	ei minimiä	
enint. 3%	0,0 %	1,5 %	2,0 %	Luxemburg	334,5			12/01	J. Moestrup Rasmussen	12/01	ei minimiä	
1,0 %	1,0 %	1,8 %	1,9 %	Suomi	58,6	2,9	10 027	09/09	J. Hamström	05/13	50 e	8,8
1,0 %	1,0 % a	1,2 % b	1,2 %	Suomi	15,1	-0,5	123	04/13	S. Lang, T.Komulainen	04/13	10 000	-0,4
				Yhteensä	**12 744,6**	**166,4**	**422 731**					**141,9**

Merkintä-palkkio	Lunastus-palkkio	Hallin. ja säilytys-palkkio	Juoksevat kulut	Kotimaa	Rahasto-pääoma (MEUR)	Netto-merkinnät 1kk (MEUR)	Osuuden-omistajia	Perus-tettu (kk/v)	Salkunhoitaja	Toiminut alkaen	Minimi-sijoitus (EUR)	Nettomerk. vuoden alusta (MEUR)
1,0 %	1,0 %	1,8 %	1,8 %	Suomi	58,5	-0,9	2 292	05/00	M. Linnanvuori		35	14,1
0,8 %	1,0 % a	1,5 %	1,5 %	Suomi	101,9	0,0	2 585	01/01	LähiTapiola Varainhoito Oy		500 d	0,0
				Yhteensä	**160,3**	**-1,0**	**4 877**					**14,1**

a) Lunastuspalkkio riippuu sijoituksen pituudesta b) Tuottosidonnainen palkkio c) Kuukausisäästäjälle enintään 20 EUR d) Kuukausisäästäjälle enintään 30 EUR
e) Kuukausisäästäjälle enintään 50 EUR f) Kuukausisäästäjälle enintään 80 EUR g) Kuukausisäästäjälle enintään 100 EUR h) Kuukausisäästäjälle yli 100 EUR i) Sijoituskohteiden palkkioiden lisäksi

OSAKERAHASTOT TOIMIALA: RAHOITUS JA KIINTEISTÖT

	TUOTTO												RISKI	TUOTTO / RISKI	
	10 v (% p.a.)	Sija	5 v (% p.a.)	Sija	3 v (% p.a.)	Sija	1 v (%)	Sija	6 kk (%)	Sija	1 kk (%)	Sija	Volatiliteetti 12kk (%)	Sharpe 12kk	Sharpe 5v
Danske Invest Kiinteistö			11,8	7	18,7	4	34,6	7	**27,9**	**2**	-0,1	11	14,0	2,5	0,7
eQ Eurooppa Kiinteistö 1 K	**7,4**	**3**	**17,8**	**1**	**27,0**	**1**	**46,2**	**1**	**34,2**	**1**	1,7	6	12,9	3,6	1,0
OP-Kiinteistö	6,5	4	12,9	5	**20,4**	**3**	38,4	4	**27,5**	**3**	0,4	10	12,9	3,0	0,8
Parvest Real Estate Securities World			13,6	4	16,7	7	**41,6**	**3**	26,4	4	**4,2**	**1**	11,6	3,6	0,9
UB Aasia REIT Plus K			**14,7**	**2**	**21,3**	**2**	**41,6**	**2**	23,7	7	**2,2**	**2**	9,4	4,4	1,1
UB Aasia REIT Plus A							35,9	5	21,0	10	**2,0**	**3**	9,1	3,9	
UB Eurooppa REIT K	**8,3**	**1**	11,9	6	18,5	5	34,8	6	25,1	5	1,5	7	11,3	3,1	0,8
UB Eurooppa REIT A							34,1	8	24,8	6	1,5	8	11,3	3,0	
UB Global REIT K	**7,9**	**2**	**14,4**	**3**	18,0	6	33,2	9	21,9	8	1,9	4	10,0	3,3	1,1
UB Global REIT A							32,4	10	21,6	9	1,9	5	10,0	3,2	
UB Real REIT *							32,0	11	20,5	11	1,5	9	8,8	3,6	
Keskimäärin	**7,5**		**13,9**		**20,1**		**36,8**		**25,0**		**1,7**		**11,0**	**3,4**	**0,9**
MSCI World - Finance	*0,7*		*9,1*		*18,6*		*29,4*		*18,4*		*3,6*		*12,1*	*2,4*	*0,5*
Rahastojen lukumäärä		4		7		7		11		11		11			

Merkintä-palkkio	Lunastus-palkkio	Hallin. ja säilytys-palkkio	Juoksevat kulut	Kotimaa	Rahasto-pääoma (MEUR)	Netto-merkinnät 1kk (MEUR)	Osuuden-omistajia	Perus-tettu (kk/v)	Salkunhoitaja	Toiminut alkaen	Minimi-sijoitus (EUR)	Nettomerk. vuoden alusta (MEUR)
1,0% / 8 EUR	1,0% / 8 EUR	1,9 %	1,9 %	Suomi	16,7	-0,5	405	04/05	R. Hakola (Danske Capital)	10/11	500 d	2,4
1,0 %	1,0 %	1,5 %	1,5 %	Suomi	16,9	-0,9	155	02/04	A. Brusila	10/09	500	-0,5
1%/8	1%/8	1,8 %	1,8 %	Suomi	66,3	-2,1	4 045	10/04	M. Laine	01/14	ei minimiä e	2,3
0,0 %	0,0 %	1,5 %		Luxemburg	126,4	-0,2		05/13	BNP Baribas Investment Partners	05/13	ei minimiä	0,0
0,0 %	0,0 % a	0,9 % b	0,9 %	Suomi	51,0	0,3	214	02/07			10 000	0,0
1,0 %	1,0 %	1,7 % b		Suomi				01/14			1 000	
0,0 %	0,0 % a	0,7 %	0,7 %	Suomi	32,8	0,6	175	05/04	UB Real Asset Management Oy		10 000	1,1
1,0 %	1,0 %	1,2 %		Suomi				01/14	UB Real Asset Management Oy		1 000	
0,0 %	0,0 % a	0,8 %	0,8 %	Suomi	72,3	3,8	336	02/05	UB Real Asset Management Oy		10 000	7,6
1,0 %	1,0 %	1,4 %		Suomi				01/14	UB Real Asset Management Oy		1 000	
1,0 %	0,0 %	1,5 % b	1,5 %	Suomi	29,0	0,8	122	06/12			ei minimiä	1,7
				Yhteensä	**411,3**	**1,8**	**5 452**					**14,6**

OSAKERAHASTOT TOIMIALA: ENERGIA JA YHTEISKUNTAPALVELUT

	TUOTTO												RISKI	TUOTTO / RISKI	
	10 v (% p.a.)	Sija	5 v (% p.a.)	Sija	3 v (% p.a.)	Sija	1 v (%)	Sija	6 kk (%)	Sija	1 kk (%)	Sija	Volatiliteetti 12kk (%)	Sharpe 12kk	Sharpe 5v
BNP Paribas L1 Equity World Aqua							**28,0**	**1**	**22,5**	**1**	**3,7**	**1**	12,2	2,3	
eQ Globaali Yhdyskuntatekniikka ja Energia 1 K	**5,8**	**1**	**5,8**	**1**	**7,7**	**1**	**16,7**	**2**	**4,3**	**2**	**2,5**	**2**	16,5	1,0	0,3
Keskimäärin	**5,8**		**5,8**		**7,7**		**22,4**		**13,4**		**3,1**		**14,4**	**1,6**	**0,3**
MSCI World - Energy	*4,3*		*5,3*		*4,4*		*4,3*		*-4,9*		*0,5*		*19,9*	*0,2*	*0,2*
Rahastojen lukumäärä		1		1		1		2		2		2			

Merkintä-palkkio	Lunastus-palkkio	Hallin. ja säilytys-palkkio	Juoksevat kulut	Kotimaa	Rahasto-pääoma (MEUR)	Netto-merkinnät 1kk (MEUR)	Osuuden-omistajia	Perus-tettu (kk/v)	Salkunhoitaja	Toiminut alkaen	Minimi-sijoitus (EUR)	Nettomerk. vuoden alusta (MEUR)
0,0 %	0,0 %	1,5 %		Luxemburg	287,7	0,0		09/12	BNP Baribas Investment Partners	09/12	ei minimiä	-0,1
1,0 %	1,0 %	1,5 %	1,5 %	Suomi	2,9	-0,2	93	06/02	eQ Varainhoito Oy		500	-1,9
				Yhteensä	**290,6**	**-0,2**	**93**					**-1,9**

OSAKERAHASTOT TOIMIALA: TEKNOLOGIA JA TELEKOMMUNIKAATIO

	TUOTTO												RISKI	TUOTTO / RISKI	
	10 v (% p.a.)	Sija	5 v (% p.a.)	Sija	3 v (% p.a.)	Sija	1 v (%)	Sija	6 kk (%)	Sija	1 kk (%)	Sija	Volatiliteetti 12kk (%)	Sharpe 12kk	Sharpe 5v
Danske Invest Global Tech	**13,6**	**1**	**20,2**	**1**	**23,1**	**1**	**43,0**	**2**	**23,8**	**2**	**2,6**	**2**	17,7	2,4	1,0
Parvest Equity World Technology	**8,2**	**3**	**14,0**	**2**	**17,5**	**2**	**48,1**	**1**	**27,0**	**1**	**3,1**	**1**	16,1	3,0	0,8
SEB Technology Fund	**8,3**	**2**	**13,6**	**3**	**15,8**	**3**	**36,7**	**3**	**21,2**	**3**	**2,1**	**3**	15,1	2,4	0,9
Keskimäärin	**10,0**		**15,9**		**18,8**		**42,6**		**24,0**		**2,6**		**16,3**	**2,6**	**0,9**
MSCI World - Information Technology	*9,5*		*16,3*		*19,8*		*47,1*		*23,6*		*1,9*		*15,0*	*3,1*	*0,9*
Rahastojen lukumäärä		3		3		3		3		3		3			

Merkintä-palkkio	Lunastus-palkkio	Hallin. ja säilytys-palkkio	Juoksevat kulut	Kotimaa	Rahasto-pääoma (MEUR)	Netto-merkinnät 1kk (MEUR)	Osuuden-omistajia	Perus-tettu (kk/v)	Salkunhoitaja	Toiminut alkaen	Minimi-sijoitus (EUR)	Nettomerk. vuoden alusta (MEUR)
1,0% / 8 EUR	1,0% / 8 EUR	1,7 %	1,7 %	Suomi	67,3	-4,3	4 859	12/98	Allianz Global Investors Europe GMBH	06/10	500 d	-5,6
0,0 %	0,0 %	1,5 %		Luxemburg	106,6	0,0		05/97	BNP Baribas Investment Partners		ei minimiä	0,0
1,0 %	1,0 %	1,5 %		Luxemburg	15,5	0,0	805	10/93	A. Hansen	11/13	500	0,0
				Yhteensä	**189,4**	**-4,3**	**5 664**					**-5,7**

OSAKERAHASTOT TOIMIALA: TEOLLISUUS JA INFRASTRUKTUURI

	TUOTTO												RISKI	TUOTTO / RISKI	
	10 v (% p.a.)	Sija	5 v (% p.a.)	Sija	3 v (% p.a.)	Sija	1 v (%)	Sija	6 kk (%)	Sija	1 kk (%)	Sija	Volatiliteetti 12kk (%)	Sharpe 12kk	Sharpe 5v
LähiTapiola Infra			**9,3**	**3**	**14,4**	**3**	**28,8**	**3**	**17,5**	**1**	**2,1**	**3**	10,7	2,7	0,6
UB EM Infra K			**13,5**	**1**	**16,5**	**1**	**34,1**	**1**	**17,3**	**2**	**3,8**	**1**	11,3	3,0	1,1
UB EM Infra A							**33,1**	**2**	**17,0**	**3**	**3,7**	**2**	11,3	2,9	
UB Infra K			**12,1**	**2**	**16,1**	**2**	20,4	4	12,3	4	1,7	4	10,2	2,0	1,1
UB Infra A							19,7	5	11,9	5	1,6	5	10,2	1,9	
Keskimäärin			**11,6**		**15,6**		**27,2**		**15,2**		**2,6**		**10,7**	**2,5**	**0,9**
MSCI World - Industrials	*6,9*		*13,2*		*18,1*		*29,4*		*20,2*		*2,2*		*12,6*	*2,3*	*0,8*
Rahastojen lukumäärä		0		3		3		5		5		5			

Merkintä-palkkio	Lunastus-palkkio	Hallin. ja säilytys-palkkio	Juoksevat kulut	Kotimaa	Rahasto-pääoma (MEUR)	Netto-merkinnät 1kk (MEUR)	Osuuden-omistajia	Perus-tettu (kk/v)	Salkunhoitaja	Toiminut alkaen	Minimi-sijoitus (EUR)	Nettomerk. vuoden alusta (MEUR)
0,8 %	1,0 % a	1,5 %	1,5 %	Suomi	49,6	-1,1	1 412	10/05	LähiTapiola Varainhoito Oy		500 d	0,3
0,0 %	0,0 % a	0,9 % b	0,9 %	Suomi	82,8	0,6	397	10/07			10 000	1,9
1,0 %	1,0 %	1,7 % b		Suomi				01/14			1 000	
0,0 %	0,0 % a	0,8 %	0,8 %	Suomi	18,5	0,2	160	01/06	UB Real Asset Management Oy		10 000	1,1
1,0 %	1,0 %	1,4 %		Suomi				01/14	UB Real Asset Management Oy		1 000	
				Yhteensä	**150,9**	**-0,3**	**1 969**					**3,4**

OSAKERAHASTOT TOIMIALA: TERVEYDENHOITO

	TUOTTO												RISKI	TUOTTO / RISKI	
	10 v (% p.a.)	Sija	5 v (% p.a.)	Sija	3 v (% p.a.)	Sija	1 v (%)	Sija	6 kk (%)	Sija	1 kk (%)	Sija	Volatiliteetti 12kk (%)	Sharpe 12kk	Sharpe 5v
Danske Invest MediLife	11,5	4	**23,1**	**3**	32,5	6	**63,5**	**2**	34,0	4	6,7	4	16,8	3,8	1,4
FIM Rohto	10,0	8	18,9	7	31,6	7	52,7	7	**34,9**	**2**	5,4	6	13,5	3,9	1,4
Handelsbanken Läkemedelsfond A1 EUR	**11,8**	**3**	22,5	5	**33,7**	**2**	56,7	5	32,5	5	**7,0**	**1**	15,4	3,7	1,7
LähiTapiola Hyvinvointi	11,0	7	16,9	8	25,7	8	39,6	8	27,9	8	4,2	8	11,4	3,4	1,4
Parvest Equity World Health Care	11,2	6	22,3	6	**33,2**	**3**	**58,9**	**3**	**34,1**	**3**	4,3	7	16,8	3,5	1,5
SEB Concept Biotechnology	**21,5**	**1**	**33,8**	**1**	**47,2**	**1**	**84,4**	**1**	**38,3**	**1**	5,7	5	23,5	3,6	1,6
SEB Medical Fund	11,3	5	22,7	4	32,9	5	57,8	4	30,7	6	**6,9**	**2**	14,8	3,9	1,8
Seligson & Co Global Top 25 Pharmaceuticals	**13,7**	**2**	**23,7**	**2**	32,9	4	54,2	6	28,8	7	**6,8**	**3**	13,4	4,0	1,9
Keskimäärin	**12,7**		**23,0**		**33,7**		**58,5**		**32,7**		**5,9**		**15,7**	**3,7**	**1,6**
MSCI World - Health Care	*10,6*		*20,9*		*31,0*		*52,8*		*29,5*		*5,5*		*14,1*	*3,7*	*1,5*
Rahastojen lukumäärä		8		8		8		8		8		8			

Merkintä-palkkio	Lunastus-palkkio	Hallin. ja säilytys-palkkio	Juoksevat kulut	Kotimaa	Rahasto-pääoma (MEUR)	Netto-merkinnät 1kk (MEUR)	Osuuden-omistajia	Perus-tettu (kk/v)	Salkunhoitaja	Toiminut alkaen	Minimi-sijoitus (EUR)	Nettomerk. vuoden alusta (MEUR)
1,0% / 8 EUR	1,0% / 8 EUR	2,0 %	2,0 %	Suomi	85,4	-3,6	3 977	08/00	Allianz Global Investors Europe GMBH	06/10	500 d	-0,5
1,0 %	1,0 %	1,8 %	1,8 %	Suomi	52,2	-1,2	2 721	05/00	Koskenkari	12/07	35	-6,6
0,0 %	0,0 %	1,5 %		Ruotsi	344,9	-2,7		02/15	A. Samuelsson	11/07	ei minimiä	-0,7
0,8 %	1,0 % a	1,5 %	1,5 %	Suomi	233,6	-1,1	3 801	01/01	LähiTapiola Varainhoito Oy		500 d	-2,7
0,0 %	0,0 %	1,5 %		Luxemburg	476,5	0,2		05/97	BNP Baribas Investment Partners		ei minimiä	0,2
1,0 %	1,0 %	1,5 %		Luxemburg	764,3	-0,9	5 818	10/00	U. Bergman	05/10	500	-0,8
1,0 %	1,0 %	1,5 %		Luxemburg	22,3	-0,7	2 471	10/93	A. Hansen	09/14	500	-0,5
0,0 %	0-0,5% a	0,6 %	0,6 %	Suomi	233,8	5,3	8 736	01/00	Holmberg, Härmä	07/13	10	9,9
				Yhteensä	**2 213,1**	**-4,7**	**27 524**					**-1,7**

* erikoissijoitusrahasto

a) Lunastuspalkkio riippuu sijoituksen pituudesta b) Tuottosidonnainen palkkio c) Kuukausisäästäjälle enintään 20 EUR d) Kuukausisäästäjälle enintään 30 EUR
e) Kuukausisäästäjälle enintään 50 EUR f) Kuukausisäästäjälle enintään 80 EUR g) Kuukausisäästäjälle enintään 100 EUR h) Kuukausisäästäjälle yli 100 EUR i) Sijoituskohteiden palkkioiden lisäksi

VAIHTOEHTOISET SIJOITUKSET: HEDGE

	TUOTTO												RISKI	TUOTTO / RISKI	
	10 v (% p.a.)	Sija	5 v (% p.a.)	Sija	3 v (% p.a.)	Sija	1 v (%)	Sija	6 kk (%)	Sija	1 kk (%)	Sija	Volatiliteetti 12kk (%)	Sharpe 12kk	Sharpe 5v
Danske Invest Neutral	**2,7**	***3***	**3,6**	***3***	4,7	*5*	3,9	*10*	2,1	*10*	0,3	*10*	1,6	2,3	2,0
Eliksir *	**3,1**	***2***	**3,8**	***2***	**6,8**	***3***	9,3	*6*	3,7	*7*	2,3	*4*	5,9	1,6	0,7
FIM Orient Alpha A *							6,5	*8*	3,1	*8*	0,2	*11*	2,6	2,4	
Nordea 1 - Multi-Asset			1,9	*6*	4,4	*6*	11,3	*5*	2,8	*9*	1,9	*5*	7,5	1,5	0,2
Quorum Systematica *			2,0	*5*	3,2	*7*	-7,6	*11*	7,4	*5*	-2,4	*12*	11,9	-0,7	0,2
SEB Räntehedge Alpha *			2,4	*4*	-2,6	*9*	-8,2	*12*	-4,9	*12*	0,6	*8*	7,7	-1,1	0,2
Säästöpankki Trendi *					0,2	*8*	**15,1**	***3***	**10,2**	***2***	0,6	*9*	10,4	1,4	
UB Pension	**3,9**	***1***	**4,0**	***1***	5,1	*4*	8,0	*7*	5,4	*6*	1,0	*7*	3,5	2,2	0,9
UB View *			-5,1	*8*	-4,0	*10*	5,8	*9*	0,3	*11*	1,5	*6*	10,2	0,5	-0,6
VISIO Allocator *					**11,1**	***2***	14,2	*4*	7,5	*4*	**3,9**	***1***	8,6	1,6	
VISIO EM Multi Strategy A *			1,6	*7*	**11,7**	***1***	**21,3**	***1***	**11,2**	***1***	**3,4**	***2***	9,5	2,2	0,1
VISIO EM Multi Strategy B *							**19,3**	***2***	**9,9**	***3***	**3,1**	***3***	9,6	2,0	
Keskimäärin	**3,2**		**1,8**		**4,1**		**8,2**		**4,9**		**1,4**		**7,4**	**1,3**	**0,5**
3kk Euribor -indeksi	*1,9*		*0,7*		*0,3*		*0,2*		*0,0*		*0,0*		*0,0*	*0,0*	*0,0*
Rahastojen lukumäärä		3		8		10		12		12		12			

Merkintä-palkkio	Lunastus-palkkio	Hallin. ja säilytys-palkkio	Juoksevat kulut	Kotimaa	Rahasto-pääoma (MEUR)	Netto-merkinnät 1kk (MEUR)	Osuuden-omistajia	Perus-tettu (kk/v)	Salkunhoitaja	Toiminut alkaen	Minimi-sijoitus (EUR)	Nettomerk. vuoden alusta (MEUR)
1,0% / 8 EUR	1,0% / 8 EUR	1,1 %	1,1 %	Suomi	271,9	4,7	5 621	10/98	T. Liikanen (Danske Capital)	06/11	500 d	-12,3
1,0% / 8 EUR	1,0% / 8 EUR	0,9 %	3,2 %	Suomi	48,9	-6,1	1 415	12/02	Danske Capital	01/13	500	-7,6
1,0 %	1,0 %	1,3 %	2,9 %	Suomi	18,9	-0,4	367	09/12	P. Riutta-Nykvist, M. Mattila	09/12	35	-0,3
1,0 %	1,0 %	1,0 % b	1,4 %	Luxemburg	84,0	2,3	19	03/10	Nordea Inv. Management	03/10	50	-23,4
3,0 %	1,0 %	2,0 % b		Suomi	14,8	-1,2	96	06/09	S. Rahikainen	09/12	10 000	-3,7
0,0 %	0,0 %	1,1 % b		Suomi	257,8	-28,3	20 246	05/06	S. Daberius	06/10	ei minimiä	-91,3
1,0 %	1,0 %	2,6 %	2,8 %	Suomi	3,6	-0,1	283	02/12	Sp-Rahastoyhtiö Oy	02/12	50 e	-0,1
0,0 %	0,0 % a	0,8 % b	0,9 %	Suomi	7,1	2,0	222	12/03	UB Real Asset Management Oy		10 000	2,5
1,0 %	1,0 %	1,0 % b	1,0 %	Suomi	47,5	0,0	78	09/07	J. Aarnio, J. Vilkko	09/07	10 000	-0,1
enint. 1%	enint. 0,5%	1,3 % b		Suomi	112,6	0,2	276	04/10	P. Tuutti, A. Aalto, T. Seppä		50 000	0,3
1,0 %	1,0 %	1,0 % b	1,1 %	Suomi	57,2	0,2	105	09/07	P. Tuutti, M. Laine, A. Aalto, T. Seppä		5 000	0,9
1,0 %	1,0 %	1,3 % b	138,0 %	Suomi				05/12	P. Tuutti, M. Laine, A. Aalto, T. Seppä		5 000	
				Yhteensä	**924,3**	**-26,6**	**28 728**					**-135,1**

VAIHTOEHTOISET SIJOITUKSET: MUUT

	TUOTTO												RISKI	TUOTTO / RISKI	
	10 v (% p.a.)	Sija	5 v (% p.a.)	Sija	3 v (% p.a.)	Sija	1 v (%)	Sija	6 kk (%)	Sija	1 kk (%)	Sija	Volatiliteetti 12kk (%)	Sharpe 12kk	Sharpe 5v
Danske Invest Kontra	**-2,0**	***3***	-0,6	*4*	**-3,5**	***3***	0,1	*7*	0,2	*8*	0,7	*7*	10,1	0,0	-0,1
Danske Invest Kulta *	**8,8**	***1***	**0,5**	***3***	-12,1	*6*	-9,7	*9*	-3,6	*10*	-3,1	*10*	14,1	-0,7	0,0
Danske Invest Raaka-aine *	-6,5	*4*	-6,8	*6*	-16,0	*8*	-30,8	*11*	-21,9	*13*	-4,2	*11*	12,7	-2,4	-0,5
eQ Hoivakiinteistöt *							6,3	*6*	**3,4**	***5***	1,7	*6*	0,3	17,3	
eQ Liikekiinteistöt *											**2,0**	***5***			
FIM Asuntotuotto A *									2,0	*6*					
Handelsbanken Raaka-ainerahasto					-8,9	*5*	-11,1	*10*	-13,2	*11*	-1,9	*9*	12,8	-0,9	
OP-Metsänomistaja B *															
OP-Raaka-aine *	-7,0	*5*	-6,9	*7*	-14,2	*7*	-31,9	*12*	-21,7	*12*	-5,1	*12*	11,8	-2,7	-0,5
OP-Vuokratuotto B *							7,8	*5*	0,8	*7*			4,4	1,7	
Parvest World Commodities			-2,7	*5*	-8,1	*4*	-5,7	*8*	-2,8	*9*	-0,2	*8*	11,6	-0,5	-0,3
SEB Finland Momentum B	**8,5**	***2***	**8,6**	***2***	**17,1**	***2***	**25,7**	***1***	**27,2**	***1***	**3,7**	***2***	17,2	1,5	0,3
SEB Listed Private Equity			**12,4**	***1***	**22,3**	***1***	**20,7**	***2***	**15,9**	***2***	**5,0**	***1***	14,5	1,4	0,7
Ålandsbanken Asuntorahasto A *							10,7	*4*	5,1	*4*	2,6	*4*	0,3	41,3	
Ålandsbanken Asuntorahasto C *							**11,3**	***3***	5,4	*3*	2,7	*3*	2,7	4,1	
Keskimäärin	**0,4**		**0,7**		**-2,9**		**-0,5**		**-0,2**		**0,3**		**9,4**	**5,0**	**0,0**
3kk Euribor -indeksi	*1,9*		*0,7*		*0,3*		*0,2*		*0,0*		*0,0*		*0,0*	*0,0*	*0,0*
Rahastojen lukumäärä		5		7		8		12		13		12			

Merkintä-palkkio	Lunastus-palkkio	Hallin. ja säilytys-palkkio	Juoksevat kulut	Kotimaa	Rahasto-pääoma (MEUR)	Netto-merkinnät 1kk (MEUR)	Osuuden-omistajia	Perus-tettu (kk/v)	Salkunhoitaja	Toiminut alkaen	Minimi-sijoitus (EUR)	Nettomerk. vuoden alusta (MEUR)
0,0 %	1,0% / 8 EUR	2,1 %	2,1 %	Suomi	3,7	0,4	206	10/97	V. Kivipelto (Danske Capital)	06/11	500 d	0,0
1,0% / 8 EUR	1,0% / 8 EUR	1,9 %	2,2 %	Suomi	7,0	-0,1	792	11/04	T. Liikanen (Danske Capital)	04/11	500 d	-0,1
1,0% / 8 EUR	1,0% / 8 EUR	1,9 %	1,9 %	Suomi	3,6	0,0	899	03/05	A. Kilpi (Danske Capital)	06/11	500 d	0,0
2,0 %	max 4,0%	2,0 % b		Suomi	172,8	25,7	1 342	05/12	eQ Varainhoito Oy		500 EUR g	25,7
2,0 %	2,0 %	2,0 % b		Suomi	42,9	27,7	264	12/14	eQ Varainhoito Oy	12/14	500	27,7
2,0 %	max 4,0% a	1,9 % b	2,5 %	Suomi	5,2	0,0	1 220	03/14	FIM Kiinteistötiimi	03/14	5 000	3,1
0,0 %	0,0 %	0,7 %	0,8 %	Luxemburg	294,7	2,5		07/10	E. Viotti	07/12	ei minimiä	6,9
4,0 %	0,0 % a	1,5 % b		Suomi	10,9	0,0	303	10/14	Pohjola Varainhoito Oy	10/14	10 000	0,0
1%/8	1%/8	1,9 %	1,9 %	Suomi	24,0	0,4	2 745	04/04	M. Heiskanen	09/11	ei minimiä	1,9
2,0 %	1,0 %	1,9 %	2,4 %	Suomi	325,0	0,0	5 583	04/13	Pohjola Asset Management	04/13	30 000	0,0
0,0 %	0,0 %	1,5 %		Luxemburg	211,2	0,0		05/13	BNP Baribas Investment Partners	05/13	ei minimiä	0,0
1,0 %	1,0 %	2,5 %	2,5 %	Suomi	32,8	-0,8	779	01/97	C. Backholm, P. Sandström	08/99	500 f	-0,6
1,0 %	1,0 %	1,5 % b		Luxemburg	381,4	-0,3	0	09/08	V. Lang	09/08	500	-0,4
max 4,0%	max 4,0%	2,3 % b	2,9 %	Suomi	207,7	34,2	3 948	02/13	A.Valkama & S.Wiklund	12/12	500	95,0
max 4,0%	max 4,0%	1,5 % b	2,1 %	Suomi				12/12	A.Valkama & S.Wiklund	12/12	500 000 EUR	
				Yhteensä	**1 722,9**	**89,8**	**18 081**					**159,2**

* erikoissijoitusrahasto

a) Lunastuspalkkio riippuu sijoituksen pituudesta b) Tuottosidonnainen palkkio c) Kuukausisäästäjälle enintään 20 EUR d) Kuukausisäästäjälle enintään 30 EUR
e) Kuukausisäästäjälle enintään 50 EUR f) Kuukausisäästäjälle enintään 80 EUR g) Kuukausisäästäjälle enintään 100 EUR h) Kuukausisäästäjälle yli 100 EUR i) Sijoituskohteiden palkkioiden lisäksi

YHDISTELMÄRAHASTOT: MAAILMA

	TUOTTO												RISKI	TUOTTO / RISKI	
	10 v (% p.a.)	Sija	5 v (% p.a.)	Sija	3 v (% p.a.)	Sija	1 v (%)	Sija	6 kk (%)	Sija	1 kk (%)	Sija	Volatiliteetti 12kk (%)	Sharpe 12kk	Sharpe 5v
Aktia Asset Allocation *	5,3	24	6,4	41	8,7	48	15,1	43	8,9	50	1,0	62	6,5	2,3	0,8
Aktia Secura	6,2	12	8,2	20	11,7	26	18,2	32	12,2	36	1,7	44	6,8	2,6	1,1
Aktia Secura E											1,7	47			
Aktia Secura F											1,7	46			
Aktia Solida	4,3	35	4,7	50	5,7	59	8,4	64	5,1	75	0,6	78	2,0	4,1	2,1
Alexandria Balanced Manager Fund					11,0	34	17,6	35	13,9	30	2,3	28	7,2	2,4	
Alexandria Cautious Manager Fund					6,3	56	9,4	60	6,4	63	1,0	68	3,0	3,0	
Alexandria Growth Manager Fund					13,9	18	21,5	23	17,8	9	2,9	13	9,5	2,2	
Alfred Berg Korkovarainhoito									1,5	80	-0,2	84			
Alfred Berg Osakevarainhoito									19,5	5	3,0	11			
Danske Invest Kompassi 25 K	5,3	25	6,2	43	9,3	41	15,2	42	9,6	48	1,5	49	4,2	3,6	1,3
Danske Invest Kompassi 50 K	5,9	17	7,5	32	11,6	28	20,3	25	13,3	32	2,2	31	6,5	3,1	1,0
Danske Invest Kompassi 75 K	6,5	8	8,6	16	14,0	16	26,0	9	17,2	16	3,0	10	8,5	3,0	0,8
Danske Invest Kultapossu K	5,6	21	8,3	19	15,2	8	22,9	19	17,7	10	2,7	16	8,9	2,5	0,8
Danske Invest Navigaattori K			3,7	54	3,9	65	10,1	57	6,7	60	0,6	79	3,3	3,0	0,3
Danske Invest Tavoite 2020 K	5,6	22	8,0	27	12,3	25	21,6	22	14,1	28	2,5	23	7,2	3,0	0,6
Danske Invest Tavoite 2030 K	7,2	4	9,6	12	15,0	10	30,0	6	19,5	6	3,6	5	10,4	2,9	0,7
Danske Invest Tavoite 2040 K	**7,4**	**3**	9,2	13	14,4	13	29,5	7	18,9	8	3,4	6	10,5	2,8	0,7
Evli Taktinen Allokaatio B			0,3	62	1,7	68	8,3	66	5,0	77	1,1	61	4,3	1,9	-0,1
Evli Taktinen Allokaatio IB			1,2	61	2,7	66	9,5	59	5,5	70	1,1	59	4,3	2,2	0,1
Evli Varainhoito 40 B	5,0	28	5,9	45	10,1	38	17,0	39	11,1	42	1,7	43	6,0	2,8	0,9
Evli Varainhoito 75 B	5,8	18	8,2	22	14,7	11	24,9	11	17,6	13	2,6	18	10,0	2,5	0,8
FIM Tuotto	6,4	9	7,9	28	9,8	40	14,9	44	10,0	45	1,2	57	5,7	2,6	1,4
FIM Varainhoito 100					17,8	4	**31,9**	**2**	19,3	7	3,3	7	11,0	2,9	
FIM Varainhoito 30			5,3	47	7,6	50	12,2	50	6,9	58	1,4	54	3,6	3,3	1,1
FIM Varainhoito 70			6,9	39	13,9	19	23,6	14	14,4	26	2,7	17	7,9	3,0	0,7
Handelsbanken Eläke 50 Active			11,0	5	14,4	12	22,2	21	16,3	20	3,0	8	11,3	1,9	0,8
Handelsbanken Eläke 60 Active			**13,9**	**1**	**19,4**	**2**	30,6	4	**22,0**	**3**	**3,8**	**2**	13,5	2,3	0,9
Handelsbanken Eläke 70 Active			**13,9**	**2**	**19,4**	**1**	**30,7**	**3**	**22,0**	**2**	**3,8**	**3**	13,5	2,3	0,9
Handelsbanken Eläke 80 Active			**13,8**	**3**	**19,2**	**3**	30,5	5	22,0	4	3,8	4	13,5	2,2	0,9
Handelsbanken Vakaa 25			6,3	42	5,8	58	7,5	68	6,4	62	2,1	32	7,7	0,9	0,7
Handelsbanken Vakaa 50			8,0	26	11,3	32	17,1	37	12,1	38	2,5	24	7,1	2,4	0,9
LähiTapiola 2015	4,8	30	5,5	46	6,9	55	10,9	55	7,0	57	1,5	52	2,8	3,8	1,0
LähiTapiola 2020	6,8	7	8,9	15	12,7	23	18,3	31	12,7	33	2,1	33	5,7	3,2	1,0
LähiTapiola 2025	7,0	5	9,6	11	13,9	17	22,9	18	16,7	19	2,6	21	7,9	2,9	1,0
LähiTapiola 2035	**7,5**	**2**	10,1	9	15,1	9	23,6	15	17,5	14	2,6	19	8,1	2,9	1,0
LähiTapiola 2045			10,0	10	15,3	7	23,2	17	17,1	17	2,5	22	8,1	2,9	1,0
LähiTapiola Korkomaailma	5,9	16	7,2	33	8,8	47	13,7	46	8,4	51	1,9	36	3,4	4,0	1,8
LähiTapiola Maailma 20			7,1	35	9,2	42	16,8	40	10,6	44	2,2	30	3,9	4,3	1,2
LähiTapiola Maailma 50	6,3	10	8,2	23	11,0	35	20,6	24	13,9	29	2,4	25	5,5	3,7	1,2
LähiTapiola Maailma 80	**7,8**	**1**	10,3	7	14,3	14	24,6	12	17,6	11	3,0	9	7,6	3,2	1,1
LähiTapiola Suoja *			3,1	56	4,5	63	6,4	69	4,5	79	0,6	72	1,9	3,3	1,1
Nordea II Takuuturva 100 *			1,4	60	1,7	69	1,0	72	0,1	82	0,0	83	1,5	0,5	0,3
Nordea III Takuuturva 100 *			2,5	59	1,7	67	1,2	71	0,2	81	0,0	82	0,6	1,6	0,8
Nordea Premium Varainhoito Kasvu K *	4,9	29	8,2	24	13,2	22	23,3	16	15,8	22	2,4	27	8,9	2,6	0,6
Nordea Yhteisö Varainhoito Kasvu K									15,8	21	2,4	26			
Nordea Premium Varainhoito Maltti K *	4,4	33	6,1	44	8,8	45	11,8	51	7,3	56	1,0	65	3,6	3,2	1,2
Nordea Yhteisö Varainhoito Maltti K									7,4	54	1,0	64			
Nordea Premium Varainhoito Tasapaino K *	4,7	31	7,1	36	11,0	33	17,6	34	11,9	40	1,8	42	6,2	2,8	0,8
Nordea Yhteisö Varainhoito Tasapaino K									12,0	39	1,8	41			
Nordea Premium Varainhoito Varovainen K									5,2	73	0,6	75			
Nordea Premium Varainhoito Varovainen T									5,2	74	0,6	76			
Nordea Yhteisö Varainhoito Varovainen K									5,2	72	0,6	74			
Nordea Säästö 10					7,4	51	10,1	58	5,4	71	0,6	73	2,2	4,5	
Nordea Säästö 25	5,1	27	7,0	37	9,0	44	13,3	47	8,0	53	1,1	60	3,5	3,8	1,5
Nordea Säästö 50	5,7	20	8,6	17	11,6	29	19,4	27	12,4	34	1,8	39	6,1	3,1	1,0
Nordea Säästö 75	6,1	15	10,2	8	14,3	15	26,2	8	17,2	15	2,6	20	8,9	2,9	0,9
Nordea Turva 75 *			3,1	57	5,4	61	9,2	61	6,8	59	1,0	63	4,0	2,3	0,6
Nordea Vakaa Tuotto A K			8,1	25	10,5	36	10,6	56	5,7	68	0,1	81	5,3	2,0	1,4
Nordea Vakaa Tuotto I K							11,1	52	6,0	65	0,1	80	5,3	2,1	
OP-Maltillinen B					8,3	49	17,0	38	12,2	35	2,0	34	5,7	2,9	
OP-Taktinen Salkku *	6,8	6	8,4	18	12,6	24	18,8	30	14,4	27	2,2	29	10,2	1,8	0,8
OP-Pääomaturva 2017 *			2,5	58	4,0	64	5,7	70	4,9	78	1,3	56	3,9	1,4	0,5
OP-Rohkea A	4,6	32	7,7	30	13,5	21	25,8	10	16,8	18	2,8	15	9,2	2,8	0,6
OP-Varovainen A *			3,7	55	6,9	54	11,1	53	7,3	55	1,2	58	2,9	3,8	1,1
Parvest Opportunities World			11,2	4	16,4	5	**44,1**	**1**	**29,1**	**1**	**3,9**	**1**	15,0	2,9	0,8
POP Optimi *			8,2	21	11,7	27	18,2	33	12,1	37	1,7	45	6,8	2,6	1,0
POP Vakaa *			4,7	52	5,7	60	8,4	65	5,0	76	0,6	77	2,0	4,1	2,1
SEB 20 B	4,4	34	4,9	48	6,0	57	9,2	62	5,8	67	0,9	71	2,9	3,1	1,5
SEB 50 B	5,4	23	7,2	34	10,3	37	16,0	41	11,6	41	1,9	38	5,9	2,7	1,0
SEB 80 B	5,8	19	9,1	14	13,8	20	24,0	13	17,6	12	3,0	12	8,6	2,8	0,9
SEB Ethical Forum B	6,1	14	6,9	38	10,0	39	17,5	36	10,6	43	1,9	37	4,2	4,2	1,5
Seligson & Co Pharos	6,2	13	6,8	40	8,8	46	13,2	48	8,3	52	1,4	53	4,7	2,8	1,0
Sparinvest SICAV Procedo EUR R	6,3	11	10,9	6	15,6	6	22,7	20	15,6	23	2,9	14	7,5	3,0	1,2
Sparinvest SICAV Securus EUR R	3,7	36	4,8	49	7,0	53	8,9	63	5,7	69	1,3	55	3,4	2,6	1,1
Säästöpankki Maailma	5,2	26	7,5	31	11,5	31	19,2	28	14,5	25	2,0	35	7,6	2,5	0,9
Taaleritehdas Allokaatio Kasvu							19,1	29	13,8	31	1,8	40	8,8	2,1	
Taaleritehdas Allokaatio 25 Kasvu							14,2	45	9,7	47	1,0	69	5,7	2,5	
Taaleritehdas Optimi			7,9	29	11,5	30	19,9	26	14,8	24	1,5	48	9,9	2,0	0,7
Ålandsbanken BRIG 6 A					4,9	62	10,9	54	6,3	64	1,0	66	7,3	1,5	
Ålandsbanken Premium 30			3,8	53	7,2	52	8,1	67	5,9	66	1,0	67	3,0	2,6	0,8
Ålandsbanken Premium 30 sek (s)									6,5	61	1,0	70			
Ålandsbanken Premium 50			4,7	51	9,1	43	12,4	49	9,3	49	1,5	51	5,0	2,4	0,6
Ålandsbanken Premium 50 sek (s)									9,9	46	1,5	50			
Keskimäärin	**5,8**		**7,2**		**10,5**		**17,3**		**11,4**		**1,8**		**6,5**	**2,8**	**0,9**
MSCI World Index (TR Net Dividend)	*8,4*		*15,1*		*20,6*		*35,9*		*20,9*		*2,8*		*12,0*	*3,0*	*1,0*
Rahastojen lukumäärä		36		62		69		72		82		84			

* erikoissijoitusrahasto

Merkintä-palkkio	Lunastus-palkkio	Hallin. ja säilytys-palkkio	Juoksevat kulut	Kotimaa	Rahasto-pääoma (MEUR)	Netto-merkinnät 1kk (MEUR)	Osuuden-omistajia	Perus-tettu (kk/v)	Salkunhoitaja	Toiminut alkaen	Minimi-sijoitus (EUR)	Nettomerk. vuoden alusta (MEUR)
1,0 %	1,0 %	1,4 %	1,7 %	Suomi	17,7	0,3	2 039	03/04 nan,	T. Leinonen, J. Rantala & J. Siekkinen	10/14	50 c	1,1
1,0 %	1,0 %	1,9 %	1,9 %	Suomi	263,5	-0,7	25 325	10/87	A. Bergman & J. Sandström	10/14	ei minimiä	3,5
1,0 %	1,0 %	2,2 %		Suomi				10/14	A. Bergman & J. Sandström	10/14	50	
1,0 %	1,0 %	2,2 %		Suomi				10/14	A. Bergman & J. Sandström	10/14	50 c	
0,5 %	0,5 %	1,1 %	1,1 %	Suomi	570,8	12,3	28 218	04/01	A. Bergman & J. Sandström	10/14	50 c	26,5
1,0 %	1,0 %	1,0 %	2,3 %	Suomi	138,2	5,0	2 139	04/11	SEB Varainhoito Suomi Oy	04/11	5 000	13,8
1,0 %	1,0 %	0,5 %	1,4 %	Suomi	31,2	1,8	577	04/11	SEB Varainhoito Suomi Oy	04/11	5 000	5,2
1,0 %	1,0 %	1,0 %	2,6 %	Suomi	43,6	0,8	1 380	04/11	SEB Varainhoito Suomi Oy	04/11	5 000	1,3
0,0 %	0,0 %	0,0 % b		Suomi	3,1	0,4	85	09/14	J. Hyytiäinen	09/14	ei minimiä	1,4
0,0 %	0,0 %	0,0 % b		Suomi	3,1	0,2	105	09/14	J. Hyytiäinen	09/14	ei minimiä	0,6
0,5 %	0,5 %	0,1 %	1,1 %	Suomi	1306,8	24,3	63 417	05/00	Danske Capital	05/00	30 d	59,9
1,0 %	1,0 %	0,3 %	1,5 %	Suomi	497,0	6,4	32 065	12/01	Danske Capital	12/01	30 d	16,2
1,0 %	1,0 %	0,4 %	1,8 %	Suomi	136,0	2,0	11 945	12/01	Danske Capital	12/01	30 d	5,0
0,0 %	1,5 %	0,5 %	1,8 %	Suomi	12,9	0,1	4 628	12/00	Danske Capital	10/10	30 d	0,2
1,0% / 8 EUR	1,0% / 8 EUR	0,9 %	1,7 %	Suomi	44,5	4,6	355	03/06	Danske Capital	10/10	500 000	12,0
1,0 %	1,0 %	0,5 %	1,9 %	Suomi	199,2	-0,3	1 416	05/99	Danske Capital	10/10	30 d	0,7
1,0 %	1,0 %	0,5 %	2,1 %	Suomi	165,1	0,3	2 784	05/99	Danske Capital	05/99	30 d	2,3
1,0 %	1,0 %	0,5 %	2,1 %	Suomi	57,0	0,0	5 618	11/04	Danske Capital	11/04	30 d	1,1
0,0 %	1,0% / 20 EUR	1,3 % b	1,4 %	Suomi	33,6	1,5	1 084	08/09	P. Lindahl	08/09	1 000 f	28,5
0,0 %	0,0 %	0,5 % b	0,6 %	Suomi				08/09	P. Lindahl	08/09	1 000 000	
0,0 %	1,0% / 20 EUR	0,9 %	1,0 %	Suomi	22,7	-0,1	497	02/02	P. Lindahl	02/02	1 000 f	-1,1
0,0 %	1,0% / 20 EUR	1,0 %	1,2 %	Suomi	17,4	0,0	666	11/99	P. Lindahl	02/02	1 000 f	-0,5
0,5 %	0,5 %	1,6 %	1,6 %	Suomi	27,8	0,4	1 281	05/01	T. Koskenkari & J. Nisula	01/15	35	0,9
max. 3,0%	1,0% / 20 EUR	0,0 % i	1,3 %	Suomi	48,6	5,8	22 280	05/10	Pakarinen, Näätsaari	01/12	35 e	14,4
1,0 %	1,0 %	0,0 % i	0,8 %	Suomi	75,7	7,7	11 931	12/05	Pakarinen	01/12	35	18,6
1,0 %	1,0 %	0,0 % i	1,2 %	Suomi	102,7	0,6	31 231	12/05	Pakarinen	01/12	35	13,7
0,0 %	0,0 %	1,3 %		Ruotsi	139,7	0,1		09/14	T. Gylfe	09/14	ei minimiä	0,3
0,0 %	0,0 %	1,3 %		Ruotsi	270,9	0,0		09/14	T. Gylfe	09/14	ei minimiä	0,2
0,0 %	0,0 %	1,3 %		Ruotsi	285,9	0,0		09/14	T. Gylfe	09/14	ei minimiä	0,1
0,0 %	0,0 %	1,3 %		Ruotsi	102,7	0,0		09/14	T. Gylfe	09/14	ei minimiä	0,1
0,0 %	0,0 %	0,9 %		Ruotsi	999,2	0,3		09/14	P. Bolte	09/14	ei minimiä	0,4
0,0 %	0,0 %	1,4 % b		Ruotsi	34,8	0,6		09/14	P. Bolte	09/14	ei minimiä	2,1
0,8 %	0,5 % a	0,8 % i	1,3 %	Suomi	38,8	-0,6	219	09/99	LähiTapiola Varainhoito Oy		500 d	-1,0
0,8 %	0,5 % a	0,8 % i	1,4 %	Suomi	80,8	0,3	392	09/99	LähiTapiola Varainhoito Oy		500 d	1,2
0,8 %	0,5 % a	0,8 % i	1,4 %	Suomi	134,8	0,4	434	09/99	LähiTapiola Varainhoito Oy		500 d	1,9
0,8 %	0,5 % a	0,8 % i	1,5 %	Suomi	57,9	0,2	359	12/04	LähiTapiola Varainhoito Oy		500 d	1,4
0,8 %	0,5 % a	0,8 % i	1,5 %	Suomi	14,3	0,2	307	11/07	LähiTapiola Varainhoito Oy		500 d	0,3
0,8 %	0,5 % a	0,4 % i	0,9 %	Suomi	109,9	0,6	1 724	09/99	LähiTapiola Varainhoito Oy		500 d	4,7
0,8 %	0,5 % a	0,5 % i	1,0 %	Suomi	60,9	0,3	8 810	10/07	LähiTapiola Varainhoito Oy		500 d	1,4
0,8 %	0,5 % a	0,6 % i	1,1 %	Suomi	95,8	0,3	9 673	02/02	LähiTapiola Varainhoito Oy		500 d	1,5
0,8 %	0,5 % a	0,7 % i	1,1 %	Suomi	79,6	0,2	2 636	10/99	LähiTapiola Varainhoito Oy		500 d	0,3
0,8 %	1,0 %	1,0 % i	1,5 %	Suomi	47,5	-2,3	1 208	05/09	LähiTapiola Varainhoito Oy		500 d	-0,4
1,0 %	1,0 %	0,9 %	0,9 %	Suomi	11,8	-0,2	455	05/06	Nordea Inv. Mgmt/ T. Hyllinen	01/14	10	-1,2
1,0 %	1,0 %	0,9 %	0,9 %	Suomi	11,7	-0,3	596	12/06	Nordea Inv. Mgmt/ S. Siven	01/14	10	-0,9
1,0 %	1,0 %	1,7 %	1,7 %	Suomi	161,1	5,2	2 285	11/99	Nordea Inv. Mgmt/ K. Forsström	04/14	5 000	11,7
1,0 %	1,0 %	1,6 %	1,6 %	Suomi				04/14	Nordea Inv. Mgmt/ K. Forsström	04/14	25 000	
1,0 %	1,0 %	1,1 %	1,1 %	Suomi	1730,1	49,9	17 816	01/03	Nordea Inv. Mgmt/ K. Forsström	04/14	5 000	140,5
1,0 %	1,0 %	1,0 %	1,0 %	Suomi				04/14	Nordea Inv. Mgmt/ K. Forsström	04/14	25 000	
1,0 %	1,0 %	1,4 %	1,4 %	Suomi	701,3	19,4	7 339	01/03	Nordea Inv. Mgmt/ K. Forsström	04/14	5 000	55,7
1,0 %	1,0 %	1,3 %	1,3 %	Suomi				04/14	Nordea Inv. Mgmt/ K. Forsström	04/14	25 000	
1,0 %	1,0 %	0,8 %	0,8 %	Suomi	134,2	7,5	1 910	04/14	Nordea Inv. Mgmt/ K. Forsström	04/14	5 000 e	34,1
1,0 %	1,0 %	0,8 %	0,8 %	Suomi				04/14	Nordea Inv. Mgmt/ K. Forsström	04/14	5 000 e	
1,0 %	1,0 %	0,7 %	0,7 %	Suomi				04/14	Nordea Inv. Mgmt/ K. Forsström	04/14	25 000	
1,0 %	1,0 %	1,0 %	1,0 %	Suomi	405,3	10,8	22 832	12/10	Nordea Inv. Mgmt/ T. Mattila	12/10	10 e	33,6
1,0 %	1,0 %	1,2 %	1,2 %	Suomi	1295,9	33,0	60 980	09/04	Nordea Inv. Mgmt/ T. Mattila	09/04	10	81,9
1,0 %	1,0 %	1,6 %	1,6 %	Suomi	831,7	16,5	59 237	07/03	Nordea Inv. Mgmt/ T. Mattila	07/03	10	47,4
1,0 %	1,0 %	1,8 %	1,8 %	Suomi	316,6	3,9	21 152	07/03	Nordea Inv. Mgmt/ T. Mattila	07/03	10	11,0
1,0 %	1,0 %	2,0 %	2,0 %	Suomi	21,8	-0,7	1 449	02/07	Nordea Inv. Mgmt/ S. Siven	01/14	10 e	-1,9
1,0 %	1,0 %	1,8 %	1,8 %	Suomi	504,1	-2,5	39 642	01/06	Nordea Inv. Mgmt/ K. Forsström	01/06	10	-3,7
1,0 %	1,0 %	1,2 %	1,3 %	Suomi				10/12	Nordea Inv. Mgmt/ K. Forsström	01/06	50 000	
1,0 %	1,0 %	1,2 %	1,4 %	Suomi	1445,0	19,7	142 370	03/12	T. Leskinen, T. Kokkarinen, M. Leskinen	01/14	ei minimiä e	52,4
1,0% / 8 EUR	1,0% / 8 EUR	0,3 %	1,0 %	Suomi	78,4	0,0	360	04/01	J. Kiviniemi, H. Kojonen	01/14	30 000	-0,6
1,0% / 8 EUR	1,0% / 8 EUR	0,9 %	0,9 %	Suomi	47,0	-0,8	3 864	04/06	Amundi Asset Management	05/10	ei minimiä	-2,2
1,0% / 8 EUR	1,0% / 8 EUR	1,7 %	1,7 %	Suomi	288,0	4,9	35 142	03/89	T. Leskinen, T. Kokkarinen, M. Leskinen	01/14	ei minimiä	15,0
0,0 %	0,5 %	0,8 %	1,0 %	Suomi	791,4	31,9	60 839	06/09	T. Leskinen, T. Kokkarinen, M. Leskinen	01/14	ei minimiä	93,2
0,0 %	0,0 %	1,5 %		Luxemburg	188,1	0,1		01/01	BNP Baribas Investment Partners	01/01	ei minimiä	0,1
1,0 %	1,0 %	1,9 %	1,9 %	Suomi	26,2	0,7	5 251	10/05	A. Bergman & J. Sandström	10/14	20	1,4
0,5 %	0,5 %	1,1 %	1,1 %	Suomi	70,8	2,4	6 666	10/05	A. Bergman & J. Sandström	10/14	20	4,4
1,0 %	1,0 %	0,3 %	1,1 %	Suomi	17,0	0,5	265	11/00	T. Rönnholm	09/05	500 f	2,0
1,0 %	1,0 %	0,4 %	1,5 %	Suomi	13,8	0,2	457	11/00	T. Rönnholm	01/10	500 f	0,5
1,0 %	1,0 %	0,5 %	2,0 %	Suomi	15,0	-0,1	413	11/00	T. Rönnholm	01/10	500 f	-0,4
1,0 %	1,0 %	0,9 %	1,0 %	Suomi	43,6	-0,6	418	04/99	Simo, Sandström	01/12	500 f	-0,4
0,0 %	0-1% a	0,4 % b	0,5 %	Suomi	49,5	1,0	3 382	11/99	P. Rutanen	08/05	10	2,8
enint. 2%	0,0 %	1,3 %	1,7 %	Luxemburg	247,2			12/01	D. Karsbøl	03/15	ei minimiä	
enint. 1,5%	0,0 %	1,0 %	1,3 %	Luxemburg	117,7			12/01	D. Karsbøl	03/15	ei minimiä	
1,0 %	1,0 %	1,0 %	2,3 %	Suomi	65,3	2,4	10 268	01/04	J. Hamström	05/13	50 e	6,6
1,0 %	1,0 %	0,9 % b	0,9 %	Suomi	75,9	-2,4	419	09/12	S. Lang, T. Komulainen	09/12	10 000	-2,8
1,0 %	1,0 % a	0,8 % b	0,8 %	Suomi	18,6	-3,4	125	04/13	S. Lang, T.Komulainen	04/13	10 000	-1,4
1,0 %	1,0 %	0,9 % b	0,9 %	Suomi	19,7	-0,3	102	09/07	S. Lang, T. Komulainen	09/07	50 000	0,6
max 5,0%	0,0 %	1,0 % b	2,1 %	Luxemburg				02/12	M. Ohlson	02/12	200 SEK	
1,0% / 1 EUR	1,0% / 1 EUR	1,3 %	1,3 %	Suomi	20,4	0,5	1 285	12/05	A. Wiklund	01/08	50B/10 000A	1,9
0,0 %	0,0 %	1,3 %		Suomi				04/14	A. Wiklund	01/08	500 SEK h	
1,0% / 1 EUR	1,0% / 1 EUR	1,5 %	1,5 %	Suomi	11,2	0,2	1 686	12/05	A. Wiklund	01/08	50B/10 000A	0,6
0,0 %	0,0 %	1,5 %		Suomi				04/14	A. Wiklund	01/08	500 SEK h	
				Yhteensä	**16 147,3**	**273,8**	**785 833**					**821,6**

a) Lunastuspalkkio riippuu sijoituksen pituudesta b) Tuottosidonnainen palkkio c) Kuukausisäästäjälle enintään 20 EUR d) Kuukausisäästäjälle enintään 30 EUR
e) Kuukausisäästäjälle enintään 50 EUR f) Kuukausisäästäjälle enintään 80 EUR g) Kuukausisäästäjälle enintään 100 EUR h) Kuukausisäästäjälle yli 100 EUR i) Sijoituskohteiden palkkioiden lisäksi

YHDISTELMÄRAHASTOT: EUROOPPA

	TUOTTO												RISKI	TUOTTO / RISKI	
	10 v (% p.a.)	Sija	5 v (% p.a.)	Sija	3 v (% p.a.)	Sija	1 v (%)	Sija	6 kk (%)	Sija	1 kk (%)	Sija	Volatiliteetti 12kk (%)	Sharpe 12kk	Sharpe 5v
Alfred Berg Optimal	**6,5**	***2***	4,1	*8*	9,3	*6*	15,5	*5*	11,5	*9*	1,6	*7*	6,6	2,3	0,3
Danske Invest Eurooppa Yhdistelmä	**6,3**	***3***	6,8	*4*	11,2	*4*	14,2	*6*	12,2	*7*	**2,4**	***2***	7,6	1,8	0,7
Evli Suomi Mix B	6,1	*4*	5,7	*5*	9,2	*7*	11,7	*7*	8,9	*11*	1,4	*11*	6,4	1,8	0,6
OP-Pääomaturva 2015 (95) *			-0,8	*9*	0,4	*9*	-0,5	*10*	-0,7	*13*	0,2	*13*	1,0	-0,8	-0,9
SEB European Optimum B			**8,4**	***2***	**12,7**	***3***	**22,1**	***2***	14,5	*6*	2,3	*4*	10,5	2,1	0,7
SEB European Optimum BI	5,9	*5*	**8,8**	***1***	**13,2**	***2***	**22,6**	***1***	14,8	*5*	**2,4**	***3***	10,5	2,1	0,7
SEB Finland Optimum B	**7,8**	***1***	**8,2**	***3***	**13,3**	***1***	**21,5**	***3***	15,8	*4*	**2,6**	***1***	8,8	2,4	0,7
Säästöpankki Korko Plus			4,9	*6*	6,9	*8*	10,5	*9*	6,9	*12*	1,5	*10*	3,2	3,2	1,5
Taaleritehdas Aktiivi A *									**20,0**	***2***	2,2	*5*			
Taaleritehdas Aktiivi T *									**20,0**	***1***	2,2	*6*			
Ålandsbanken Catamaran A							20,3	*4*	**19,4**	***3***	1,3	*12*	13,9	1,4	
Ålandsbanken Premium 70	5,3	*6*	4,1	*7*	10,3	*5*	11,1	*8*	11,2	*10*	1,5	*8*	8,8	1,2	0,3
Ålandsbanken Premium 70 sek (s)									11,9	*8*	1,5	*9*			
Keskimäärin	**6,3**		**5,6**		**9,6**		**14,9**		**12,8**		**1,8**		**7,7**	**1,8**	**0,5**
MSCI Europe (Daily TR USD Net)	*6,9*		*11,3*		*17,5*		*21,8*		*15,7*		*1,7*		*14,0*	*1,5*	*0,6*
Rahastojen lukumäärä		6		9		9		10		13		13			

Merkintä-palkkio	Lunastus-palkkio	Hallin. ja säilytys-palkkio	Juoksevat kulut	Kotimaa	Rahasto-pääoma (MEUR)	Netto-merkinnät 1kk (MEUR)	Osuuden-omistajia	Perus-tettu (kk/v)	Salkunhoitaja	Toiminut alkaen	Minimi-sijoitus (EUR)	Nettomerk. vuoden alusta (MEUR)
0,0 %	0,0 %	1,9 %	1,9 %	Suomi	76,3	-0,3	1 626	12/93	Alfred Berg Om.hoito & BNPP IP	05/08	ei minimiä	-1,0
1,0% / 8 EUR	1,0% / 8 EUR	1,7 %	1,7 %	Suomi	113,8	-0,4	7 579	05/98	T. Suonpää (Danske Capital)	05/11	500 d	-1,4
0,0 %	1,0% / 20 EUR	1,8 %	1,8 %	Suomi	19,0	-1,3	464	11/95	J. Pukka, J. Kujala	02/11	1 000 f	-1,5
1,0 %	1,0 %	1,2 %	1,1 %	Suomi	15,4	-0,6	932	01/10	Amundi Asset Management	05/10	ei minimiä	-1,6
1,0 %	1,0 %	1,3 %	1,3 %	Suomi	17,6	0,0	338	04/07	SEB AM, Sandström	01/12	500	-0,2
1,0 %	1,0 %	0,9 %	0,9 %	Suomi				06/99	SEB AM, Sandström	01/12	100 000	
1,0 %	1,0 %	1,3 %	1,3 %	Suomi	54,7	-0,1	918	02/91	Simo, Sandström	01/12	500 f	-0,4
0,5 %	0,5 %	1,0 %	1,2 %	Suomi	340,0	7,4	25 477	03/07	I. Härkönen, O. Tuuri		50 e	27,4
1,0 %	1,0 %	1,2 % b	1,2 %	Suomi	18,3	1,1	98	09/14	T. Komulainen	09/14	50 000	5,1
1,0 %	1,0 %	1,2 % b	1,2 %	Suomi				09/14	T. Komulainen	09/14	50 000	
3,0 %	1,0 %	1,8 % b		Luxemburg				05/13	Conventum Asset Management	05/13	ei minimiä	
1,0% / 1 EUR	1,0% / 1 EUR	1,9 %	1,9 %	Suomi	24,1	-0,1	3 390	10/98	A. Wiklund	11/12	50B/10 000A	-0,4
0,0 %	0,0 %	1,9 %		Suomi				04/14	A. Wiklund	11/12	500 SEK h	
				Yhteensä	**679,1**	**5,7**	**40 822**					**26,1**

PITKÄ KORKO: VALTIORISKI EUROALUE

	TUOTTO												RISKI	TUOTTO / RISKI	
	10 v (% p.a.)	Sija	5 v (% p.a.)	Sija	3 v (% p.a.)	Sija	1 v (%)	Sija	6 kk (%)	Sija	1 kk (%)	Sija	Volatiliteetti 12kk (%)	Sharpe 12kk	Duraatio
Aktia Government Bond+			5,8	*12*	7,5	*15*	10,4	*19*	4,6	*24*	0,7	*26*	2,3	4,4	6,0
Aktia Government Bond+ C/D			5,9	*11*	7,6	*14*	10,6	*17*	4,7	*23*	0,7	*25*	2,3	4,5	6,0
Aktia Inflation Bond+			4,3	*21*	4,0	*25*	8,2	*25*	4,0	*26*	1,0	*17*	4,9	1,6	8,4
Aktia Inflation Bond+ C/D			4,6	*18*	4,3	*24*	8,4	*24*	4,2	*25*	1,0	*15*	4,9	1,7	8,4
Alfred Berg Obligaatio	5,2	*6*	6,7	*7*	8,8	*8*	13,8	*4*	**7,4**	***1***	**1,3**	***3***	3,1	4,4	7,5
Danske Invest Euro Gov Bond Index			6,3	*9*	8,6	*9*	13,5	*6*	7,0	*7*	1,2	*7*	3,0	4,5	7,5
Danske Invest Obligaatio K	4,4	*10*	5,5	*14*	8,5	*11*	12,1	*14*	7,0	*6*	1,1	*9*	3,7	3,2	7,8
Danske Invest Valtionobligaatio K	4,0	*13*	4,4	*19*	5,6	*20*	9,5	*22*	6,4	*12*	1,3	*4*	3,3	2,8	8,6
Danske Invest Yhteisöobligaatio K	4,5	*9*	5,5	*15*	8,2	*12*	12,3	*12*	**7,3**	***2***	1,1	*8*	3,9	3,1	8,1
eQ Euro Valtionobligaatio 1 K	**5,4**	***3***	**6,9**	***3***	9,3	*5*	12,9	*9*	5,9	*18*	0,8	*23*	3,1	4,1	7,5
Evli Valtionobligaatio B	4,2	*12*	4,7	*17*	6,5	*18*	10,1	*20*	5,1	*22*	1,1	*11*	2,4	4,1	5,7
Evli Valtionobligaatio IB			5,1	*16*	6,9	*17*	10,5	*18*	5,3	*20*	1,1	*10*	2,4	4,2	5,7
FIM Euro	5,3	*4*	**7,2**	***1***	8,6	*10*	12,3	*13*	6,2	*15*	1,0	*14*	3,0	4,0	7,3
FIM Real	3,6	*15*	4,3	*22*	4,4	*23*	5,5	*27*	1,8	*27*	0,5	*27*	3,2	1,7	5,5
Handelsbanken Euro Obligaatio A1	5,1	*7*	6,4	*8*	9,4	*4*	**13,9**	***3***	7,0	*5*	0,9	*20*	3,3	4,2	8,1
LähiTapiola Pitkäkorko	4,3	*11*	4,3	*20*	5,5	*21*	9,1	*23*	5,3	*19*	0,9	*21*	2,1	4,2	6,8
Nordea Euro Midi Korko	2,5	*17*	2,0	*26*	2,6	*28*	1,8	*28*	0,7	*28*	0,0	*28*	0,7	2,3	2,2
Nordea Euro Obligaatio	5,3	*5*	6,7	*6*	9,3	*6*	13,7	*5*	7,0	*8*	1,0	*18*	3,0	4,5	7,4
Nordea Euro Obligaatio I			6,9	*4*	**9,5**	***3***	**14,0**	***2***	7,1	*4*	1,0	*16*	3,0	4,5	7,4
Nordea Pro Euro Obligaatio	**5,7**	***1***	**7,0**	***2***	**9,5**	***2***	**14,1**	***1***	**7,1**	***3***	1,0	*13*	3,0	4,6	7,5
Nordea Valtionlaina AAA					5,9	*19*	11,1	*16*	6,3	*13*	1,2	*6*	2,7	4,0	7,5
OP-Obligaatio Prima	3,8	*14*	3,4	*23*	3,8	*26*	8,1	*26*	5,1	*21*	0,7	*24*	2,0	3,9	6,3
OP-Obligaatio Tuotto					**11,0**	***1***	12,6	*10*	6,7	*9*	1,2	*5*	3,1	4,0	
OP-Reaalikorko			2,6	*25*	2,9	*27*	10,1	*21*	6,1	*17*	**1,6**	***1***	2,8	3,5	
Parvest Bond Euro Inflation-Linked	2,9	*16*	2,9	*24*	5,2	*22*	11,9	*15*	6,1	*16*	**1,4**	***2***	4,9	2,4	
SEB Euro Bond B	4,7	*8*	5,6	*13*	7,0	*16*	13,1	*7*	6,6	*10*	1,0	*12*	3,4	3,8	7,7
Seligson & Co Euro-obligaatio	**5,4**	***2***	6,7	*5*	9,0	*7*	13,0	*8*	6,4	*11*	0,9	*22*	3,2	3,9	7,3
Säästöpankki Pitkäkorko			6,2	*10*	7,8	*13*	12,4	*11*	6,2	*14*	0,9	*19*	3,5	3,4	7,9
Keskimäärin	**4,5**		**5,3**		**7,0**		**11,0**		**5,7**		**1,0**		**3,1**	**3,6**	**7,0**
JPM EMU Government Bond Index	*5,3*		*6,3*		*9,3*		*13,9*		*7,3*		*1,2*		*3,0*	*4,5*	
Rahastojen lukumäärä		17		26		28		28		28		28			

Merkintä-palkkio	Lunastus-palkkio	Hallin. ja säilytys-palkkio	Juoksevat kulut	Kotimaa	Rahasto-pääoma (MEUR)	Netto-merkinnät 1kk (MEUR)	Osuuden-omistajia	Perus-tettu (kk/v)	Salkunhoitaja	Toiminut alkaen	Minimi-sijoitus (EUR)	Nettomerk. vuoden alusta (MEUR)
0,5 %	0,5 %	0,4 %	0,4 %	Suomi	47,7	-0,8	645	10/06	J. Sansdström & H. Paldynski	10/14	50 c	-0,2
0,5 %	0,5 %	0,3 %	0,3 %	Suomi				10/06	J. Sansdström & H. Paldynski	10/14	1 000 000	
0,5 %	0,5 %	0,7 %	0,7 %	Suomi	20,1	2,8	393	11/06	J. Siekkinen & J. Sandström	10/14	50 c	4,8
0,5 %	0,5 %	0,4 %	0,4 %	Suomi				11/06	J. Siekkinen & J. Sandström	10/14	1 000 000	
0,0 %	0,0 %	0,7 %	0,7 %	Suomi	72,9	-0,2	264	09/93	BNP Paribas Investment Partners	07/11	ei minimiä	-8,6
0,3 %	0,3 %	0,2 %	0,2 %	Suomi	96,2	65,5	518	03/06	T. Suonpää (Danske Capital)	03/06	250 000	66,9
0,5% / 8 EUR	0,5% / 8 EUR	0,7 %	0,7 %	Suomi	67,1	2,6	701	09/97	T. Suonpää (Danske Capital)	06/04	500 d	1,4
0,5% / 8 EUR	0,5% / 8 EUR	0,6 %	0,6 %	Suomi	42,9	-0,5	438	10/96	T. Suonpää (Danske Capital)	06/11	500 d	-1,5
0,0 %	0,3 %	0,5 %	0,5 %	Suomi	732,2	287,7	2 388	09/97	T. Suonpää (Danske Capital)	06/04	100 000	282,1
0,0 %	0,0 %	0,5 %	0,5 %	Suomi	32,7	-0,5	273	03/05	T. Petersen		500	0,9
0,0 %	20 EUR	0,7 %	0,7 %	Suomi	153,4	10,8	252	12/94	J. Heikkilä	12/09	1 000 f	-2,7
0,0 %	0,0 %	0,3 %	0,3 %	Suomi				02/08	J. Heikkilä	12/09	5 000 000	
0,0 %	0,0 %	0,5 %	0,5 %	Suomi	122,2	-0,4	1 965	09/98	Salmenkivi	10/06	35	0,0
0,0 %	0,0 %	0,5 %	0,5 %	Suomi	32,7	1,4	265	03/04	J. Nisula	01/15	35	1,0
0,0 %	0,0 %	0,6 % b		Ruotsi	108,7	7,3		09/14	J. Buddgård	09/14	ei minimiä	5,2
0,0 %	0,0 % a	0,7 %	0,7 %	Suomi	235,2	-26,6	2 383	01/01	LähiTapiola Varainhoito Oy		500 d	-52,2
0,5 %	0,5 %	0,6 %	0,6 %	Suomi	45,6	4,9	4 316	01/00	Nordea Inv. Mgmt/ A. Nykvist	06/14	10	1,8
0,5 %	0,5 %	0,6 %	0,6 %	Suomi	833,2	10,5	7 761	12/93	Nordea Inv. Mgmt/ M. Forsberg	12/93	10	36,3
0,5 %	0,0 %	0,4 %	0,4 %	Suomi				06/08	Nordea Inv. Mgmt/ M. Forsberg	12/93	100 000	
0,5 %	0,0 %	0,3 %	0,3 %	Suomi	1615,5	96,2	1 470	05/94	Nordea Inv. Mgmt/ M. Forsberg	05/94	1 000 000	200,6
0,5 %	0,0 %	0,5 %	0,5 %	Suomi	419,3	-5,4	549	11/10	Nordea Inv. Mgmt/ A. Nykvist	01/15	10 e	16,1
0,0 %	0-0,15% a	0,2 %	0,4 %	Suomi	320,9	15,5	976	11/99	H. Kojonen, M. Viitanen	01/14	700 000	40,4
0,0 %	0,3 %	0,6 %	0,6 %	Suomi	1161,1	-55,4	11 601	12/10	H. Kojonen, M. Viitanen	01/14	ei minimiä e	23,0
0,0 %	0,3 %	0,5 %	0,5 %	Suomi	147,1	-13,3	432	10/06	H. Kojonen	10/06	ei minimiä	-6,5
0,0 %	0,0 %	0,8 %		Luxemburg	163,2	0,0		04/04	BNP Baribas Investment Partners	04/04	ei minimiä	0,0
0,0 %	0,5 %	0,5 %	0,5 %	Suomi	199,9	-1,9	902	11/98	A. Björklund	03/04	500 f	-9,8
0,0 %	0-0,2% a	0,3 %	0,3 %	Suomi	86,1	-18,4	3 862	10/98	Holmberg, Härmä	07/13	10	-19,1
0,0 %	0,5 %	0,6 %	0,6 %	Suomi	69,9	-2,0	1 872	11/06	M-P. Rautiainen	02/11	50	1,5
				Yhteensä	**6 825,9**	**379,7**	**44 226**					**581,6**

PITKÄ KORKO: VALTIORISKI MAAILMA

	TUOTTO												RISKI	TUOTTO / RISKI	
	10 v (% p.a.)	Sija	5 v (% p.a.)	Sija	3 v (% p.a.)	Sija	1 v (%)	Sija	6 kk (%)	Sija	1 kk (%)	Sija	Volatiliteetti 12kk (%)	Sharpe 12kk	Duraatio
Aktia Global Government Bond+ B							**15,8**	***2***	**7,7**	***2***	1,5	*4*	7,0	2,2	3,7
Aktia Global Government Bond+ D							**16,0**	***1***	**7,8**	***1***	**1,5**	***3***	7,0	2,3	3,7
Alandsbanken Swedish Bond A (SEK) *			**5,8**	***1***	**3,9**	***1***	8,1	*5*	**5,5**	***3***	**2,5**	***2***	6,6	1,2	
Danske Invest Reaalikorko Maailma					**3,1**	***2***	**10,5**	***3***	5,3	*4*	1,3	*5*	5,5	1,9	
Nordea SVE Reaalikorko	**4,0**	***1***	**5,7**	***2***	**2,4**	***3***	9,7	*4*	5,2	*5*	**5,3**	***1***	6,5	1,5	8,1
Keskimäärin	**4,0**		**5,7**		**3,1**		**12,0**		**6,3**		**2,4**		**6,5**	**1,8**	**5,1**
Merrill Lynch Global Government Bond Index II	*5,3*		*6,6*		*6,1*		*22,9*		*14,1*		*3,6*		*5,2*	*4,3*	
Rahastojen lukumäärä		1		2		3		5		5		5			

Merkintä-palkkio	Lunastus-palkkio	Hallin. ja säilytys-palkkio	Juoksevat kulut	Kotimaa	Rahasto-pääoma (MEUR)	Netto-merkinnät 1kk (MEUR)	Osuuden-omistajia	Perus-tettu (kk/v)	Salkunhoitaja	Toiminut alkaen	Minimi-sijoitus (EUR)	Nettomerk. vuoden alusta (MEUR)
0,5 %	0,5 %	0,9 %	0,9 %	Suomi	32,4	1,6	255	05/12 a,	T. Leinonen, J. Sandström & J. Siekkinen	10/14	50 c	-4,7
0,5 %	0,5 %	0,7 %	0,7 %	Suomi				05/12 a,	T. Leinonen, J. Sandström & J. Siekkinen	10/14	1 000 000	
5,0 %	0,0 %	0,4 %	2,1 %	Luxemburg				12/09	M. Ohlson	12/09	10 000 SEK h	
0,5 %	0,5 %	0,7 %	0,7 %	Tanska				08/10	S. Mose Nielsen (Danske Capital)	08/10	500	
0,5 %	0,5 %	0,8 %	0,7 %	Suomi	190,3	6,0	6 799	05/03	Nordea Inv. Mgmt/ A. Burholt	05/03	100	2,9
				Yhteensä	**222,6**	**7,6**	**7 054**					**-1,7**

PITKÄ KORKO: KEHITTYVÄT MARKKINAT

	TUOTTO												RISKI	TUOTTO / RISKI	
	10 v (% p.a.)	Sija	5 v (% p.a.)	Sija	3 v (% p.a.)	Sija	1 v (%)	Sija	6 kk (%)	Sija	1 kk (%)	Sija	Volatiliteetti 12kk (%)	Sharpe 12kk	Duraatio
Aktia Emerging Market Bond+			6,2	*5*	4,9	*6*	7,4	*12*	2,9	*11*	-0,1	*26*	4,5	1,6	7,3
Aktia Emerging Market Bond+			6,5	*4*	**5,2**	***3***	7,7	*11*	3,1	*10*	0,0	*25*	4,5	1,6	7,3
Aktia Emerging Market Local Currency Bond+			4,7	*10*	3,7	*11*	14,5	*6*	5,7	*6*	1,1	*10*	7,7	1,8	4,7
Aktia Emerging Market Local Currency Bond+ C/D			5,2	*8*	4,1	*9*	15,0	*5*	5,9	*5*	1,1	*9*	7,7	1,9	4,7
Danske Invest Em Markets Debt *	**6,9**	***1***	**6,5**	***3***	4,4	*7*	4,8	*18*	0,7	*18*	0,4	*16*	4,5	1,0	6,8
Danske Invest Emerging Markets Debt HC, EUR W h									0,9	*16*	0,7	*11*			
Danske Invest Kehittyvät Korkomarkkinat, paik.val., EUR							6,3	*13*	2,3	*12*	0,4	*18*	10,2	0,6	
eQ Kehittyvät Markkinat Yrityslaina 1 K *			4,9	*9*	4,3	*8*	6,2	*14*	2,2	*13*	0,3	*20*	2,3	2,5	4,9
eQ Kehittyvät Markkinat Yrityslaina Paikallisvaluutta 1 K *					**7,1**	***2***	**22,1**	***3***	**10,7**	***3***	2,6	*6*	8,3	2,6	5,0
Evli Kehittyvät Markkinat Yrityslaina B							4,8	*17*	1,2	*15*	0,5	*13*	1,7	2,6	4,1
FIM Kehittyvä Korko			5,8	*6*	3,4	*12*	10,3	*10*	5,4	*7*	1,6	*7*	6,0	1,7	4,2
Handelsbanken Emerging Markets Bond A							12,6	*8*	5,3	*8*	1,4	*8*	8,8	1,4	
LähiTapiola Kehittyvät Korkomarkkinat *					2,3	*15*	2,0	*20*	-0,2	*20*	0,3	*21*	4,3	0,4	4,9
Nordea 1 - EM Corporate Bond HBI-EUR							1,2	*21*	-1,6	*23*	0,0	*23*	4,9	0,2	
Nordea 1 - EM Corporate Bond HB-EUR							0,7	*23*	-1,8	*24*	0,0	*24*	4,9	0,1	
Nordea Kehittyvät Korkomarkkinat	**6,8**	***2***	**6,6**	***2***	5,1	*5*	5,3	*15*	0,8	*17*	0,5	*15*	6,1	0,8	7,5
OP-EMD Hard Currency Corporate IG B							4,9	*16*	1,9	*14*	0,1	*22*	1,6	2,9	

Merkintä-palkkio	Lunastus-palkkio	Hallin. ja säilytys-palkkio	Juoksevat kulut	Kotimaa	Rahasto-pääoma (MEUR)	Netto-merkinnät 1kk (MEUR)	Osuuden-omistajia	Perus-tettu (kk/v)	Salkunhoitaja	Toiminut alkaen	Minimi-sijoitus (EUR)	Nettomerk. vuoden alusta (MEUR)
0,5 %	0,5 %	0,9 %	0,9 %	Suomi	184,7	1,1	849	02/07	J. Siekkinen	10/14	50 c	-0,8
0,5 %	0,5 %	0,6 %	0,6 %	Suomi				02/07	J. Siekkinen	10/14	1 000 000	
0,5 %	0,5 %	1,2 %	1,2 %	Suomi	551,7	-2,5	1 704	10/08	J. Siekkinen & T. Leinonen	10/14	50 c	12,3
0,5 %	0,5 %	0,8 %	0,8 %	Suomi				10/08	J. Siekkinen & T. Leinonen	10/14	1 000 000	
0,5% / 8 EUR	0,5% / 8 EUR	0,6 %	1,2 %	Suomi	143,2	-41,4	1 119	11/00	B. Lystbæk (Danske Capital)	10/04	500 d	-65,5
0,0 %	0,0 %	1,0 %		Tanska				05/14	B. Lystbæk / Danske Capital	05/14	ei minimiä	
0,5%/min 8EUR	0,5%/min 8EUR	1,1 %	2,0 %	Tanska				01/13	S. Finkelstein / Goldman Sachs	01/13	500 d	
1,0 %	1,0% / 20 EUR	0,9 %	0,9 %	Suomi	80,0	-6,1	268	10/07	J. Tanskanen		500	-7,3
1,0 %	1,0% / 20 EUR	1,2 %	1,2 %	Suomi	13,3	-0,2	262	03/12	J. Tanskanen		500	-1,6
0,0 %	1,0 %	1,0 %	1,0 %	Suomi	120,9	2,7	160	10/13	D. Silva	10/13	1 000 e	3,5
0,5 %	0,5 %	0,9 %	0,9 %	Suomi	102,1	-12,1	731	03/08	Kuisma	03/08	35	-24,3
0,0 %	0,0 %	1,1 %	1,2 %	Luxemburg	391,5	0,0		04/13	H. Norström	04/13	ei minimiä	0,0
0,8 %	1,0 %	0,5 %	1,3 %	Suomi	229,8	57,9	1 018	05/11	LähiTapiola Varainhoito Oy		500 d	112,9
0,5 %	0,5 %	0,8 %	1,0 %	Luxemburg	50,8	0,1	49	09/12	T. Rowe Price International	09/12	75 000	-0,1
0,5 %	0,5 %	1,2 %	1,6 %	Luxemburg				09/12	T. Rowe Price International	09/12	50 e	
0,5 %	0,5 %	1,0 %	1,0 %	Suomi	265,5	6,1	2 710	09/04	Nordea Inv. Mgmt (Pramerica/ B. Bessey)	03/12	10	14,3
1,0 %	1,0 %	1,2 %	1,2 %	Suomi	103,3	7,9	531	04/12	J.P.Morgan AM / S. McKee	04/12	ei minimiä	11,0

* erikoissijoitusrahasto

a) Lunastuspalkkio riippuu sijoituksen pituudesta b) Tuottosidonnainen palkkio c) Kuukausisäästäjälle enintään 20 EUR d) Kuukausisäästäjälle enintään 30 EUR
e) Kuukausisäästäjälle enintään 50 EUR f) Kuukausisäästäjälle enintään 80 EUR g) Kuukausisäästäjälle enintään 100 EUR h) Kuukausisäästäjälle yli 100 EUR i) Sijoituskohteiden palkkioiden lisäksi

PITKÄ KORKO: KEHITTYVÄT MARKKINAT

	TUOTTO												RISKI	TUOTTO / RISKI	
	10 v (% p.a.)	Sija	5 v (% p.a.)	Sija	3 v (% p.a.)	Sija	1 v (%)	Sija	6 kk (%)	Sija	1 kk (%)	Sija	Volatiliteetti 12kk (%)	Sharpe 12kk	Duraatio
OP-EMD Hard Currency Sovereign A *	**6,0**	***3***	5,3	*7*	2,4	*13*	3,9	*19*	0,2	*19*	0,4	*19*	4,0	0,9	7,2
OP-EMD Local Currency *			4,2	*11*	2,4	*14*	13,0	*7*	4,9	*9*	0,6	*12*	10,5	1,2	
OP-EMD Local Currency Short Term *			3,3	*12*	3,8	*10*	16,8	*4*	8,7	*4*	**3,6**	***3***	8,8	1,9	
Parvest Bond Asia ex-Japan			**10,1**	***1***	**11,3**	***1***	**34,8**	***1***	**20,1**	***1***	**5,0**	***1***	7,5	4,6	
Parvest Bond Europe Emerging			2,4	*13*	2,2	*16*	0,8	*22*	-1,2	*22*	3,2	*5*	8,4	0,1	
Parvest Bond World Emerging							**28,8**	***2***	**14,0**	***2***	**4,7**	***2***	9,8	2,9	
Parvest Bond World Emerging Corporate					5,2	*4*	10,4	*9*	-0,6	*21*	3,4	*4*	10,3	1,0	
Sparinvest SICAV Emerging Markets Corporate Value Bonds EUR R					0,9	*18*	-9,1	*25*	-11,9	*26*	0,4	*17*	12,3	-0,8	
Sparinvest SICAV Emerging Markets Corporate Value Bonds EUR RD					0,9	*17*	-9,1	*24*	-11,9	*25*	0,5	*14*	12,3	-0,8	
Säästöpankki Kehittyvät Korkomarkkinat B *											-2,6	*27*			
Keskimäärin	**6,6**		**5,5**		**4,1**		**8,6**		**2,6**		**1,1**		**6,9**	**1,4**	**5,7**
Merrill Lynch Emerging Markets Sovereign & Credit TR	*9,1*		*10,4*		*13,2*		*5,7*		*2,9*		*-0,2*		*5,4*	*1,0*	
Rahastojen lukumäärä		3		13		18		25		26		27			

PITKÄ KORKO: LUOKITELLUT YRITYSLAINARAHASTOT EUROALUE

	TUOTTO												RISKI	TUOTTO / RISKI	
	10 v (% p.a.)	Sija	5 v (% p.a.)	Sija	3 v (% p.a.)	Sija	1 v (%)	Sija	6 kk (%)	Sija	1 kk (%)	Sija	Volatiliteetti 12kk (%)	Sharpe 12kk	Duraatio
Aktia Corporate Bond+	2,8	*15*	6,3	*7*	7,8	*4*	8,4	*7*	4,0	*8*	0,1	*22*	1,5	5,3	5,2
Aktia Corporate Bond+ C/D			**6,6**	***2***	**8,1**	***2***	8,7	*5*	4,2	*7*	0,1	*21*	1,5	5,5	5,2
BNPP L1 Convertible Bond Best Selection Europe			5,2	*18*	**10,2**	***1***	**11,7**	***1***	**13,4**	***1***	**1,6**	***3***	6,9	1,7	3,3
Danske Invest Euro Yrityslaina	4,1	*9*	5,4	*16*	6,7	*14*	6,1	*23*	2,6	*22*	-0,3	*39*	1,3	4,6	4,7
Danske Invest European Bond	4,2	*8*	6,4	*4*	7,5	*5*	**9,5**	***3***	4,5	*5*	0,4	*14*	2,6	3,5	
Danske Invest Kestävä Arvo Korko	3,9	*11*	4,2	*23*	4,6	*25*	4,6	*26*	1,8	*28*	-0,2	*38*	1,2	3,7	4,5
Danske Invest Kompassi Korko K	3,9	*12*	4,4	*22*	5,4	*19*	7,9	*10*	**5,1**	***2***	0,8	*9*	2,5	3,1	4,0
Danske Invest Pohjoisen Yrityslainat, EUR h							3,5	*30*	1,4	*33*	0,6	*11*	4,1	0,8	
eQ Euro Investment Grade 1 K	**5,1**	***1***	**6,6**	***1***	**8,0**	***3***	9,0	*4*	4,5	*6*	0,0	*31*	1,7	5,2	5,5
eQ Euro Investment Grade Indeksi 1 K *			5,3	*17*	6,2	*16*	7,5	*14*	3,1	*19*	0,3	*17*	1,5	4,8	5,2
eQ LCR Korko 1K							4,1	*28*	1,4	*32*	0,1	*24*	1,3	3,1	4,4
Evli Investment Grade Yrityslaina B	4,3	*7*	5,4	*15*	6,8	*12*	6,8	*19*	3,3	*18*	-0,1	*32*	1,4	4,6	5,7
Evli Lyhyt Yrityslaina	2,1	*17*	2,4	*26*	3,2	*30*	2,4	*31*	1,3	*35*	0,1	*23*	0,5	4,6	2,2
Evli Yrityslaina B	**4,9**	***2***	5,9	*11*	7,0	*10*	5,2	*25*	2,8	*20*	0,0	*28*	1,3	3,9	5,2
FIM Korko Optimaattori *			3,6	*25*	3,4	*29*	4,2	*27*	2,3	*26*	0,4	*15*	2,0	2,0	2,6
Handelsbanken Yrityskorko A1			5,6	*13*	3,6	*28*	1,0	*36*	0,7	*37*	**1,6**	***2***	6,3	0,1	3,8
Handelsbanken Yrityskorko B5 SEK			6,0	*10*	4,0	*26*	1,5	*35*	1,0	*36*	**1,7**	***1***	6,3	0,2	3,8
LähiTapiola Yrityskorko			5,8	*12*	6,1	*17*	6,8	*21*	3,4	*17*	0,0	*26*	1,1	5,7	5,0
LähiTapiola Yrityskorko							6,8	*20*	3,4	*16*	0,0	*25*	1,2	5,5	5,0
Nordea 1 - Corporate Bond Plus BIT-EUR, korkosuojattu									1,3	*34*	-0,3	*41*			
Nordea 1 - European Covered Bond Fund BP-EUR	**4,9**	***3***	6,1	*9*	7,4	*6*	**9,9**	***2***	4,6	*4*	1,0	*7*	1,8	5,4	
Nordea 1 - Yrityslaina Pohjoismaat BPQ							1,5	*34*	-1,1	*41*	0,8	*10*	1,8	0,7	
Nordea 1 - Yrityslaina Pohjoismaat BI							1,9	*33*	-0,9	*40*	0,8	*8*	1,8	0,9	
Nordea Corporate Bond			6,2	*8*	7,2	*9*	8,0	*9*	3,7	*11*	0,0	*29*	1,9	4,1	5,1
Nordea Corporate Bond I	4,6	*5*	6,4	*6*	7,4	*7*	8,2	*8*	3,8	*10*	0,0	*27*	1,9	4,2	5,1
Nordea Corporate Bond korkosuojattu									1,6	*31*	-0,2	*37*			5,1
Nordea Private Banking Focus Korko A K					5,3	*20*	7,2	*16*	3,4	*14*	0,5	*13*	1,6	4,3	
Nordea Private Banking Focus Korko I K					5,6	*18*	7,5	*15*	3,5	*13*	0,5	*12*	1,6	4,5	
Nordea Säästö Korko			5,5	*14*	6,8	*11*	8,4	*6*	4,0	*9*	0,3	*16*	1,8	4,6	5,4
OP-Korkosalkku	2,4	*16*	1,2	*27*	3,1	*31*	2,1	*32*	1,7	*29*	0,2	*19*	1,0	1,9	0,7
OP-Yrityslaina	4,5	*6*	**6,4**	***3***	7,3	*8*	7,6	*13*	3,4	*15*	0,0	*30*	1,6	4,6	5,2
Parvest Bond Euro Corporate	3,9	*13*	5,1	*19*	6,7	*13*	7,9	*12*	3,6	*12*	-0,3	*40*	1,6	4,9	
SEB Corporate Bond Fund EUR	3,3	*14*	4,5	*21*	4,9	*22*	5,5	*24*	2,7	*21*	-0,1	*34*	1,4	3,8	
SEB Corporate Bond ex Financials B					4,9	*23*	6,3	*22*	2,6	*25*	-0,1	*36*	1,3	4,5	6,3
Seligson & Co Euro Corporate Bond	4,7	*4*	5,1	*20*	5,2	*21*	7,0	*18*	2,6	*24*	-0,1	*35*	1,6	4,3	5,0
Säästöpankki Korkosalkku *			-0,5	*28*	2,3	*32*	7,9	*11*	**4,8**	***3***	1,0	*6*	2,0	3,9	
Säästöpankki Yrityslaina *			6,4	*5*	6,3	*15*	7,2	*17*	2,6	*23*	-0,1	*33*	1,4	4,8	4,7
UB Korkosalkku *					3,8	*27*	0,1	*37*	-0,9	*39*	1,5	*4*	1,9	-0,1	
Ålandsbanken Euro Bond	4,0	*10*	4,0	*24*	4,6	*24*	3,5	*29*	1,6	*30*	0,3	*18*	0,7	4,7	3,6
Ålandsbanken Euro Bond sek (s)									0,6	*38*	1,1	*5*			3,6
Ålandsbanken LCR									2,0	*27*	0,1	*20*			4,9
Keskimäärin	**4,0**		**5,0**		**5,8**		**6,0**		**2,8**		**0,3**		**2,0**	**3,6**	**4,5**
Merrill Lynch EMU Corporate Bond Index TR	*4,6*		*5,6*		*6,5*		*7,3*		*2,9*		*-0,1*		*1,5*	*4,9*	
Rahastojen lukumäärä		17		28		32		37		41		41			

PITKÄ KORKO: LUOKITELLUT YRITYSLAINARAHASTOT MAAILMA

	TUOTTO												RISKI	TUOTTO / RISKI	
	10 v (% p.a.)	Sija	5 v (% p.a.)	Sija	3 v (% p.a.)	Sija	1 v (%)	Sija	6 kk (%)	Sija	1 kk (%)	Sija	Volatiliteetti 12kk (%)	Sharpe 12kk	Duraatio
Parvest Bond World Corporate H EUR							8,3	*9*	4,7	*7*	-0,1	*16*	2,9	2,8	
Aktia Bond Allocation *			5,0	*11*	6,0	*8*	9,7	*6*	4,7	*9*	0,6	*10*	2,9	3,3	5,2
Aktia Bond Allocation C/D *			5,4	*9*	6,4	*6*	10,2	*4*	4,9	*5*	0,6	*8*	2,9	3,5	5,2
Evli Taktinen Alfa-Korko B			3,7	*15*	4,4	*11*	3,2	*14*	1,4	*16*	0,1	*15*	0,8	3,7	3,0
Evli Taktinen Alfa-Korko IB			4,0	*14*	4,7	*10*	3,5	*12*	1,5	*14*	0,1	*14*	0,8	4,1	3,0
Handelsbanken Ränteavkastning A7	**3,5**	***3***	4,6	*12*	1,9	*16*	0,6	*17*	1,2	*17*	**1,7**	***3***	6,5	0,1	4,4
Nordea 1 - US Corporate Bond BP			**10,8**	***2***	**12,3**	***2***	**32,8**	***1***	**19,0**	***1***	**4,1**	***1***	8,4	3,9	
Nordea 1 - US Corporate Bond HB			5,9	*6*	4,2	*12*	3,5	*13*	1,5	*15*	-0,4	*17*	3,3	1,0	
Nordea Stratega Korko *					3,7	*14*	2,8	*15*	1,9	*13*	1,0	*7*	6,6	0,4	0,7
Parvest Bond USA High Yield	**7,8**	***1***	**10,9**	***1***	**12,8**	***1***	**27,0**	***2***	**17,3**	***2***	**3,7**	***2***	9,2	2,9	4,0
Parvest Bond World Inflation-Linked			4,4	*13*	2,1	*15*	7,5	*10*	4,8	*6*	1,1	*5*	4,8	1,5	
Parvest Convertible Bond World	**4,2**	***2***	5,6	*7*	8,5	*4*	5,1	*11*	**7,3**	***3***	1,5	*4*	5,8	0,8	1,9
POP Korkosalkku *			5,0	*10*	6,0	*7*	9,8	*5*	4,7	*8*	0,6	*11*	2,9	3,3	5,2
POP Korkosalkku C/D *			5,4	*8*	6,4	*5*	**10,2**	***3***	4,9	*4*	0,6	*9*	2,9	3,5	5,2
SEB Företagsobligationsfond Flexibel			5,9	*5*	4,0	*13*	2,7	*16*	2,0	*12*	1,1	*6*	6,6	0,4	3,3
Sparinvest SICAV Investment Grade Value Bonds EUR R			**8,2**	***3***	**11,2**	***3***	9,1	*7*	4,1	*10*	0,5	*12*	2,1	4,3	
Sparinvest SICAV Long Danish Bonds EUR R			6,0	*4*	5,3	*9*	8,5	*8*	4,1	*11*	0,5	*13*	2,9	2,8	
Keskimäärin	**5,2**		**6,1**		**6,2**		**9,1**		**5,3**		**1,0**		**4,2**	**2,5**	**3,7**
Merrill Lynch EMU Corporate Bond Index TR	*4,6*		*5,6*		*6,5*		*7,3*		*2,9*		*-0,1*		*1,5*	*4,9*	
Rahastojen lukumäärä		3		15		16		17		17		17			

* erikoissijoitusrahasto

Merkintä-palkkio	Lunastus-palkkio	Hallin. ja säilytys-palkkio	Juoksevat kulut	Kotimaa	Rahasto-pääoma (MEUR)	Netto-merkinnät 1kk (MEUR)	Osuuden-omistajia	Perus-tettu (kk/v)	Salkunhoitaja	Toiminut alkaen	Minimi-sijoitus (EUR)	Nettomerk. vuoden alusta (MEUR)
0,8 %	0,8 %	0,6 %	1,2 %	Suomi	137,1	-10,0	1 025	02/05	Standish Mellon AM / A. Kozemiakin	07/12	ei minimiä	32,0
0,5 %	0,5 %	0,2 % i	1,2 %	Suomi	303,8	-71,4	8 187	01/10	Investec Asset Mgmt. Ltd	01/10	ei minimiä e	-171,5
0,5 %	0,5 %	0,7 %	1,2 %	Suomi	15,7	1,1	931	09/08	ING Investment Management	09/08	ei minimiä	0,4
0,0 %	0,0 %	1,3 %		Luxemburg	343,8	-15,9		09/10	BNP Baribas Investment Partners	09/10	ei minimiä	-7,9
0,0 %	0,0 %	1,5 %		Luxemburg	81,6	0,0		05/13	BNP Baribas Investment Partners	05/13	ei minimiä	0,0
0,0 %	0,0 %	1,5 %		Luxemburg	347,6	0,0		09/98	BNP Baribas Investment Partners	09/98	ei minimiä	0,0
0,0 %	0,0 %	1,5 %		Luxemburg	128,0	0,0		09/13	BNP Baribas Investment Partners	09/10	ei minimiä	-4,0
enint. 2%	0,0 %	1,3 %	1,6 %	Luxemburg	340,2			09/10	S. H. Jensen	09/10	ei minimiä	
Enint. 2,0%	0,0 %	1,3 %	1,6 %	Luxemburg				04/11	S. H. Jensen	09/10	ei minimiä	
0,5 %	0,5 %	1,0 %		Suomi	1,3	0,1	181	10/14	I. Härkönen	11/14	50 e	0,1
				Yhteensä	**3 935,8**	**-82,7**	**19 725**					**-71,4**

Merkintä-palkkio	Lunastus-palkkio	Hallin. ja säilytys-palkkio	Juoksevat kulut	Kotimaa	Rahasto-pääoma (MEUR)	Netto-merkinnät 1kk (MEUR)	Osuuden-omistajia	Perus-tettu (kk/v)	Salkunhoitaja	Toiminut alkaen	Minimi-sijoitus (EUR)	Nettomerk. vuoden alusta (MEUR)
0,5 %	0,5 %	0,6 %	0,7 %	Suomi	427,2	-0,9	1 484	07/00	J. Rantala & H. Paldynski	10/14	50 c	27,8
0,5 %	0,5 %	0,4 %	0,4 %	Suomi				11/06	J. Rantala & H. Paldynski	10/14	1 000 000	
0,0 %	0,0 %	1,3 %	2,0 %	Luxemburg	127,7	0,0		11/08	BNP Paribas Investment Partners	11/08	ei minimiä	0,0
0,5% / 8 EUR	0,5% / 8 EUR	0,9 %	0,9 %	Suomi	1109,2	-79,2	2 819	10/99	T. Lundsten (Danske Capital)	10/03	500 d	-75,5
enint. 5%	enint. 1%	0,9 %	1,1 %	Luxemburg	14,1			07/98	R. Secher (Danske Capital)	07/04	5 000	
0,5% / 8 EUR	0,5% / 8 EUR	0,8 %	0,8 %	Suomi	90,1	49,4	2 378	04/03	T. Lundsten (Danske Capital)	04/03	500 d	49,7
0,0 %	0,5 %	0,1 %	0,8 %	Suomi	537,0	-4,3	23 022	05/00	Danske Capital	05/00	30 d	-3,9
0,5%/min 8EUR	0,5%/min 8EUR	0,9 %		Tanska				09/13	A. Dankel / Danske Capital	09/13	0,5%/min 8EUR d	
1,0 %	1,0% / 20 EUR	0,7 %	0,7 %	Suomi	67,8	0,4	328	01/99	J. Tanskanen		500	1,5
0,4 %	0,0 %	0,4 %	0,4 %	Suomi	27,7	-7,2	83	10/05	eQ/Vanguard		500	-20,3
0,0 %	0,0 %	0,4 %	0,4 %	Suomi	50,5	2,2	59	10/13	T. Petersen	10/13	500	7,1
0,0 %	1,0% / 20 EUR	0,8 %	0,8 %	Suomi	259,7	32,5	179	05/01	J. Kurppa	05/13	1 000	69,2
0,0 %	20 EUR	0,5 %	0,6 %	Suomi	647,9	110,3	1 636	09/97	J. Pukka	04/12	5 000	120,9
0,0 %	1,0% / 20 EUR	0,9 %	0,9 %	Suomi	291,6	19,0	376	09/99	M. Lundström, J. Kurppa	09/99	1 000 f	24,6
0,0 %	0,0 %	0,2 % i	0,7 %	Suomi	148,6	5,8	2 263	03/07	Salmenkivi	03/07	35	-6,7
0,0 %	0,0 %	1,0 % b		Ruotsi	1 515,6	0,0		10/14	C. Sillén	10/14	ei minimiä	0,0
0,0 %	0,0 %	0,5 % b		Ruotsi				10/14	C. Sillén	10/14	50 000	
0,0 %	0,5 % a	0,7 %	0,7 %	Suomi	408,1	5,4	1 970	12/05	LähiTapiola Varainhoito Oy		500 d	68,6
0,0 %	0,5 %	0,7 %	0,7 %	Suomi				04/12	LähiTapiola Varainhoito Oy		30 000	
0,5 %	0,5 %	0,4 %		Luxemburg	12,5			04/14	J. Sørensen	04/14	75 000	
1,0 %	0,5 %	0,6 %		Luxemburg	113,8	0,0	23	07/96	M. Nielsen	07/96	50	0,0
0,5 %	0,5 %	0,8 %	1,1 %	Luxemburg		-0,4	359	12/13	Nordea Inv. Mgmt/ Permin, Pilegaard	12/13	50 e	-1,0
0,5 %	0,5 %	0,4 %	0,6 %	Luxemburg				12/13	Nordea Inv. Mgmt/ Permin, Pilegaard	12/13	75 000	
0,5 %	0,5 %	0,6 %	0,6 %	Suomi	3011,9	-245,7	5 004	10/07	Nordea Inv. Mgmt/ J. Sørensen	10/07	10	-16,6
0,5 %	0,0 %	0,4 %	0,4 %	Suomi				03/00	Nordea Inv. Mgmt/ J. Sørensen	10/07	100 000	
0,5 %	0,0 %	0,4 % b	0,4 %	Suomi				09/14	Nordea Inv. Mgmt/ J. Sørensen	10/07	100 000	
0,2 %	0,2 %	0,6 %	0,6 %	Suomi	188,7	-9,0	1 059	04/11	Nordea Inv. Mgmt/ M. Forsberg	04/11	50 000	-75,9
0,2 %	0,2 %	0,4 %	0,4 %	Suomi				04/11	Nordea Inv. Mgmt/ M. Forsberg	04/11	250 000	
0,0 %	0,0 %	0,7 %	0,7 %	Suomi	432,9	2,6	25 104	01/10	Nordea Inv. Mgmt/ T. Mattila	01/10	10 e	18,6
0,0 %	0,5 %	0,6 %	0,6 %	Suomi	417,9	8,2	16 318	11/95	T. Kokkarinen, R. Ostonen	01/14	ei minimiä	13,5
0,3 %	0,3 %	0,6 %	0,6 %	Suomi	2305,7	23,6	12 302	12/00	T. Jokisaari, R. Ostonen	05/10	ei minimiä	105,8
0,0 %	0,0 %	0,8 %		Luxemburg	2610,5	-0,2		07/01	BNP Baribas Investment Partners	07/01	ei minimiä	4,9
1,0 %	1,0 %	1,0 %		Luxemburg	296,3	1,5	436	10/01	T. Kristiansson	11/02	500	0,8
Enint. 2,0%	1,0 %	0,8 %	0,8 %	Suomi	31,8	0,0	191	03/12	SEB Investment Management AB	03/12	500	0,4
0,0 %	0-0,2% a	0,3 %	0,3 %	Suomi	87,9	-3,1	4 028	09/01	Holmberg, Härmä	07/13	10	-4,5
0,5 %	0,5 %	0,4 %	2,2 %	Suomi	42,6	1,7	3 113	11/07	M-P Rautiainen		50 e	6,0
0,5 %	0,5 %	0,8 %	0,8 %	Suomi	113,2	0,5	5 123	03/09	I. Härkönen		50 e	3,5
0,5 %	0,5 %	0,7 %	0,7 %	Suomi	16,3	-0,8	157	11/10	UB Omaisuudenhoito Oy	11/10	1 000	-2,2
0,5% / 1 EUR	0,5% / 1 EUR	0,7 %	0,7 %	Suomi	263,6	-4,7	4 303	10/98	J. Sundström & J.Toivonen	07/09	50B/10 000A	15,3
0,0 %	0,0 %	0,7 %		Suomi				04/14	J. Sundström & J.Toivonen	07/09	500 SEK h	
0,0 %	0,0 %	0,4 %		Suomi	42,6	1,0	63	04/14	J. Toivonen	04/14	100 000	1,6
				Yhteensä	**15 711,1**	**-91,6**	**114 180**					**333,0**

Merkintä-palkkio	Lunastus-palkkio	Hallin. ja säilytys-palkkio	Juoksevat kulut	Kotimaa	Rahasto-pääoma (MEUR)	Netto-merkinnät 1kk (MEUR)	Osuuden-omistajia	Perus-tettu (kk/v)	Salkunhoitaja	Toiminut alkaen	Minimi-sijoitus (EUR)	Nettomerk. vuoden alusta (MEUR)
0,0 %	0,0 %	0,8 %		Luxemburg				02/15			ei minimiä	
0,5 %	0,5 %	1,0 %	1,2 %	Suomi	48,0	1,5	1 493	03/07	rila, H. Paldynski, J. Rantala & J. Siekkinen	10/14	50 c	1,9
0,5 %	0,5 %	0,6 %	0,8 %	Suomi				03/07	rila, H. Paldynski, J. Rantala & J. Siekkinen	10/14	300 000	
0,0 %	20 EUR	0,8 % b	1,1 %	Suomi	179,4	2,7	1 163	04/07	J. Kurppa	05/13	1 000	-9,6
0,0 %	0,0 %	0,4 % b	0,8 %	Suomi				04/07	J. Kurppa	05/13	5 000 000	
0,0 %	0,0 %	0,3 % b		Ruotsi	739,9	0,0		09/14	A. Wiklund	09/14	1 000 000 SEK	0,0
0,5 %	0,5 %	0,7 %	1,1 %	Luxemburg	278,1	-4,4	2 093	02/10	Nordea Inv. Management	02/10	50 e	3,4
0,5 %	0,5 %	0,7 %	1,1 %	Luxemburg				02/10	Nordea Inv. Management	02/10	50 e	
0,0 %	0,0 %	0,7 %		Suomi	2 325,0	78,2	91 146	05/10	Nordea Inv. Mgmt/ M. Qundos	05/10	100 SEK g	245,9
0,0 %	0,0 %	1,2 %	1,5 %	Luxemburg	318,0	0,0		04/01	BNP Baribas Investment Partners		ei minimiä	0,0
0,0 %	0,0 %	0,8 %		Luxemburg	132,9	0,0		07/06	BNP Baribas Investment Partners	07/06	ei minimiä	0,0
0,0 %	0,0 %	1,2 %		Luxemburg	2 461,1	0,0		05/13	BNP Baribas Investment Partners	05/13	ei minimiä	0,0
0,5 %	0,5 %	1,0 %	1,2 %	Suomi	44,7	0,9	1 563	09/07	rila, H. Paldynski, J. Rantala & J. Siekkinen	10/14	20 c	2,6
0,5 %	0,5 %	0,6 %	0,8 %	Suomi				09/07	rila, H. Paldynski, J. Rantala & J. Siekkinen	10/14	300 000	
0,0 %	0,0 %	0,7 %		Suomi	1 246,5	55,8	20 312	05/07	T. Kristiansson	05/07	ei minimiä	95,6
enint. 2%	0,0 %	0,8 %	1,0 %	Luxemburg	59,0			11/06	K. Blaabjerg	11/06	ei minimiä	
enint. 1%	0,0 %	0,5 %	0,7 %	Luxemburg	31,3			11/06	K. Blaabjerg & K. Pedersen	03/15	ei minimiä	
				Yhteensä	**7 864,0**	**134,6**	**117 770**					**339,8**

a) Lunastuspalkkio riippuu sijoituksen pituudesta b) Tuottosidonnainen palkkio c) Kuukausisäästäjälle enintään 20 EUR d) Kuukausisäästäjälle enintään 30 EUR
e) Kuukausisäästäjälle enintään 50 EUR f) Kuukausisäästäjälle enintään 80 EUR g) Kuukausisäästäjälle enintään 100 EUR h) Kuukausisäästäjälle yli 100 EUR i) Sijoituskohteiden palkkioiden lisäksi

PITKÄ KORKO: KORKEARISKISET YRITYSLAINARAHASTOT EUROALUE

	TUOTTO												RISKI	TUOTTO / RISKI	
	10 v (% p.a.)	Sija	5 v (% p.a.)	Sija	3 v (% p.a.)	Sija	1 v (%)	Sija	6 kk (%)	Sija	1 kk (%)	Sija	Volatiliteetti 12kk (%)	Sharpe 12kk	Duraatio
Danske Invest Euro High Yield			**8,2**	***1***	**9,6**	***1***	5,9	*4*	3,8	*6*	-0,3	*17*	2,1	2,7	3,2
Danske Invest Global Corporate Bonds	4,0	*5*	6,6	*6*	8,1	*9*	**7,5**	***3***	3,2	*11*	-0,1	*13*	1,8	4,0	
eQ High Yield 1 K *	**5,9**	***2***	**7,9**	***3***	8,3	*5*	4,5	*14*	3,5	*8*	0,0	*11*	2,1	2,0	3,6
Evli High Yield Yrityslaina B	**7,0**	***1***	**7,9**	***2***	**9,5**	***2***	5,4	*6*	4,3	*4*	0,2	*9*	2,1	2,4	4,3
FIM Euro High Yield *			7,1	*4*	8,1	*8*	4,8	*10*	3,2	*10*	-0,1	*12*	1,8	2,5	3,3
LähiTapiola Pohjoinen Yrityskorko A							4,6	*12*	1,9	*15*	0,6	*5*	1,1	3,9	
LähiTapiola Pohjoinen Yrityskorko B							4,6	*13*	1,9	*16*	0,6	*6*	1,1	3,8	
Nordea 1 - European Cross Credit BP					6,3	*13*	5,0	*8*	3,1	*12*	-0,3	*16*	1,3	3,6	
Nordea European Cross Credit Fund BI					7,0	*12*	5,7	*5*	3,4	*9*	-0,2	*15*	1,3	4,1	
Nordea Euro Yrityslaina Plus			6,9	*5*	8,2	*7*	5,3	*7*	4,3	*5*	0,3	*8*	2,4	2,1	2,7
OP-High Yield	**5,7**	***3***	6,5	*7*	8,3	*6*	4,9	*9*	**4,7**	***3***	0,1	*10*	2,0	2,4	3,9
Parvest Bond Euro High Yield							4,6	*11*	3,6	*7*	-0,2	*14*	2,3	1,9	2,9
Parvest Convertible Bond Europe	4,6	*4*	6,0	*8*	**8,9**	***3***	**8,7**	***2***	**11,4**	***2***	0,7	*4*	6,4	1,3	1,5
Parvest Convertible Bond Europe Small Cap					8,8	*4*	**12,5**	***1***	**13,0**	***1***	**2,0**	***1***	5,8	2,1	1,4
Sparinvest SICAV Corporate Value Bonds EUR R					7,0	*11*	4,1	*15*	1,5	*17*	0,5	*7*	1,7	2,3	
Ålandsbanken Euro High Yield			5,8	*9*	8,0	*10*	2,8	*16*	3,0	*13*	**0,8**	***3***	2,6	1,0	3,5
Ålandsbanken Euro High Yield sek (s)									1,9	*14*	**1,7**	***2***			3,5
Keskimäärin	**5,5**		**7,0**		**8,2**		**5,7**		**4,2**		**0,4**		**2,4**	**2,6**	**3,1**
Merrill Lynch Euro High Yield Index	*8,4*		*9,3*		*10,6*		*5,5*		*3,8*		*-0,1*		*2,0*	*2,6*	
Rahastojen lukumäärä		5		9		13		16		17		17			

PITKÄ KORKO: KORKEARISKISET YRITYSLAINARAHASTOT MAAILMA

	TUOTTO												RISKI	TUOTTO / RISKI	
	10 v (% p.a.)	Sija	5 v (% p.a.)	Sija	3 v (% p.a.)	Sija	1 v (%)	Sija	6 kk (%)	Sija	1 kk (%)	Sija	Volatiliteetti 12kk (%)	Sharpe 12kk	Duraatio
Aktia Global High Yield Bond+ D *							2,4	*7*	2,0	*9*	0,1	*10*	2,2	1,0	2,8
Aktia Global High Yield Bond+ B *							2,1	*8*	1,9	*10*	0,1	*11*	2,2	0,9	2,8
Alfred Berg Høyrente C							-16,9	*19*	-19,0	*22*	-2,2	*25*	10,7	-1,6	
Danske Invest Global High Yield Bonds, EUR W h									-1,0	*19*	-0,3	*18*			
Danske Invest High Yield *			6,2	*4*	4,6	*7*	-1,6	*15*	-1,3	*20*	-0,4	*20*	3,0	-0,6	3,7
Danske Invest US High Yield Bonds, EUR W h							-0,8	*14*	-0,9	*18*	-1,1	*22*	4,1	-0,2	
FIM Top Yield C *							8,1	*4*	3,8	*8*	**1,1**	***3***	3,9	2,0	3,8
LähiTapiola High Yield *	**4,9**	***3***	**6,9**	***3***	**6,3**	***3***	1,5	*10*	1,8	*12*	-0,2	*15*	2,2	0,6	
LähiTapiola Korko 100 *					6,0	*5*	**10,0**	***3***	6,1	*5*	0,6	*6*	2,5	3,9	
Nordea 1 - International High Yield Bond BP							**24,8**	***2***	**16,3**	***2***	**3,2**	***2***	7,9	3,1	
Nordea1-International High Yield Bond HBI							-2,6	*16*	-0,6	*16*	-1,3	*23*	5,0	-0,6	
Nordea1-International High Yield Bond HB							-3,0	*17*	-0,8	*17*	-1,4	*24*	5,0	-0,6	
Nordea 1 - USA Lyhyt Yrityslaina Plus BP					**11,1**	***1***	**28,8**	***1***	**18,5**	***1***	**4,2**	***1***	8,7	3,3	
Nordea 1 - USA Lyhyt Yrityslaina Plus HB					3,2	*8*	0,4	*12*	1,3	*13*	-0,2	*16*	2,8	0,1	
Nordea Private Banking Fixed Income Credit Opportunities C K															
Nordea Private Banking Fixed Income Credit Opportunities C T															
Nordea Private Banking Fixed Income Credit Opportunities I K															
Nordea Private Banking Fixed Income Credit Opportunities I T															
Nordea Yrityslaina Plus *	**6,7**	***1***	**7,1**	***2***	**6,5**	***2***	0,6	*11*	0,2	*15*	-0,3	*17*	4,7	0,1	2,9
Parvest Bond Best Selection World Emerging	1,2	*5*	-0,2	*8*	-3,7	*12*	-7,3	*18*	-8,4	*21*	0,3	*8*	7,7	-1,0	4,9
Parvest Bond World High Yield	4,6	*4*	6,0	*5*	5,5	*6*	0,4	*13*	0,6	*14*	-0,7	*21*	3,7	0,0	
SEB Global High Yield B	**5,8**	***2***	**7,2**	***1***	6,1	*4*	1,5	*9*	1,8	*11*	-0,4	*19*	3,2	0,4	3,8
Sparinvest SICAV Ethical High Yield Value Bonds EUR R			2,4	*6*	-0,5	*9*	-21,6	*21*	-20,3	*25*	-0,2	*14*	12,6	-1,7	
Sparinvest SICAV High Yield Value Bonds EUR R			2,3	*7*	-0,6	*11*	-21,6	*22*	-20,2	*24*	-0,1	*13*	9,7	-2,2	
Sparinvest SICAV High Yield Value Bonds EUR RD					-0,5	*10*	-21,6	*20*	-20,2	*23*	-0,1	*12*	9,7	-2,2	
Säästöpankki High Yield B *							5,0	*6*	3,8	*7*	0,2	*9*	3,5	1,4	
Taaleritehdas Korkeammat Korot A									**6,3**	***3***	0,9	*4*			
Taaleritehdas Korkeammat Korot T									6,3	*4*	0,9	*5*			
Taaleritehdas Korko Allokaatio Kasvu							7,4	*5*	5,2	*6*	0,5	*7*	2,3	3,1	3,8
Keskimäärin	**4,7**		**4,7**		**3,7**		**-0,2**		**-0,7**		**0,1**		**5,3**	**0,4**	**3,5**
ML Global High Yield Constrained (EUR Hedged)	*7,4*		*8,1*		*7,4*		*2,1*		*1,0*		*-0,3*		*2,9*	*0,6*	
Rahastojen lukumäärä		5		8		12		22		25		25			

* erikoissijoitusrahasto

Merkintä-palkkio	Lunastus-palkkio	Hallin. ja säilytys-palkkio	Juoksevat kulut	Kotimaa	Rahasto-pääoma (MEUR)	Netto-merkinnät 1kk (MEUR)	Osuuden-omistajia	Perus-tettu (kk/v)	Salkunhoitaja	Toiminut alkaen	Minimi-sijoitus (EUR)	Nettomerk. vuoden alusta (MEUR)
1,0% / 8 EUR	1,0% / 8 EUR	1,0 %	1,0 %	Suomi	791,8	56,6	3 577	12/05	T. Lundsten (Danske Capital)	12/05	500 d	76,5
enint. 5%	enint. 1%	0,9 %	1,1 %	Luxemburg	107,2			02/01	R. Secher (Danske Capital)	02/01	5 000	
1,0 %	1%/20	0,9 %	0,9 %	Suomi	67,4	4,7	438	03/01	T. Petersen		500	2,6
0,0 %	1%/20	1,0 %	1,0 %	Suomi	841,3	-28,3	1 756	03/01	M. Lundström	03/11	1 000 f	-2,5
0,5 %	0,5 %	0,2 % i	1,1 %	Suomi	47,3	-2,5	560	03/07	J. Niisula	01/15	35	-0,3
0,0 %	0,5 %	0,7 %	0,7 %	Suomi	213,0	5,4	686	10/13	LähiTapiola Varainhoito Oy		500 d	15,9
0,0 %	0,5 %	0,7 %		Suomi				10/13	LähiTapiola Varainhoito Oy		500 d	
0,5 %	0,5 %	1,0 %	1,3 %	Luxemburg	303,6	-0,2	1 055	02/12	Sørensen, Nordea Inv. Mgmt.	02/12	50 e	1,2
0,5 %	0,5 %	0,5 %	0,7 %	Luxemburg				02/12	Sørensen, Nordea Inv. Mgmt.	02/12	75 000	
0,5 %	0,5 %	1,0 %	1,0 %	Suomi	143,5	-1,6	1 332	05/05	Nordea Inv. Mgmt/ T.Fredriksen	09/14	10	-0,2
0,5 %	0,5 %	0,8 %	0,8 %	Suomi	691,3	-1,9	9 511	10/04	T. Kokkarinen, T. Jokisaari, R. Ostonen	04/14	ei minimiä e	149,9
0,0 %	0,0 %	1,2 %		Luxemburg	1061,8	0,2		05/13	BNP Baribas Investment Partners	05/13	ei minimiä	-0,1
0,0 %	0,0 %	1,2 %	1,6 %	Luxemburg	1116,7	0,0		05/98	BNP Baribas Investment Partners		ei minimiä	0,0
0,0 %	0,0 %	1,2 %		Luxemburg	325,5	0,0		12/06	BNP Baribas Investment Partners	12/06	ei minimiä	0,1
2,0 %	0,0 %	1,0 %	1,3 %	Luxemburg	2,5			05/11	K. Blaabjerg, S.J Jensen	05/11	ei minimiä	
1%/1	1%/1	1,0 %	1,0 %	Suomi	81,1	-2,0	1 731	12/05	J.Suonpää	07/14	50B/10 000A	-3,9
0,0 %	0,0 %	1,0 %		Suomi				04/14	J.Suonpää	07/14	500 SEK h	
				Yhteensä	**5 794,0**	**30,4**	**20 646**					**239,2**

Merkintä-palkkio	Lunastus-palkkio	Hallin. ja säilytys-palkkio	Juoksevat kulut	Kotimaa	Rahasto-pääoma (MEUR)	Netto-merkinnät 1kk (MEUR)	Osuuden-omistajia	Perus-tettu (kk/v)	Salkunhoitaja	Toiminut alkaen	Minimi-sijoitus (EUR)	Nettomerk. vuoden alusta (MEUR)
0,5 %	0,5 %	0,4 %		Suomi	49,8	-1,3	303	12/13	J. Atrila & J. Rantala	10/14	1 000 000	-3,6
0,5 %	0,5 %	0,7 %		Suomi				12/13	J. Atrila & J. Rantala	10/14	50	
0,0 %	0,0 %	0,8 % b		Norja	258,5	0,0		01/13	Arne W. Eidshagen		150 EUR	0,0
0,0 %	0,0 %	1,2 %		Tanska				05/14	ING Investment Management	05/14	ei minimiä	
1,0% / 8 EUR	1,0% / 8 EUR	0,6 %	1,2 %	Suomi	37,0	-4,7	545	06/05	Danske Capital / ING	06/05	500 d	-6,6
0,0 %	0,0 %	1,3 %		Tanska				09/13	J. Lind / DDJ Capital Management	09/13	ei minimiä	
0,0 %	0,5 %	0,4 % b	0,4 %	Suomi	63,0	-1,1	789	09/12	M. Kuisma	09/12	1 000 000	-3,5
0,8 %	1,0 % a	0,8 % i	1,4 %	Suomi	286,1	56,9	2 155	05/02	T. Vesala	03/15	500 d	86,0
5,0 %	1,0 %	0,4 % i	0,7 %	Suomi	110,2	-0,2	468	09/11	LähiTapiola Varainhoito Oy		10 000	-6,8
0,5 %	0,5 %	1,0 %	1,3 %	Luxemburg	46,6	5,6	1 393	12/12	Aegon USA Inv. Mgmt.	12/12	50 e	1,0
0,5 %	0,5 %	0,7 %	0,9 %	Luxemburg				01/13	Aegon USA Inv. Mgmt.	12/12	75 000	
0,5 %	0,5 %	1,0 %	1,3 %	Luxemburg				01/13	Aegon USA Inv. Mgmt.	12/12	50	
0,5 %	0,5 %	1,0 %	1,4 %	Luxemburg	82,6	-1,3	730	06/11	Nordea Inv. Management	06/11	50 e	-3,8
0,5 %	0,5 %	1,0 %	1,4 %	Luxemburg				06/11	Nordea Inv. Management	06/11	50 e	
0,0 %	0,0 %	0,8 %		Suomi	574,2	577,1	5	03/15	T. Hyllinen	03/15	1	577,1
0,0 %	0,0 %	0,8 %		Suomi				03/15	T. Hyllinen	03/15	1	
0,0 %	0,0 %	0,2 %		Suomi				03/15	T. Hyllinen	03/15	100 000	
0,0 %	0,0 %	0,2 %		Suomi				03/15	T. Hyllinen	03/15	100 000	
0,5 %	0,5 %	1,0 %	1,0 %	Suomi	805,4	-243,5	5 047	01/03	nordea Inv. Mgmt (MacKay Shields/ Roberts)	11/06	10	-162,7
0,0 %	0,0 %	1,5 %		Luxemburg	165,0	-1,1		05/13	BNP Baribas Investment Partners	05/13	ei minimiä	-1,1
0,0 %	0,0 %	1,2 %		Luxemburg	301,8	-0,3		05/13	BNP Baribas Investment Partners	05/13	ei minimiä	-1,4
1,0 %	0,5 %	0,8 %	0,8 %	Suomi	197,8	-1,2	1 449	04/02	Muzinich & Co Inc	04/02	500	-4,3
enint. 2%	0,0 %	1,3 %	1,6 %	Luxemburg	66,2			01/10	S. Højholt Jensen	02/10	ei minimiä	
enint. 2%	0,0 %	1,3 %	1,6 %	Luxemburg	519,8			11/05	K. Blaabjerg	11/05	ei minimiä	
Enint. 2,0%	0,0 %	1,3 %	1,5 %	Luxemburg				04/11	K. Blaabjerg	11/05	ei minimiä	
0,5 %	0,5 %	0,6 %	1,0 %	Suomi	16,7	-0,3	556	03/13	Sp-Rahastoyhtiö Oy	03/13	50 e	0,0
1,0 %	1,0 %	0,8 % b	0,8 %	Suomi	9,8	1,4	63	09/14	H. Nystedt	09/14	50 000	3,6
1,0 %	1,0 %	0,8 % b	0,8 %	Suomi				09/14	H. Nystedt	09/14	50 000	
1,0 %	1,0 %	0,6 % b	0,6 %	Suomi	49,7	4,4	176	02/13	Nystedt, Lang	02/13	10 000	12,6
				Yhteensä	**3 640,3**	**390,4**	**13 679**					**486,6**

a) Lunastuspalkkio riippuu sijoituksen pituudesta b) Tuottosidonnainen palkkio c) Kuukausisäästäjälle enintään 20 EUR d) Kuukausisäästäjälle enintään 30 EUR
e) Kuukausisäästäjälle enintään 50 EUR f) Kuukausisäästäjälle enintään 80 EUR g) Kuukausisäästäjälle enintään 100 EUR h) Kuukausisäästäjälle yli 100 EUR i) Sijoituskohteiden palkkioiden lisäksi

KÄTEISRAHASTOT

	TUOTTO												RISKI	TUOTTO / RISKI
	5 v (% p.a.)	Sija	3 v (% p.a.)	Sija	1 v (%)	Sija	6 kk (%)	Sija	3 kk	Sija	1 kk (%)	Sija	Volatiliteetti 12kk (%)	Duraatio
Nordea Lyhyt Korko	**0,4**	***2***	**0,1**	***2***	**0,1**	***2***	**0,0**	***2***	**0,0**	***2***	**0,0**	***2***	0,1	0,1
OP-Likvidi	**0,5**	***1***	**0,2**	***1***	**0,2**	***1***	**0,0**	***1***	**0,0**	***1***	**0,0**	***1***	0,1	0,1
Keskimäärin	**0,5**		**0,2**		**0,1**		**0,0**		**0,0**		**0,0**		**0,1**	**0,1**
1kk Euribor -indeksi	*0,5*		*0,2*		*0,1*		*0,0*		*0,0*		*0,0*		*0,0*	
Rahastojen lukumäärä		2		2		2		2		2		2		

RAHAMARKKINARAHASTOT

	TUOTTO												RISKI	TUOTTO / RISKI
	5 v (% p.a.)	Sija	3 v (% p.a.)	Sija	1 v (%)	Sija	6 kk (%)	Sija	3 kk	Sija	1 kk (%)	Sija	Volatiliteetti 12kk (%)	Duraatio
Alfred Berg Korko	0,4	*9*	0,0	*11*	0,2	*7*	0,0	*8*	0,0	*11*	0,0	*9*	0,1	0,2
Danske Invest Rahamarkkina K	0,4	*8*	0,1	*10*	0,0	*11*	0,0	*11*	0,0	*12*	0,0	*11*	0,1	0,2
eQ Rahamarkkina 1 K	**0,8**	***3***	0,5	*5*	0,2	*6*	0,1	*6*	0,0	*8*	0,0	*9*	0,0	0,2
FIM Likvidi	0,6	*7*	0,3	*7*	0,3	*5*	0,1	*5*	0,0	*7*	0,0	*6*	0,0	0,1
Nordea Korko	0,6	*6*	0,2	*8*	0,1	*10*	0,0	*10*	0,0	*10*	0,0	*8*	0,1	0,2
OP-Dollari B			**7,3**	***1***	**27,9**	***1***	**17,4**	***1***	**12,6**	***1***	**4,4**	***1***	7,5	
OP-Euro	0,7	*5*	**0,5**	***3***	0,3	*4*	0,1	*4*	0,1	*4*	0,1	*4*	0,2	0,2
Parvest Money Market Euro	0,3	*10*	0,1	*9*	0,2	*9*	0,0	*7*	0,0	*9*	0,0	*7*	0,0	
SEB Money Manager B	**0,9**	***2***	0,4	*6*	0,2	*8*	0,0	*9*	0,1	*6*	0,0	*12*	0,1	0,2
Seligson & Co Rahamarkkinarahasto AAA	0,8	*4*	0,5	*4*	**0,4**	***3***	**0,2**	***3***	0,1	*5*	0,0	*5*	0,0	0,3
Taaleritehdas Parkki Kasvu *			**1,2**	***2***	**1,0**	***2***	**0,5**	***2***	**0,2**	***3***	**0,1**	***3***	0,0	0,2
Ålandsbanken Money Market SEK A	**1,7**	***1***	-1,0	*12*	-3,5	*12*	-1,1	*12*	**1,1**	***2***	**0,9**	***2***	6,9	
Keskimäärin	**0,7**		**0,8**		**2,3**		**1,4**		**1,2**		**0,5**		**1,3**	**0,2**
3kk Euribor -indeksi	*0,7*		*0,3*		*0,2*		*0,0*		*0,0*		*0,0*		*0,0*	
Rahastojen lukumäärä		10		12		12		12		12		12		

* erikoissijoitusrahasto

Merkintä-palkkio	Lunastus-palkkio	Hallin. ja säilytys-palkkio	Juoksevat kulut	Kotimaa	Rahasto-pääoma (MEUR)	Netto-merkinnät 1kk (MEUR)	Osuuden-omistajia	Perus-tettu (kk/v)	Salkunhoitaja	Toiminut alkaen	Minimi-sijoitus (EUR)	Nettomerk. vuoden alusta (MEUR)
0,0 %	0,0 %	0,1 %	0,3 %	Suomi	118,2	1,2	526	02/09	Nordea Inv. Mgmt/ J. Topp	02/09	10 e	-4,0
0,0 %	0,0 %	0,2 %	0,2 %	Suomi	307,4	-20,2	2 146	03/09	T. Vierimaa, A. Komulainen	01/14	ei minimiä	-35,0
				Yhteensä	**425,7**	**-19,0**	**2 672**					**-38,9**

Merkintä-palkkio	Lunastus-palkkio	Hallin. ja säilytys-palkkio	Juoksevat kulut	Kotimaa	Rahasto-pääoma (MEUR)	Netto-merkinnät 1kk (MEUR)	Osuuden-omistajia	Perus-tettu (kk/v)	Salkunhoitaja	Toiminut alkaen	Minimi-sijoitus (EUR)	Nettomerk. vuoden alusta (MEUR)
0,0 %	0,0 %	0,4 %	0,4 %	Suomi	46,8	-1,4	490	03/01	Alfred Berg Omaisuudenhoito	04/13	ei minimiä	3,4
0,0 %	0,0 %	0,3 %	0,3 %	Suomi	30,0	0,0	613	01/02	A. Kilpi (Danske Capital)	02/10	500	4,6
0,0 %	0,0 %	0,3 %	2,5 %	Suomi	23,1	-5,7	453	07/00			500	2,9
0,0 %	0,0 %	0,1 %	0,2 %	Suomi	55,4	6,9	1 252	11/97	J. Nisula	10/12	35	-2,1
0,0 %	0,0 %	0,2 %	0,4 %	Suomi	1683,8	191,4	13 940	05/09	Nordea Inv. Mgmt/ J. Topp	05/09	10	304,7
0,0 %	0,0 %	0,5 %	0,5 %	Suomi	51,5	6,9	1 146	03/12	T. Vierimaa, A. Komulainen	01/14	ei minimiä e	13,2
0,0 %	0,0 %	0,3 %	0,3 %	Suomi	1016,3	-41,0	35 015	04/96	T. Vierimaa, A. Komulainen	01/14	ei minimiä	132,5
0,0 %	0,0 %	0,5 %		Luxemburg				09/04	BNP Baribas Investment Partners	09/04	ei minimiä	
0,0 %	40 EUR	0,2 %	0,2 %	Suomi	203,2	-4,1	824	02/96	A. Björklund	04/98	500 EUR f	-11,7
0,0 %	0,0 %	0,2 %	0,2 %	Suomi	265,7	37,4	4 153	04/98	Holmberg, Härmä	07/13	10	3,5
0,0 %	0,0 %	0,2 %	0,2 %	Suomi	322,9	-6,2	246	01/12	H. Nystedt	01/12	100 000	-5,6
1,0 %	1,0 %	0,9 %		Luxemburg				05/13	Conventum Asset Management	05/13	ei minimiä	
				Yhteensä	**3 698,7**	**184,3**	**58 132**					**445,4**

a) Lunastuspalkkio riippuu sijoituksen pituudesta b) Tuottosidonnainen palkkio c) Kuukausisäästäjälle enintään 20 EUR d) Kuukausisäästäjälle enintään 30 EUR
e) Kuukausisäästäjälle enintään 50 EUR f) Kuukausisäästäjälle enintään 80 EUR g) Kuukausisäästäjälle enintään 100 EUR h) Kuukausisäästäjälle yli 100 EUR i) Sijoituskohteiden palkkioiden lisäksi

MUUT LYHYEN KORON RAHASTOT

	TUOTTO												RISKI	TUOTTO / RISKI
	5 v (% p.a.)	Sija	3 v (% p.a.)	Sija	1 v (%)	Sija	6 kk (%)	Sija	3 kk	Sija	1 kk (%)	Sija	Volatili-teetti 12kk (%)	Duraatio
Aktia Emerging Market Local Currency T-Bill+			**2,9**	***3***	**15,0**	***2***	**7,5**	***2***	**8,1**	***2***	**2,3**	***2***	6,9	0,4
Aktia Emerging Market Local Currency T-Bill+ C/D			**3,3**	***2***	**15,5**	***1***	**7,7**	***1***	**8,2**	***1***	**2,4**	***1***	6,9	0,4
Aktia Likvida+	1,6	*11*	1,4	*14*	1,0	*14*	0,4	*11*	0,3	*14*	0,1	*12*	0,2	0,8
Aktia Likvida+ D	1,8	*8*	1,6	*11*	1,2	*9*	0,5	*7*	0,3	*12*	0,1	*11*	0,2	0,8
Danske Invest Korko K	1,8	*9*	1,6	*10*	1,3	*8*	0,5	*6*	0,5	*9*	0,1	*10*	0,2	0,9
Danske Invest Yhteisökorko K	2,1	*5*	1,8	*8*	1,4	*6*	0,6	*5*	0,4	*10*	0,1	*9*	0,1	0,6
Danske Invest Yhteisökorko Plus K	**2,9**	***2***	2,9	*4*	**2,2**	***3***	**0,9**	***3***	0,7	*6*	0,2	*6*	0,3	1,2
eQ Vaihtuva Korko 1 K	1,2	*16*	2,1	*7*	0,7	*18*	0,1	*17*	0,5	*8*	0,1	*7*	0,2	0,1
Evli Likvidi B	1,5	*15*	1,2	*17*	1,1	*12*	0,5	*10*	0,3	*16*	0,1	*13*	0,2	0,3
Handelsbanken Euro Korko (A1 EUR)	0,7	*18*	0,3	*21*	-0,1	*21*	-0,2	*21*	0,0	*23*	0,0	*17*	0,1	0,4
Handelsbanken Euro Korko (A7 EUR)	0,9	*17*	0,5	*19*	0,2	*19*	0,0	*20*	0,1	*21*	0,0	***14***	0,1	0,4
LähiTapiola Kassakorko	0,7	*19*	0,4	*20*	0,1	*20*	0,1	*18*	0,0	*22*	0,0	*15*	0,1	0,2
LähiTapiola Lyhytkorko	1,9	*7*	1,6	*9*	1,3	*7*	0,5	*8*	0,4	*11*	0,1	*8*	0,2	0,8
Nordea Korkotuotto	**3,4**	***1***	**5,3**	***1***	1,7	*4*	0,0	*19*	0,9	*5*	-0,3	*23*	2,0	1,0
Nordea SEK Instituutiokorko K	**2,6**	***3***	-0,1	*22*	-2,7	*22*	-1,6	*23*	1,5	*4*	0,7	*4*	6,4	
OP-Korkotuotto II	2,3	*4*	2,4	*5*	1,1	*11*	0,5	*9*	0,2	*17*	-0,1	*19*	0,3	0,8
OP-Korkotuotto			2,2	*6*	0,9	*16*	0,3	*13*	0,1	*20*	-0,1	*21*	0,3	0,8
Parvest Enhanced Cash 6 Months	0,5	*20*	0,6	*18*	0,8	*17*	0,1	*16*	0,1	*19*	-0,1	*22*	0,3	1,1
SEB Likviditetsfond	1,5	*13*	-1,1	*23*	-3,5	*23*	-0,9	*22*	**2,0**	***3***	**0,9**	***3***	6,8	0,1
SEB Money Manager Plus B	1,5	*14*	1,4	*15*	1,0	*13*	0,3	*15*	0,3	*15*	-0,1	*20*	0,2	0,2
SEB Money Manager Plus BI	1,7	*10*	1,6	*12*	1,2	*10*	0,4	*12*	0,3	*13*	0,0	*18*	0,2	0,2
Säästöpankki Lyhytkorko	1,5	*12*	1,3	*16*	1,5	*5*	0,7	*4*	0,6	*7*	0,2	*5*	0,2	0,6
Ålandsbanken Cash Manager	1,9	*6*	1,6	*13*	0,9	*15*	0,3	*14*	0,2	*18*	0,0	*16*	0,2	0,3
Keskimäärin	**1,7**		**1,6**		**1,9**		**0,8**		**1,1**		**0,3**		**1,4**	**0,6**
3kk Euribor -indeksi	*0,7*		*0,3*		*0,2*		*0,0*		*0,0*		*0,0*		*0,0*	
Rahastojen lukumäärä		20		23		23		23		23		23		

* erikoissijoitusrahasto

Merkintä-palkkio	Lunastus-palkkio	Hallin. ja säilytys-palkkio	Juoksevat kulut	Kotimaa	Rahasto-pääoma (MEUR)	Netto-merkinnät 1kk (MEUR)	Osuuden-omistajia	Perus-tettu (kk/v)	Salkunhoitaja	Toiminut alkaen	Minimi-sijoitus (EUR)	Nettomerk. vuoden alusta (MEUR)
0,5 %	0,5 %	1,2 %	1,2 %	Suomi	35,1	1,5	331	06/11	J. Siekkinen & T. Leinonen	10/14	50 c	-3,7
0,5 %	0,5 %	0,8 %	0,8 %	Suomi				06/11	J. Siekkinen & T. Leinonen	10/14	1 000 000	
0,0 %	0,0 %	0,5 %	0,5 %	Suomi	346,3	29,5	5 015	01/96	M. Westerlund	10/14	50 c	37,8
0,0 %	0,0 %	0,3 %	0,3 %	Suomi				11/06	M. Westerlund	10/14	300 000	
0,0 %	0,0 %	0,6 %	0,6 %	Suomi	425,6	-16,7	24 347	09/97	A. Kilpi (Danske Capital)	04/98	500	-147,8
0,0 %	0,0 %	0,3 %	0,3 %	Suomi	1 346,0	190,5	3 300	06/96	R. Louhento (Danske Capital)	01/00	100 000	162,7
0,0 %	0,0 %	0,4 %	0,4 %	Suomi	198,8	7,4	239	02/06	R. Louhento (Danske Capital)	02/06	100 000	21,2
0,0 %	20 EUR	0,4 %	0,4 %	Suomi	107,7	27,2	178	04/03	J. Tanskanen		500	22,8
0,0 %	20 EUR	0,3 %	0,3 %	Suomi	800,3	121,6	1 677	02/96	J. Heikkilä	05/06	1 000	153,0
0,0 %	0,0 %	0,5 % b		Ruotsi	91,4	2,9		09/14	Erik Gunnarsson	09/14	ei minimiä	4,8
0,0 %	0,0 %	0,2 % b		Ruotsi				09/14	Erik Gunnarsson	09/14	ei minimiä	
0,0 %	0,0 %	0,2 %	0,2 %	Suomi	27,0	-1,3	1 468	04/08	LähiTapiola Varainhoito Oy		500	-10,7
0,0 %	0,0 %	0,4 %	0,4 %	Suomi	227,3	-1,6	4 849	01/01	LähiTapiola Varainhoito Oy		500 d	-73,3
0,0 %	0,0 %	0,6 %	0,6 %	Suomi	210,2	-5,4	11 797	05/09	Nordea Inv. Mgmt/ J. Topp	05/09	10	-11,2
0,5 %	0,5 %	0,3 %	0,2 %	Suomi	3 016,9	98,9	1 733	04/00	Nordea Inv. Mgmt/ A. Eineljung	04/00	1 000 000	195,5
0,0 %	0,0 %	0,2 %	0,2 %	Suomi	1 574,0	73,1	11 788	09/02	T. Jokisaari, R. Ostonen	05/12	1 000 000	56,0
0,0 %	0,0 %	0,4 %	0,4 %	Suomi				02/11	T. Jokisaari, R. Ostonen	05/12	ei minimiä	
0,0 %	0,0 %	0,7 %	0,6 %	Luxemburg	713,4	0,0		10/07	BNP Baribas Investment Partners	10/07	ei minimiä	0,0
0,0 %	0,0 %	0,1 %		Suomi	279,5	5,3	13 732	11/02	J. Schenling	12/04	ei minimiä	-10,3
0,0 %	40 EUR	0,5 %	0,5 %	Suomi	443,6	15,2	915	01/08	P. Sandström	01/08	500	68,8
0,0 %	0,0 %	0,2 %	0,2 %	Suomi				01/08	P. Sandström	01/08	500 000	
0,0 %	0,0 %	0,5 %	0,5 %	Suomi	73,4	1,5	2 360	05/03	M-P. Rautiainen	02/11	50 e	-3,1
0,0 %	0,0 %	0,5 %	0,5 %	Suomi	124,3	15,8	2 097	12/04	P.Soramäki & J.Toivonen	07/09	50B/10 000A	19,1
				Yhteensä	**10 040,9**	**565,3**	**85 826**					**481,7**

a) Lunastuspalkkio riippuu sijoituksen pituudesta b) Tuottosidonnainen palkkio c) Kuukausisäästäjälle enintään 20 EUR d) Kuukausisäästäjälle enintään 30 EUR
e) Kuukausisäästäjälle enintään 50 EUR f) Kuukausisäästäjälle enintään 80 EUR g) Kuukausisäästäjälle enintään 100 EUR h) Kuukausisäästäjälle yli 100 EUR i) Sijoituskohteiden palkkioiden lisäksi

FK:n KOTIMAISTEN JÄSENYHTEISÖJEN MARKKINAOSUUDET

RAHASTOYHTIÖ	Rahastopääoma MEUR	Markkinaosuus	Sija	Muutos vuoden al.	Nettomerkinnät 1kk/ MEUR	Osuudenom. lkm	Netttomerkinnät YTD MEUR
Aktia Rahastoyhtiö Oy	3 725,22	3,9 %	7	-0,1 %	29,4	162 344	85,9
Alexandria Rahastoyhtiö Oy	223,40	0,2 %	19	0,0 %	7,4	4 917	20,2
Alfred Berg Rahastoyhtiö Oy	389,18	0,4 %	16	0,0 %	-6,0	4 848	-24,6
Danske Invest Rahastoyhtiö Oy	12 237,11	12,8 %	3	-0,1 %	319,7	319 970	375,7
eQ Rahastoyhtiö Oy	1 538,50	1,6 %	9	-0,1 %	32,7	9 979	4,7
Evli-Rahastoyhtiö Oy	4 847,21	5,1 %	5	0,0 %	224,5	19 653	364,3
FIM Varainhoito Oy	5 467,51	5,7 %	4	0,1 %	88,0	195 882	222,7
Fondita Rahastoyhtiö Oy	671,64	0,7 %	13	0,0 %	-7,8	2 194	-37,4
Fourton Oy	635,81	0,7 %	14	0,0 %	-32,4	838	-53,8
Handelsbanken Rahastoyhtiö Oy	251,62	0,3 %	18	0,0 %	-8,5	39 844	-11,8
Nordea Funds Oy	36 108,79	37,8 %	1	0,5 %	867,5	1 219 373	1 872,6
JOM Rahastoyhtiö	70,98	0,1 %	20	0,0 %	0,4	609	-0,4
OP-Rahastoyhtiö Oy	19 307,59	20,2 %	2	-0,3 %	-57,8	713 872	537,0
PYN Rahastoyhtiö Oy	325,61	0,3 %	17	0,0 %	-0,1	2 622	0,1
Quorum Rahastoyhtiö Oy	14,79	0,0 %	21	0,0 %	-1,2	96	-3,7
SEB Rahastoyhtiö Suomi Oy	3 743,04	3,9 %	6	-0,2 %	50,4	65 980	53,3
Seligson & Co	1 654,06	1,7 %	8	0,0 %	16,2	91 255	0,4
Sp-Rahastoyhtiö Oy	1 377,03	1,4 %	10	0,1 %	25,0	131 636	68,1
Taaleritehtaan Rahastoyhtiö Oy	875,50	0,9 %	12	0,0 %	-10,9	3 075	-2,1
UB Rahastoyhtiö Oy	559,98	0,6 %	15	0,0 %	8,3	2 694	16,9
Ålandsbanken Rahastoyhtiö Oy	1 010,80	1,1 %	11	0,1 %	166,4	28 043	241,7
YHTEENSÄ	**95 035,38**	**99,5 %**			**1 711,1**	**3 019 724**	**3 729,8**

KOTIMAISTEN RAHASTOJEN MARKKINAOSUUDET LUOKITTAIN

	Rahastopääoma MEUR	Markkinaosuus	Nettomerkinnät 1kk/ MEUR	Osuudenom. lkm	Rahastojen lukumäärä	Netttomerkinnät YTD MEUR
Osake Suomi	5 159,88	5,4 %	-47,9	195 447	36	32,6
Osake Pohjoismaat	3 408,56	3,6 %	-31,5	153 950	26	-62,4
Osake Eurooppa	6 787,51	7,1 %	17,1	234 147	37	399,4
Osake Pohjois-Amerikka	5 371,35	5,6 %	-193,1	128 417	18	-259,2
Osake Japani	835,08	0,9 %	30,7	46 430	6	2,1
Osake Tyynenmeren alue	274,86	0,3 %	5,0	19 352	3	14,1
Osake Kehittyvät Markkinat	5 847,48	6,1 %	-73,3	466 341	62	-204,9
Osake Maailma	7 701,09	8,1 %	167,0	388 783	32	140,0
Osake Sektorit	1 271,46	1,3 %	-4,4	36 485	20	24,7
OSAKE YHTEENSÄ	**36 657,28**	**38,4 %**	**-130,4**	**1 669 352**	**240**	**86,4**
Yhdistelmärahastot Eurooppa	679,14	0,7 %	5,7	40 822	9	26,1
Yhdistelmärahastot Maailma	14 002,91	14,7 %	279,3	787 809	70	832,0
YHDISTELMÄRAHASTOT YHTEENSÄ	**14 682,04**	**15,4 %**	**285,0**	**828 631**	**79**	**858,1**
Valtioriski EUR	6 553,95	6,9 %	372,4	44 226	22	576,4
Luokitellut yrityslainat EUR	11 038,38	11,6 %	-93,0	113 873	28	326,3
Korkeariskiset yrityslainat EUR	2 876,74	3,0 %	30,4	19 591	8	238,0
Valtioriski Glob.	222,62	0,2 %	7,6	7 054	2	-1,7
Luokittellut yrityslainat Glob.	3 843,66	4,0 %	139,0	115 677	5	336,4
Korkeariskiset yrityslainat Glob.	2 199,70	2,3 %	387,4	11 556	11	491,8
Kehittyvät markkinat	2 252,30	2,4 %	-66,8	19 676	14	-84,4
PITKÄ KORKO YHTEENSÄ	**28 987,35**	**30,4 %**	**777,0**	**331 653**	**90**	**1 882,9**
Käteisrahastot	425,66	0,4 %	-19,0	2 672	2	-38,9
Rahamarkkina	3 698,67	3,9 %	184,3	58 132	10	445,4
Muu lyhyt korko	9 236,10	9,7 %	562,4	85 826	16	471,0
LYHYT KORKO YHTEENSÄ	**13 360,44**	**14,0 %**	**727,7**	**146 630**	**28**	**877,4**
Hedge-rahastot	920,62	1,0 %	-22,1	30 046	13	-107,6
Muut vaihtoehtoiset rahastot	860,70	0,9 %	87,4	18 087	12	153,0
VAIHTOEHTOISET YHTEENSÄ	**1 781,33**	**1,9 %**	**65,4**	**48 133**	**25**	**45,3**
YHTEENSÄ	**95 468,43**	**100,0 %**	**1 724,6**	**3 024 399**	**462**	**3 750,2**

RAHASTOPÄÄOMA KOTIMAISISSA SIJOITUSRAHASTOISSA

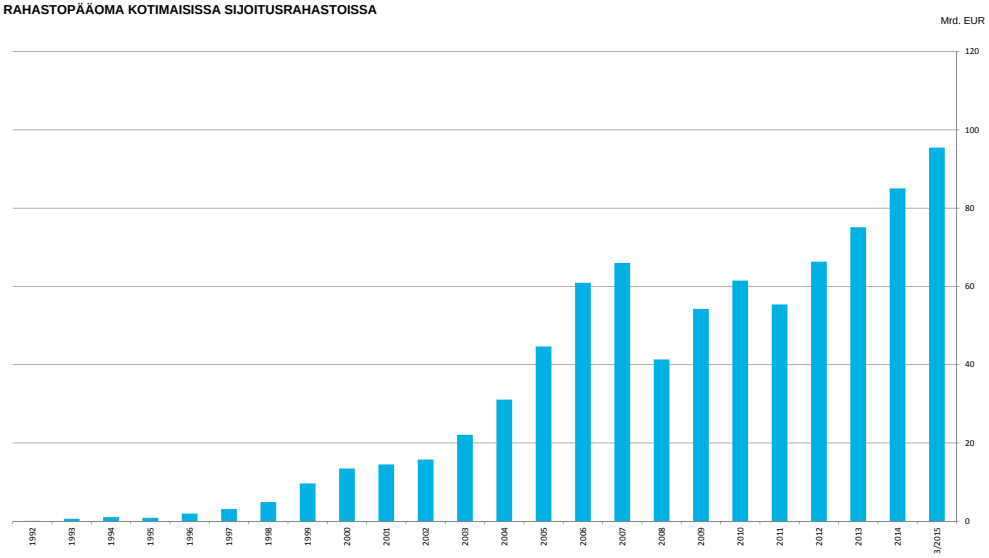

KUUKAUSITTAISET NETTOMERKINNÄT KOTIMAISISSA SIJOITUSRAHASTOISSA

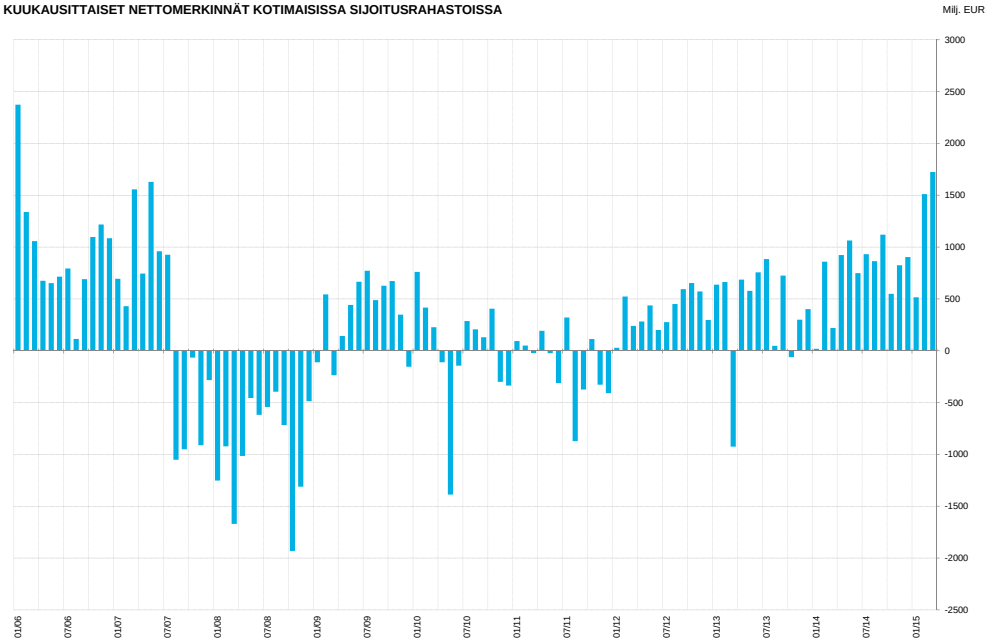

OSAKERAHASTOT: SUOMI

	TUOTTO												RISKI	TUOTTO / RISKI	
	10 v (% p.a.)	Sija	5 v (% p.a.)	Sija	3 v (% p.a.)	Sija	1 v (%)	Sija	6 kk (%)	Sija	1 kk (%)	Sija	Volatiliteetti 12kk (%)	Sharpe 12kk	Sharpe 5v
Front Suomi A1							**24,3**	**1**	**21,6**	**1**	**2,9**	**2**	14,3	1,7	
ODIN Finland	**9,7**	***1***	**10,1**	***1***	**16,8**	***1***	**19,4**	***2***	**20,7**	***2***	**4,7**	***1***	14,4	1,3	0,5
Keskimäärin	**9,7**		**10,1**		**16,8**		**21,8**		**21,2**		**3,8**		**14,4**	**1,5**	**0,5**
OMX Helsinki CAP GI	*9,9*		*11,4*		*20,0*		*28,5*		*20,5*		*2,3*		*14,2*	*2,0*	*0,5*
Rahastojen lukumäärä		1		1		1		2		2		2			

Merkintä-palkkio	Lunastus-palkkio	Hallin. ja säilytys-palkkio	Juoksevat kulut	Kotimaa	Rahasto-pääoma (MEUR)	Netto-merkinnät 1kk (MEUR)	Osuuden-omistajia	Perus-tettu (kk/v)	Salkunhoitaja	Toiminut alkaen	Minimi-sijoitus (EUR)	Nettomerk. vuoden alusta (MEUR)
1,0 %	1,0 %	0,9 %	0,8 %	Suomi	3,2	0,0	66	10/13	Front Capital Ltd	10/13	250 000	0,0
0,0 %	0,0 %	2,0 %	2,0 %	Norja	263,7	-3,8	8 788	12/90	T. Haugen	03/00	500 e	-9,8
				Yhteensä	**266,9**	**-3,7**	**8 854**					**-9,8**

OSAKERAHASTOT: POHJOISMAAT

	TUOTTO												RISKI	TUOTTO / RISKI	
	10 v (% p.a.)	Sija	5 v (% p.a.)	Sija	3 v (% p.a.)	Sija	1 v (%)	Sija	6 kk (%)	Sija	1 kk (%)	Sija	Volatiliteetti 12kk (%)	Sharpe 12kk	Sharpe 5v
Carnegie Aksje Norge	**7,7**	***3***	5,5	*6*	4,9	*8*									0,2
Carnegie Nordic Markets	5,7	*5*	6,4	*4*	7,5	*6*									0,2
FF - Nordic Fund Y-SEK-ACC			**14,7**	***2***	**20,4**	***2***	12,0	*5*	14,6	*4*	**2,4**	***2***	14,4	0,8	0,8
Head Nordic Select Dividend A1							8,6	*8*	10,4	*6*	0,8	*6*	12,2	0,7	
Head Nordic Select Dividend A2							8,9	*7*	10,6	*5*	0,8	*5*	12,2	0,7	
Holberg Norden	**9,3**	***2***	5,7	*5*	10,3	*5*	9,9	*6*	9,9	*7*	0,6	*7*	16,4	0,6	0,3
ODIN Norden	7,7	*4*	**9,2**	***3***	**15,6**	***3***	**26,7**	***1***	**21,3**	***2***	**4,5**	***1***	13,6	1,9	0,5
ODIN Norge	5,0	*6*	2,0	*7*	5,1	*7*	12,1	*4*	4,2	*8*	0,0	*8*	18,4	0,6	0,1
ODIN Sverige	**12,2**	***1***	**15,5**	***1***	**20,7**	***1***	**15,2**	***3***	**19,5**	***3***	1,0	*4*	14,4	1,0	0,8
WIP Hakkapeliitat A1					10,8	*4*	**18,1**	***2***	**24,8**	***1***	**1,6**	***3***	12,6	1,4	
Keskimäärin	**7,9**		**8,4**		**11,9**		**13,9**		**14,4**		**1,5**		**14,3**	**1,0**	**0,4**
MSCI Nordic (Daily TR USD Net)	*9,7*		*13,2*		*18,4*		*23,6*		*16,3*		*2,9*		*14,7*	*1,6*	*0,6*
Rahastojen lukumäärä		6		7		8		8		8		8			

Merkintä-palkkio	Lunastus-palkkio	Hallin. ja säilytys-palkkio	Juoksevat kulut	Kotimaa	Rahasto-pääoma (MEUR)	Netto-merkinnät 1kk (MEUR)	Osuuden-omistajia	Perus-tettu (kk/v)	Salkunhoitaja	Toiminut alkaen	Minimi-sijoitus (EUR)	Nettomerk. vuoden alusta (MEUR)
1,0 %	1,0 %	1,2 %		Norja	53,6			07/95	P. Skarstein-Christensen	05/04	5 000	
1,0 %	1,0 %	1,6 %		Luxemburg	52,9			04/96	M. Gardar Kolm	01/06	5 000	
0,0 %	0,0 %	0,8 %	1,2 %	Luxemburg	36,9			03/08	J. Ogier	05/09	ei minimiä	
1,0 %	1,0 %	1,7 %	1,7 %	Suomi	23,5	0,2	109	09/12	J. Linden	09/12	5 000	3,1
1,0 %	1,0 %	1,2 % b	1,2 %	Suomi				09/12	J. Linden	09/12	5 000	
0,0 %	0,0 %	1,5 %	1,5 %	Norja	157,1			11/00	R. Olsen	06/11	3 000 NOK h	
0,0 %	0,0 %	2,0 %	2,0 %	Norja	1167,9	4,4	65 300	06/90	T. Haugen, V. Søraunet, J. Sjo	06/14	500 e	0,3
0,0 %	0,0 %	2,0 %	2,0 %	Norja	592,5	-0,7	45 840	06/92	J. Sjo	06/14	500 e	-4,9
0,0 %	0,0 %	2,0 %	2,0 %	Norja	421,4	-8,5	6 781	10/94	V. Søraunet	02/13	500 e	-58,2
1,0 %	1,0 %	1,2 % b	1,2 %	Suomi	16,6	0,0	83	09/10	WIP Asset Management Oy	09/10	10 000	-0,6
				Yhteensä	**2 522,4**	**-4,8**	**118 113**					**-60,3**

OSAKERAHASTOT: EUROOPPA

	TUOTTO												RISKI	TUOTTO / RISKI	
	10 v (% p.a.)	Sija	5 v (% p.a.)	Sija	3 v (% p.a.)	Sija	1 v (%)	Sija	6 kk (%)	Sija	1 kk (%)	Sija	Volatiliteetti 12kk (%)	Sharpe 12kk	Sharpe 5v
JPM Europe Dynamic A (dist) - EUR	8,1	*20*	13,8	*32*	22,0	*13*	19,0	*53*	18,2	*47*	2,5	*41*	14,4	1,3	0,7
Allianz Europe Equity Growth IT	**13,5**	***1***	**17,8**	***1***	20,1	*30*	30,8	*4*	25,7	*7*	3,5	*24*	13,0	2,4	1,1
Allianz Europe Equity Growth AT	**12,7**	***2***	16,8	*5*	19,1	*46*	29,7	*6*	25,1	*12*	3,4	*27*	14,9	2,0	1,0
Allianz Europe Small Cap Equity IT	**12,4**	***3***	15,8	*13*	19,4	*41*	18,7	*54*	25,6	*8*	4,9	*6*	14,6	1,3	0,9
Allianz Europe Small Cap Equity AT			14,7	*19*	18,2	*58*	17,5	*57*	25,0	*13*	4,8	*7*	19,0	0,9	0,8
Amundi Funds EQ EUR Min. Variance IE (C)							28,7	*8*	22,2	*22*	2,3	*45*	12,6	2,3	
Aurejärvi Pohjois-Eurooppa A			5,2	*72*	10,7	*76*	8,8	*75*	10,8	*77*	-0,8	*77*	10,6	0,8	0,3
Candriam Equities L Europe Innovation L R EUR					19,8	*34*	**33,8**	***2***	**28,2**	***2***	3,2	*31*	12,8	2,6	
Candriam Equities L Europe Innovation I R EUR			10,0	*61*	16,1	*69*	**34,5**	***1***	**28,1**	***3***	4,5	*9*	12,9	2,7	0,9
Candriam Equities L Optimum Quality I R EUR			8,0	*69*	18,0	*60*	**31,6**	***3***	25,2	*11*	3,0	*35*	12,1	2,6	0,5
Candriam Equities L Sustainable EMU N R EUR			6,8	*71*	13,3	*73*	20,1	*49*	18,3	*46*	3,0	*33*	15,8	1,3	0,3
Candriam Quant Equities Europe I R EUR	5,8	*31*	10,8	*54*	17,4	*66*	20,3	*47*	17,7	*51*	1,7	*63*	13,5	1,5	0,6
Candriam Sustainable Europe EUR C R	3,8	*38*	8,6	*66*	13,8	*71*	21,5	*37*	17,3	*56*	1,9	*61*	13,9	1,5	0,5
Candriam Sustainable Europe EUR I R							22,8	*27*	17,9	*50*	2,0	*58*	13,9	1,6	
Candriam Sustainable Europe EUR I D *					13,7	*72*	21,8	*36*	18,2	*48*	2,0	*57*	14,3	1,5	
Carnegie Eurooppa Osake	2,7	*40*	3,8	*73*	2,2	*77*									0,2
FAST - Europe Fund I-EUR-ACC			14,1	*27*	18,9	*48*	25,8	*15*	20,2	*35*	3,8	*19*	14,3	1,8	0,9
FAST - Europe Fund Y-EUR-ACC			13,8	*33*	18,6	*52*	25,5	*18*	20,0	*37*	3,7	*21*	14,3	1,8	0,9
FF - Euro Blue Chip Fund Y-EUR-ACC			13,0	*38*	21,1	*17*	22,5	*29*	22,1	*23*	3,8	*18*	15,2	1,5	0,6
FF - Euro Stoxx50™ Fund Y-EUR-ACC			8,7	*65*	18,6	*53*	20,5	*44*	15,3	*68*	2,8	*37*	17,3	1,2	0,4
FF - European Aggressive Fund Y-EUR-ACC			11,7	*50*	17,9	*61*	21,5	*38*	22,4	*21*	2,4	*44*	13,7	1,5	0,6
FF - European Dynamic Growth Fund Y-EUR-ACC			14,5	*20*	18,9	*49*	23,9	*24*	22,8	*19*	2,7	*38*	13,0	1,8	0,9
FF - European Fund Y-EUR-ACC			12,4	*45*	17,6	*65*	20,6	*42*	18,1	*49*	1,5	*69*	13,3	1,5	0,7
FF - European Growth Fund Y-EUR-ACC			11,5	*51*	18,1	*59*	28,2	*9*	20,1	*36*	2,2	*51*	13,6	2,1	0,6
FF - European Larger Companies Fund Y-EUR-ACC			13,9	*31*	19,4	*40*	27,8	*11*	19,8	*39*	2,1	*53*	13,6	2,0	0,8
FF - European Smaller Companies Fund Y-EUR-ACC			14,4	*21*	17,7	*63*	15,0	*70*	17,5	*53*	2,7	*39*	11,1	1,3	1,0
FF - France Fund Y-EUR-ACC			10,5	*56*	18,6	*51*	15,4	*67*	16,9	*62*	1,4	*72*	15,0	1,0	0,5
FF - Germany Fund Y-EUR-ACC			16,2	*7*	23,2	*8*	22,0	*33*	**28,6**	***1***	4,1	*14*	15,9	1,4	0,8
FF - Iberia Fund Y-EUR-ACC			10,4	*58*	22,4	*12*	5,9	*77*	12,8	*75*	4,6	*8*	16,4	0,3	0,5
FF - Instl Euro Blue Chip Fund I-EUR-ACC			13,3	*35*	21,4	*15*	23,0	*26*	22,4	*20*	3,8	*17*	15,6	1,5	0,6
FF - Instl European Larger Companies Fund I-EUR-ACC			14,2	*24*	19,8	*35*	28,1	*10*	20,0	*38*	2,1	*52*	13,9	2,0	0,9
FF - Italy Fund Y-EUR-ACC			9,8	*62*	22,4	*11*	9,0	*74*	15,2	*69*	**5,8**	***3***	20,5	0,4	0,4
FF - Switzerland Fund Y-CHF-ACC			14,1	*28*	23,1	*9*	25,1	*19*	20,5	*33*	4,4	*10*	13,8	1,8	0,9
FF - United Kingdom Fund Y-GBP-ACC			14,4	*22*	20,9	*22*	29,1	*7*	19,8	*40*	0,4	*76*	14,2	2,0	0,8
Henderson Gartmore Pan European I			15,5	*15*	23,0	*10*	24,6	*21*	19,1	*44*	2,9	*36*	13,8	1,8	1,0
Henderson Horizon Pan Euro Small Comp I2	10,4	*5*	16,1	*9*	20,2	*29*	12,5	*71*	19,6	*43*	3,7	*20*	15,7	0,8	0,9
Henderson Horizon Pan European Alpha I2			8,1	*68*	11,1	*75*	5,4	*78*	3,5	*78*	0,7	*75*	3,7	1,4	0,9
Henderson Horizon Pan European Equity I2	10,1	*9*	14,0	*29*	20,0	*33*	24,5	*22*	21,2	*25*	3,3	*30*	14,6	1,7	0,9
Invesco European Growth Equity A	8,1	*19*	12,9	*39*	16,1	*68*	20,1	*50*	15,7	*66*	1,6	*66*	12,3	1,6	0,9
Invesco Pan European Equity A Acc	8,7	*16*	14,3	*23*	21,1	*18*	18,7	*55*	16,5	*64*	1,9	*62*	15,8	1,2	0,8
Invesco Pan European Structured Equity A	11,4	*4*	15,6	*14*	20,9	*21*	26,4	*13*	19,6	*42*	2,0	*56*	13,8	1,9	1,1
JPM Euroland Dynamic A (perf) (acc) - EUR					23,7	*6*	17,6	*56*	20,2	*34*	4,0	*16*	16,3	1,1	
JPM Euroland Equity A (dist) - EUR	4,0	*37*	10,1	*59*	20,9	*23*	19,8	*51*	20,6	*31*	4,1	*12*	15,9	1,2	0,5
JPM Euroland Equity A (acc) - EUR	5,0	*33*	10,6	*55*	20,9	*19*	19,7	*52*	20,6	*32*	4,1	*13*	15,9	1,2	0,5
JPM Euroland Focus A (perf) (acc) - EUR					20,0	*32*	11,5	*72*	17,3	*55*	3,3	*29*	16,1	0,7	
JPM Europe Equity A (dist) - EUR	4,6	*34*	12,4	*43*	20,6	*27*	20,3	*48*	17,3	*57*	2,2	*49*	13,2	1,5	0,7
JPM Europe Equity A (acc) - EUR	5,6	*32*	12,8	*40*	20,6	*26*	20,3	*46*	17,3	*58*	2,3	*47*	13,2	1,5	0,7
JPM Europe Focus A (perf) (acc) - EUR			12,5	*41*	19,5	*37*	7,1	*76*	14,3	*74*	2,0	*55*	14,5	0,5	0,7
JPM Europe Select Equity A (acc) - EUR	6,9	*25*	11,8	*47*	19,1	*44*	21,1	*40*	17,5	*52*	1,6	*65*	14,1	1,5	0,6
JPM Europe Select Equity A (acc) - USD			11,7	*48*	19,1	*45*	20,8	*41*	17,1	*59*	1,9	*60*	14,3	1,4	0,6
JPM Europe Small Cap A (dist) - EUR	8,7	*17*	16,0	*11*	24,5	*4*	17,1	*64*	25,5	*10*	3,4	*25*	14,5	1,2	0,9
JPM Europe Small Cap A (acc) - EUR	9,0	*14*	16,2	*8*	**24,5**	***3***	17,1	*63*	25,6	*9*	3,4	*26*	14,5	1,2	0,9
JPM Europe Strategic Dividend A (dist) - EUR			12,5	*42*	19,1	*43*	20,4	*45*	16,8	*63*	1,4	*70*	12,9	1,6	0,8
JPM Europe Strategic Growth A (dist) - EUR	8,8	*15*	17,0	*4*	**24,8**	***2***	25,9	*14*	24,1	*14*	3,6	*22*	13,7	1,9	1,0
JPM Europe Strategic Growth A (acc) - EUR	9,0	*13*	**17,1**	***3***	**24,8**	***1***	25,8	*16*	24,0	*15*	3,5	*23*	13,7	1,9	1,0
JPM Europe Strategic Value A (dist) - EUR	3,3	*39*	9,4	*64*	18,4	*55*	17,4	*59*	15,1	*70*	1,6	*67*	13,9	1,2	0,5
JPM Europe Strategic Value A (acc) - EUR	4,3	*35*	10,0	*60*	18,5	*54*	17,5	*58*	15,1	*71*	1,5	*68*	13,8	1,2	0,5
JPM Germany Equity A (dist) - EUR	9,3	*12*	13,7	*34*	19,4	*39*	22,3	*31*	27,4	*4*	5,3	*4*	15,8	1,4	0,7

Merkintä-palkkio	Lunastus-palkkio	Hallin. ja säilytys-palkkio	Juoksevat kulut	Kotimaa	Rahasto-pääoma (MEUR)	Netto-merkinnät 1kk (MEUR)	Osuuden-omistajia	Perus-tettu (kk/v)	Salkunhoitaja	Toiminut alkaen	Minimi-sijoitus (EUR)	Nettomerk. vuoden alusta (MEUR)
5,0 %	0,5 %	1,9 %		Luxemburg	90,8			12/00			35 000	
0,0 %	0,0 %	0,8 %		Luxemburg				10/06	T. Winkelmann	10/09	1 000 000 h	
0,0 %	0,0 %	1,5 %		Luxemburg				10/06	T. Winkelmann	10/09	ei minimiä	
0,0 %	0,0 %	0,8 %		Luxemburg				09/09	F. Hansen	09/09	1 000 000 h	
0,0 %	0,0 %	1,5 %		Luxemburg				09/09	F. Hansen	09/09	ei minimiä	
2,5 %	0,0 %	0,9 % b	93,0 %	Luxemburg	355,3			04/12	M. Dechelette	04/12	500 000 USD	
1,0 %	2,0 %	1,8 %	1,8 %	Suomi	8,9	-0,3	173	08/08	T. Aurejärvi	06/11	5 000	-0,2
3,5 %	0,0 %	1,5 %		Luxemburg				04/11	Candriam Luxembourg		ei minimiä	
0,0 %	0,0 %	0,8 % b		Luxemburg				05/08	Candriam Luxembourg		250 000	
0,0 %	0,0 %	0,6 %		Luxemburg				07/07	Candriam Luxembourg		250 000	
0,0 %	0,0 %	2,0 %		Luxemburg				09/09	Candriam Luxembourg		ei minimiä	
0,0 %	0,0 %	0,6 %		Luxemburg				03/03	Candriam Luxembourg		250 000	
2,5 %	0,0 %	1,6 %		Belgia				04/00	Candriam Belgium		ei minimiä	
0,0 %	0,0 %	0,6 %		Belgia				01/14	Candriam Belgium		250 000	
0,0 %	0,0 %	0,6 %		Belgia				10/11	Candriam Belgium		250 000	
1,0 %	1,0 %	1,6 %		Luxemburg	67,7			08/99	L. Wincentsen	06/03	5 000	
1,0 %	0,0 %	0,8 %	0,9 %	Luxemburg	162,3			02/08	A. Chakra	12/06	20 000 000 USD	
0,0 %	0,0 %	1,0 %	1,3 %	Luxemburg				02/08	A. Chakra	12/06	1 000 000 USD	
3,5 %	0,0 %	0,8 %	1,2 %	Luxemburg	284,8			03/08	A. Hartmann	01/07	ei minimiä	
0,0 %	0,0 %	0,8 %	0,7 %	Luxemburg	24,6			07/08	R. Altaf	07/09	ei minimiä	
0,0 %	0,0 %	1,0 %	1,2 %	Luxemburg	5,3			10/07	F. Morgado	11/08	ei minimiä	
0,0 %	0,0 %	1,0 %	1,2 %	Luxemburg	187,2			10/07	F. Riccelli	11/08	ei minimiä	
0,0 %	0,0 %	1,0 %	1,2 %	Luxemburg	24,5			10/07	R. Grewal	10/07	ei minimiä	
0,0 %	0,0 %	1,0 %	1,2 %	Luxemburg	248,0			03/08	A. Scurlock	01/07	ei minimiä	
0,0 %	0,0 %	0,9 %	1,2 %	Luxemburg	163,6			10/07	T. Fraenkel-Thonet	01/06	ei minimiä	
0,0 %	0,0 %	1,0 %	1,2 %	Luxemburg	57,8			03/08	C. Stone	12/95	ei minimiä	
0,0 %	0,0 %	1,0 %	1,2 %	Luxemburg	91,3			10/07	V. Durel	01/07	ei minimiä	
0,0 %	0,0 %	1,0 %	1,2 %	Luxemburg	64,9			03/08	A. Hartmann	03/01	ei minimiä	
0,0 %	0,0 %	0,8 %	1,2 %	Luxemburg	113,7			03/08	F. Morgado	01/06	ei minimiä	
0,0 %	0,0 %	0,8 %	0,9 %	Luxemburg	103,5			07/04	A. Hartmann	01/07	ei minimiä	
0,0 %	0,0 %	0,8 %	0,9 %	Luxemburg	43,0			07/04	T. Fraenkel-Thonet	07/04	ei minimiä	
0,0 %	0,0 %	0,9 %	1,2 %	Luxemburg	279,7			10/07	A. Chiandetti	10/08	ei minimiä	
0,0 %	0,0 %	0,8 %	1,2 %	Luxemburg	36,2			03/08	J. Ogier	04/08	ei minimiä	
0,0 %	0,0 %	0,8 %	1,2 %	Luxemburg	6,4			03/08	M. Siddle	04/08	ei minimiä	
0,0 %	0,0 %	1,0 %	1,3 %	Luxemburg	126,2			01/10	J. Bennett	01/10	25 000 000	
0,0 %	0,0 %	1,0 % b	1,0 %	Luxemburg	509,9			07/04	O. Beckett	02/06	1 000 000	
0,0 %	0,0 %	1,0 %	1,0 %	Luxemburg	95,0			07/04	L. Arminjon, J. Bennett	01/13	1 000 000	
0,0 %	0,0 %	1,0 % b	1,0 %	Luxemburg	1772,2			07/04	T. Stevenson	07/04	1 000 000	
5,3 %	0,0 %	0,0 %	2,0 %	Luxemburg				06/04	Endresen, M. Dennis, J. T. Holzer, R. Neld	06/04	1 500	
5,3 %	0,0 %	0,0 %	2,0 %	Luxemburg				01/91	M. Walker, J. Surplice	07/03	3 000	
5,3 %	0,0 %	0,0 %	1,6 %	Luxemburg				06/00	T. Paarmann, M. Fraikin	06/02	2 500	
5,0 %	0,5 %	1,5 %		Luxemburg	342,8			09/11	Ingram, Baker, Lahlou-Abid	09/11	35 000	
5,0 %	0,5 %	1,9 %		Luxemburg	97,2			11/88	S. Macklow-Smith, N. Horne, R. Webb		35 000	
5,0 %	0,5 %	1,9 %		Luxemburg				03/05	S. Macklow-Smith, N. Horne, R. Webb		35 000	
5,0 %	0,5 %	1,5 %		Luxemburg	3,8			09/11	P. Vermeulen	09/14	35 000	
5,0 %	0,5 %	1,9 %		Luxemburg	175,8			12/88	M. Barakos, N. Horne, A.F. Howard	07/12	35 000	
5,0 %	0,5 %	1,9 %		Luxemburg				03/05	M. Barakos, N. Horne, A.F. Howard	07/12	35 000	
5,0 %	0,5 %	1,9 %		Luxemburg	11,3			03/06	P. Vermeulen	09/14	35 000	
5,0 %	0,5 %	1,9 %		Luxemburg	283,2			08/97	D. Georghiou, I. Eisenberg, F. Sedati	10/14	35 000	
5,0 %	0,5 %	1,9 %		Luxemburg				12/07	D. Georghiou, I. Eisenberg, F. Sedati	10/14	35 000 USD	
5,0 %	0,5 %	1,9 %		Luxemburg	184,3			04/94	Brittain, Conte, Campbell	01/00	35 000	
5,0 %	0,5 %	1,9 %		Luxemburg				03/05	Brittain, Conte, Campbell	01/00	35 000	
5,0 %	0,5 %	1,9 %		Luxemburg	53,5			05/06	M. Barakos, T. Buckingham		35 000	
5,0 %	0,5 %	1,9 %		Luxemburg	191,8			02/00	M. Barakos, B. Stapley		35 000	
5,0 %	0,5 %	1,9 %		Luxemburg				03/05	M. Barakos, B. Stapley		35 000	
5,0 %	0,5 %	1,9 %		Luxemburg	852,2			02/00	M. Barakos, I. Butler		35 000	
5,0 %	0,5 %	1,9 %		Luxemburg				03/05	M. Barakos, I. Butler		35 000	
5,0 %	0,5 %	1,9 %		Luxemburg	71,8			06/00	Webb, Howard	01/00	35 000	

* erikoissijoitusrahasto

a) Lunastuspalkkio riippuu sijoituksen pituudesta b) Tuottosidonnainen palkkio c) Kuukausisäästäjälle enintään 20 EUR d) Kuukausisäästäjälle enintään 30 EUR
e) Kuukausisäästäjälle enintään 50 EUR f) Kuukausisäästäjälle enintään 80 EUR g) Kuukausisäästäjälle enintään 100 EUR h) Kuukausisäästäjälle yli 100 EUR i) Sijoituskohteiden palkkioiden lisäksi

OSAKERAHASTOT: EUROOPPA

	TUOTTO												RISKI	TUOTTO / RISKI	
	10 v (% p.a.)	Sija	5 v (% p.a.)	Sija	3 v (% p.a.)	Sija	1 v (%)	Sija	6 kk (%)	Sija	1 kk (%)	Sija	Volatiliteetti 12kk (%)	Sharpe 12kk	Sharpe 5v
JPM Germany Equity A (acc) - EUR	10,2	8	14,2	25	19,4	38	22,2	32	27,3	5	5,2	5	15,8	1,4	0,7
Jupiter European Growth I Eur Acc			**17,2**	**2**	23,3	7	30,6	5	27,2	6	4,1	15	15,3	2,0	1,0
Jupiter European Opportunities I Eur Acc	10,2	7	14,1	26	20,0	31	24,6	20	20,7	29	1,9	59	15,5	1,6	0,8
ODIN Europa	7,3	21	13,2	36	18,2	57	21,1	39	21,0	27	0,8	74	13,4	1,6	0,7
Pictet-Euroland Index-P EUR			9,5	63	19,0	47	20,6	43	19,7	41	3,0	34	16,4	1,2	0,4
Pictet-Europe Index-P EUR	6,8	26	11,3	52	17,7	62	22,0	34	16,9	61	1,6	64	14,1	1,5	0,6
Pictet-European Equity Selection-P EUR	4,2	36	7,4	70	11,3	74	15,2	69	15,7	67	2,2	50	13,7	1,1	0,4
Pictet-European Sustainable Equities-P EUR	6,2	29	11,7	49	18,7	50	27,1	12	21,9	24	2,1	54	12,3	2,2	0,7
Pictet-Small Cap Europe-P EUR	9,8	10	15,1	17	20,9	24	17,4	60	23,7	17	2,5	40	14,2	1,2	0,8
Schroder ISF EURO Equity	7,1	23	12,4	44	20,6	28	22,5	28	21,2	26	3,2	32	14,7	1,5	0,6
Schroder ISF European Equity Alpha	6,2	28	10,4	57	17,6	64	16,4	65	17,4	54	1,1	73	12,2	1,3	0,6
Schroder ISF European Equity Yield	5,9	30	13,1	37	18,3	56	17,3	62	11,4	76	1,4	71	13,0	1,3	0,8
Schroder ISF European Large Cap	7,1	22	12,2	46	16,2	67	17,3	61	14,4	73	2,4	43	14,2	1,2	0,7
Schroder ISF European Smaller Companies	9,3	11	16,0	12	24,0	5	15,8	66	21,0	28	**6,2**	**1**	13,5	1,2	1,0
Schroder ISF Italian Equity	2,5	41	8,2	67	19,3	42	10,1	73	14,5	72	**5,8**	**2**	19,3	0,5	0,4
Schroder ISF Swiss Equity	10,3	6	14,9	18	21,3	16	25,6	17	23,7	16	4,3	11	13,4	1,9	1,0
Schroder ISF UK Equity	8,4	18	16,1	10	19,5	36	23,4	25	16,4	65	-0,9	78	14,1	1,6	1,0
T. Rowe Price SICAV - European Equity I			15,4	16	21,6	14	22,3	30	23,1	18	2,5	42	12,7	1,7	0,9
T. Rowe Price SICAV - European Smaller Companies Equity I			16,7	6	20,9	20	15,4	68	18,6	45	3,4	28	12,3	1,2	1,1
T. Rowe Price SICAV - European Structured Research Equity I	7,0	24	11,2	53	16,0	70	21,8	35	16,9	60	2,3	48	13,2	1,6	0,6
UBAM - Europe Equity I CAP	6,3	27	14,0	30	20,8	25	24,1	23	20,6	30	2,3	46	14,2	1,7	0,8
Keskimäärin	**7,6**		**12,7**		**19,2**		**21,0**		**19,8**		**2,8**		**14,2**	**1,5**	**0,7**
MSCI Europe (Daily TR USD Net)	*6,9*		*11,3*		*17,5*		*21,8*		*15,7*		*1,7*		*14,0*	*1,5*	*0,6*
Rahastojen lukumäärä		41		73		77		78		78		78			

Merkintä-palkkio	Lunastus-palkkio	Hallin. ja säilytys-palkkio	Juoksevat kulut	Kotimaa	Rahasto-pääoma (MEUR)	Netto-merkinnät 1kk (MEUR)	Osuuden-omistajia	Perus-tettu (kk/v)	Salkunhoitaja	Toiminut alkaen	Minimi-sijoitus (EUR)	Nettomerk. vuoden alusta (MEUR)
5,0 %	0,5 %	1,9 %	1,9 %	Luxemburg	61,4			03/05	Webb, Howard	01/00	35 000	
enint. 5,0%	0,0 %	0,8 %	1,0 %	Luxemburg	849,9			04/07	A. Darwall	04/07	10 000 000 h	
enint. 5,0%	0,0 %	0,8 %	1,0 %	Luxemburg	327,9			08/01	C. de Fonclare	01/03	10 000 000 h	
0,0 %	0,0 %	2,0 %	2,0 %	Norja	603,3	6,5	27 466	11/04	A. Morris	11/04	500 e	-5,8
enint. 5%	enint. 1%	0,3 %		Luxemburg	209,2			06/06	Riat, Piuz	06/06	1 000	
max. 5,35%	max. 1,16%	0,3 %		Luxemburg	1650,0			04/99	Riat, Piuz	04/99	1 000	
enint. 5%	enint. 1%	1,2 %		Luxemburg	62,3			10/90	D. Scilingo, G. Bumbra	10/08	1 000	
enint. 5%	enint. 1%	0,8 %		Luxemburg	93,5			09/02	Nguyen	10/02	1 000	
enint. 5%	enint. 1%	1,6 %		Luxemburg	284,2			09/91	Suntay, Knobloch	07/06	1 000	
0,0 %	0,0 %	0,8 %		Luxemburg				01/00	Martin Skanberg	05/10	500 000	
5,0 %	0,0 %	1,5 %		Luxemburg				01/03	J. Lowry	05/10	1 000	
0,0 %	0,0 %	1,0 %		Luxemburg				01/00	I. Kelly, R. Bateman	11/10	500 000	
0,0 %	0,0 %	0,8 %		Luxemburg				01/00	R. Bateman & S. Adler	01/15	500 000	
0,0 %	0,0 %	1,0 %		Luxemburg				01/00	A. Brough, A. Lynch	09/02	500 000	
0,0 %	0,0 %	0,8 %		Luxemburg				01/00	N. MacDonald-Brown	09/11	500 000	
0,0 %	0,0 %	0,8 %		Luxemburg				01/00	D. Lenz	01/08	500 000 CHF	
0,0 %	0,0 %	0,8 %		Luxemburg				01/00	E. Francis, E. Meier	01/06	500 000 GBP	
0,0 %	0,0 %	0,7 %		Luxemburg				02/07	Dean Tenerelli	02/07	2 500 000	
0,0 %	0,0 %	1,0 %		Luxemburg				11/08	Justin Thomson	11/08	2 500 000	
0,0 %	0,0 %	0,6 %		Luxemburg				01/05	Holcomb, Baig	01/05	2 500 000	
0,0 %	0,0 %	1,0 %	1,4 %	Luxemburg	378,5			11/92	Union Bancaire Privée	03/11	1 share	
				Yhteensä	**11 710,6**	**6,1**	**27 639**					**31,0**

OSAKERAHASTOT: POHJOIS-AMERIKKA

	TUOTTO												RISKI	TUOTTO / RISKI	
	10 v (% p.a.)	Sija	5 v (% p.a.)	Sija	3 v (% p.a.)	Sija	1 v (%)	Sija	6 kk (%)	Sija	1 kk (%)	Sija	Volatiliteetti 12kk (%)	Sharpe 12kk	Sharpe 5v
Candriam Quant Equities USA I R USD	8,4	12	18,9	6	22,4	22	40,9	23	21,5	24	2,7	27	14,6	2,8	1,1
Candriam Quant Equities USA I Unhedged R EUR			11,6	29	20,1	29	41,1	20	22,2	23	2,6	28	14,4	2,8	1,4
Candriam Sustainable North America USD C R	7,6	14	17,1	24	21,1	27	36,6	29	19,7	31	2,9	22	14,4	2,5	1,0
FF - America Fund Y-USD-ACC			20,1	4	**27,6**	**2**	**49,8**	**1**	26,2	11	4,2	8	13,3	3,7	1,3
FF - American Diversified Fund Y-USD-ACC			17,9	20	24,6	12	46,4	4	25,8	12	3,7	12	13,4	3,4	1,1
FF - American Growth Fund Y-USD-ACC			19,0	5	26,4	6	45,8	9	28,5	7	4,0	10	15,5	2,9	1,2
JPM America Equity A (dist) - USD	8,4	13	17,6	21	22,7	21	38,6	27	21,1	27	2,5	29	14,5	2,7	1,1
JPM America Equity A (acc) - USD			17,6	22	22,7	20	38,6	28	21,1	26	2,5	30	14,4	2,7	1,1
JPM Highbridge US STEEP A (perf) (acc) - EUR (hedged)			13,2	28	15,1	31	11,5	33	5,6	33	-0,8	33	12,4	0,9	0,8
JPM US Equity All Cap A (acc) - USD							44,3	13	27,4	10	4,0	11	14,7	3,0	
JPM US Equity Plus A (perf) (dist) - USD					23,6	16	44,0	15	22,4	22	1,3	32	14,8	3,0	
JPM US Growth A (dist) - USD	9,1	9	18,1	17	21,2	25	**49,5**	**3**	28,1	8	2,9	23	16,7	2,9	1,0
JPM US Growth A (acc) - USD	9,1	8	18,2	16	21,2	26	**49,6**	**2**	28,1	9	3,0	21	16,7	3,0	1,0
JPM US Select Equity A (acc) - USD	9,6	5	17,9	19	24,4	14	43,6	17	24,6	17	3,1	20	14,5	3,0	1,1
JPM US Select Equity A (acc) - EUR			18,0	18	24,4	13	43,9	16	25,1	16	2,8	25	15,0	2,9	1,2
JPM US Select Equity Plus A (perf) (acc) - USD			18,5	11	25,8	7	46,2	5	25,6	13	3,2	17	14,7	3,1	1,2
JPM US Select Equity Plus A (perf) (dist) - USD			18,4	12	25,8	8	46,2	6	25,6	15	3,2	19	14,6	3,1	1,2
JPM US Select Long-Short Equity A (perf) (acc) - USD					12,7	32	31,3	31	17,0	32	4,0	9	10,1	3,1	
JPM US Small Cap Growth A (acc) - EUR					21,6	23	34,0	30	**34,7**	**1**	**5,9**	**2**	21,1	1,6	
JPM US Value A (dist) - USD	8,6	11	18,4	14	23,5	18	40,9	22	23,8	20	3,6	14	13,3	3,1	1,3
JPM US Value A (acc) - USD	8,8	10	18,4	13	23,5	17	41,0	21	23,8	19	3,6	15	13,3	3,1	1,3
Legg Mason ClearBridge US Aggressive Gr.			**21,4**	**3**	27,2	4	42,6	18	20,4	30	2,4	31	16,9	2,5	1,1
Legg Mason Clearbridge Value			15,6	27	23,5	19	38,7	26	21,0	28	3,4	16	15,4	2,5	0,8
Legg Mason Opportunity			18,8	7	**38,7**	**1**	44,8	11	**32,5**	**2**	4,4	6	19,4	2,3	0,7
Legg Mason Royce US Small Cap Opportunity			17,2	23	21,3	24	23,2	32	25,6	14	**5,2**	**3**	17,9	1,3	0,7
Pictet - US Equity Selection HP EUR			11,1	30	12,0	33	9,3	34	3,3	34	-1,6	34	14,5	0,6	0,6
Pictet - US Equity Selection P USD			17,1	25	20,9	28	40,4	24	21,0	29	2,9	24	16,7	2,4	0,9
Pictet-USA Index-P USD	9,1	7	18,5	10	23,8	15	44,2	14	22,9	21	2,7	26	14,4	3,1	1,0
Schroder ISF US Large Cap	9,7	4	18,8	8	24,9	11	45,8	8	24,2	18	4,4	7	14,8	3,1	1,2
Schroder ISF US Smaller Companies	**12,0**	**2**	18,6	9	25,0	10	44,4	12	**31,7**	**3**	**6,5**	**1**	16,1	2,7	1,1
T. Rowe Price US Large-Cap Growth Equity I	**12,0**	**3**	**21,6**	**2**	26,4	5	46,1	7	30,0	6	3,6	13	16,5	2,8	1,2
T. Rowe Price US Large-Cap Value Equity I	9,2	6	18,2	15	25,4	9	40,3	25	21,3	25	3,2	18	13,8	2,9	1,2
T. Rowe Price US Smaller Companies	**12,9**	**1**	**22,5**	**1**	**27,4**	**3**	44,9	10	31,2	4	4,5	5	15,5	2,9	1,3
UBAM - GCM Midcap US Equity Growth I Acc			16,4	26	17,6	30	41,4	19	30,7	5	5,2	4	15,5	2,7	0,8
Keskimäärin	**9,6**		**17,8**		**23,2**		**40,3**		**23,9**		**3,3**		**15,1**	**2,7**	**1,1**
MSCI North America (Daily TR USD Net)	*9,4*		*18,1*		*22,9*		*42,1*		*22,5*		*2,8*		*14,1*	*3,0*	*1,1*
Rahastojen lukumäärä		14		30		33		34		34		34			

Merkintä-palkkio	Lunastus-palkkio	Hallin. ja säilytys-palkkio	Juoksevat kulut	Kotimaa	Rahasto-pääoma (MEUR)	Netto-merkinnät 1kk (MEUR)	Osuuden-omistajia	Perus-tettu (kk/v)	Salkunhoitaja	Toiminut alkaen	Minimi-sijoitus (EUR)	Nettomerk. vuoden alusta (MEUR)
0,0 %	0,0 %	0,6 %		Luxemburg				03/03	Candriam Luxembourg		250 000	
0,0 %	0,0 %	0,6 %		Luxemburg				03/07	Candriam Luxembourg		250 000	
2,5 %	0,0 %	1,6 %		Belgia				05/00	Candriam Belgium		ei minimiä	
0,0 %	0,0 %	1,0 %	1,1 %	Luxemburg	1750,3			10/07	A. Brass	01/08	1 000 000 USD	
0,0 %	0,0 %	1,0 %	1,2 %	Luxemburg	17,3			03/08	R. Grewal	09/06	1 000 000 USD	
5,3 %	0,0 %	1,5 %	1,2 %	Luxemburg	77,9			10/07	A. Vatis	03/09	500 000 USD	
5,0 %	0,5 %	1,9 %		Luxemburg	321,7			11/88	G. Luttrell, J. Simon	08/11	35 000 USD	
5,0 %	0,5 %	1,9 %		Luxemburg				04/05	G. Luttrell, J. Simon	08/11	35 000 USD	
5,0 %	0,5 %	1,9 %		Luxemburg	308,6			04/09	Highbridge Capital Mgmt.	04/09	35 000	
5,0 %	0,5 %	2,0 % b		Luxemburg	2,8			02/14	onathan Simon (New York), Timothy Parton		35 000 EUR	
5,0 %	0,5 %	1,9 %		Luxemburg	77,7			07/10	S. Huang, D. Ruhl		35 000 USD	
5,0 %	0,5 %	1,9 %		Luxemburg	68,3			10/00	G. Devulapally, G. Luttrell		35 000 USD	
5,0 %	0,5 %	1,9 %		Luxemburg				03/05	G. Devulapally, G. Luttrell		35 000 USD	
5,0 %	0,5 %	1,9 %	1,9 %	Luxemburg	1011,7			07/84	T. Luddy, S. Bao, H. Skibeli	07/14	35 000 USD	
5,0 %	0,5 %	1,9 %	1,9 %	Luxemburg				06/08	T. Luddy, S. Bao, H. Skibeli	07/14	35 000	
5,0 %	0,5 %	1,9 %		Luxemburg	844,4			07/07	Luddy, Bao	06/07	35 000 USD	
5,0 %	0,5 %	1,9 %		Luxemburg				08/07	Luddy, Bao	06/07	35 000 USD	
5,0 %	0,5 %	1,9 %		Luxemburg	9,9			01/11	S. Lee, R. Zingone	09/14	35 000 USD	
5,0 %	0,5 %	1,9 %	1,9 %	Luxemburg	3,0			05/11	E. Shapriro		35 000	
5,0 %	0,5 %	1,9 %		Luxemburg	382,5			10/00	J. Simon, C. Hart	10/12	35 000 USD	
5,0 %	0,5 %	1,9 %		Luxemburg				03/05	J. Simon, C. Hart	10/12	35 000 USD	
0,0 %	0,0 %	1,8 %		Irlanti	1207,7			04/07	R. Freeman	05/00	ei minimiä	
0,0 %	0,0 %	1,9 %		Irlanti	138,6			03/98	S. Peters	06/05	ei minimiä	
0,0 %	0,0 %	0,8 %		Irlanti	98,8			02/09	B. Miller	02/09	ei minimiä	
0,0 %	0,0 %	2,0 %		Irlanti	333,4			11/02	Bill Hench	11/02	ei minimiä	
enint. 5%	enint. 1%	1,2 %		Luxemburg				06/06	Becker, Sanders	03/08	ei minimiä	
enint. 5%	enint. 1%	1,2 %		Luxemburg				07/06	Becker, Sanders	03/08	1 000	
enint. 5%	enint. 1%	0,3 %		Luxemburg	2408,8			11/99	Ujvari, Cornet	11/99	1 000	
0,0 %	0,0 %	0,8 %		Luxemburg				01/00	M. Ward & A. Straus	04/09	500 000 USD	
0,0 %	0,0 %	1,0 %		Luxemburg				01/00	J. Jones	12/02	500 000 USD	
0,0 %	0,0 %	0,7 %		Luxemburg	586,3			04/04	Sharps, Smith	04/04	2 500 000 USD	
0,0 %	0,0 %	0,7 %		Luxemburg	271,9			06/01	Linehan, Rogers, Boesel	06/01	2 500 000 USD	
1,0 %	0,0 %	0,0 %		Luxemburg				01/01	David Wagner	01/01	2 500 000 USD	
0,0 %	0,0 %	1,0 %		Luxemburg	379,4			12/89	J.P. Calamos Sr	01/00	1 share	
				Yhteensä	**10 301,0**	**0,0**	**0**					**0,0**

* erikoissijoitusrahasto

a) Lunastuspalkkio riippuu sijoituksen pituudesta b) Tuottosidonnainen palkkio c) Kuukausisäästäjälle enintään 20 EUR d) Kuukausisäästäjälle enintään 30 EUR
e) Kuukausisäästäjälle enintään 50 EUR f) Kuukausisäästäjälle enintään 80 EUR g) Kuukausisäästäjälle enintään 100 EUR h) Kuukausisäästäjälle yli 100 EUR i) Sijoituskohteiden palkkioiden lisäksi

OSAKERAHASTOT: JAPANI

	TUOTTO												RISKI	TUOTTO / RISKI	
	10 v (% p.a.)	Sija	5 v (% p.a.)	Sija	3 v (% p.a.)	Sija	1 v (%)	Sija	6 kk (%)	Sija	1 kk (%)	Sija	Volatiliteetti 12kk (%)	Sharpe 12kk	Sharpe 5v
Amundi Funds EQ Japan Target IJ (C)					16,3	13	41,3	15	22,6	20	5,9	15	16,1	2,5	
FF - Instl Japan Aggressive Fund I-JPY-ACC			**17,4**	**1**	**27,8**	**1**	**50,9**	**3**	**32,3**	**3**	7,9	4	18,4	2,8	0,8
FF - Instl Japan Fund I-JPY-ACC			9,6	14	16,7	11	42,4	12	24,8	13	6,2	13	17,5	2,4	0,5
FF - Japan Advantage Fund Y-JPY-ACC			9,9	13	12,3	21	41,2	16	22,2	22	6,8	7	17,6	2,3	0,5
FF - Japan Fund Y-JPY-ACC			7,8	16	14,5	18	44,3	8	25,9	8	6,2	12	17,1	2,6	0,4
FF - Japan Smaller Companies Fund Y-JPY-ACC			**13,4**	**3**	20,4	4	46,8	5	25,7	9	7,5	5	17,6	2,6	0,7
Invesco Japanese Equity Advantage A JPY					19,4	5	40,5	20	27,6	4	5,9	14	17,3	2,3	
Invesco Japanese Equity Core A	**6,0**	**1**	6,8	18	15,8	15	40,4	21	23,7	15	4,5	21	16,7	2,4	0,3
Invesco Japanese Value Equity A JPY					14,2	19	43,4	10	22,3	21	6,4	11	18,2	2,4	
JPM Japan 50 Equity A (acc) - JPY			7,6	17	13,7	20	40,8	17	22,7	19	5,0	20	17,8	2,3	0,4
JPM Japan Market Neutral A (acc) - USD (Hedged)					5,3	22	23,5	23	13,7	23	3,6	22	8,6	2,7	
JPM Japan Market Neutral A (acc) - EUR (Hedged)					-2,3	23	-4,0	25	-3,1	25	-0,9	25	3,7	-1,1	
JPM Japan Market Neutral A (acc) - JPY					-7,3	24	6,1	24	4,6	24	3,0	23	9,0	0,7	
JPM Japan Select Equity A (acc) - JPY	3,3	8	7,9	15	14,7	17	40,7	19	23,9	14	5,8	17	17,7	2,3	0,4
JPM Japan Select Equity A (acc) - EUR							40,8	18	23,3	17	5,5	18	16,6	2,4	
JPMorgan Japan Equity A (dist) - USD	2,9	10	12,6	6	**21,2**	**3**	**51,0**	**2**	**35,4**	**2**	**9,2**	**2**	18,0	2,8	0,6
JPMorgan Japan Equity A (acc) - USD	2,9	9	12,6	5	**21,3**	**2**	**51,1**	**1**	**35,4**	**1**	**9,3**	**1**	17,9	2,8	0,6
Jupiter Japan Select L EUR Acc			10,2	12	16,2	14	45,8	7	26,9	5	6,6	8	15,0	3,0	0,5
Pictet-Japan Index-P JPY	**5,2**	**2**	10,4	11	17,1	10	43,6	9	26,5	6	5,9	16	15,7	2,8	0,5
Pictet-Japanese Equity Opportunities-P JPY	**5,1**	**3**	13,1	4	18,3	7	45,9	6	25,0	12	6,5	10	16,0	2,8	0,7
Pictet-Japanese Equity Selection-P JPY	3,4	7	10,6	10	16,5	12	47,1	4	26,4	7	5,5	19	16,2	2,9	0,5
Schroder ISF Japanese Equity	4,7	5	11,5	8	15,6	16	42,1	13	22,9	18	6,9	6	17,4	2,4	0,6
Schroder ISF Japanese Smaller Companies	4,7	4	**14,2**	**2**	18,1	8	42,5	11	23,7	16	6,5	9	16,9	2,5	0,7
T. Rowe Price Japanese Equity I			12,5	7	19,0	6	40,0	22	25,6	10	**7,9**	**3**	14,7	2,7	0,7
UBAM - SNAM Japan Equity Value IC JPY	4,6	6	10,6	9	17,9	9	41,4	14	25,0	11	2,1	24	14,3	2,9	0,6
Keskimäärin	**4,3**		**11,0**		**15,1**		**39,6**		**23,4**		**5,8**		**15,7**	**2,4**	**0,6**
MSCI Japan (Daily TR USD Net)	*5,5*		*10,8*		*17,5*		*43,6*		*25,8*		*6,1*		*17,7*	*2,4*	*0,5*
Rahastojen lukumäärä		10		18		24		25		25		25			

OSAKERAHASTOT: TYYNENMEREN ALUE

	TUOTTO												RISKI	TUOTTO / RISKI	
	10 v (% p.a.)	Sija	5 v (% p.a.)	Sija	3 v (% p.a.)	Sija	1 v (%)	Sija	6 kk (%)	Sija	1 kk (%)	Sija	Volatiliteetti 12kk (%)	Sharpe 12kk	Sharpe 5v
FF - Asian Aggressive Fund Y-EUR-ACC			10,9	14	14,3	21	37,9	18	22,9	15	4,8	15	12,2	3,1	0,6
Aberdeen Global Asia Pacific Equity A2	11,6	8	10,4	19	10,9	30	31,8	23	16,5	24	3,3	26	11,0	2,9	0,8
Aberdeen Global Asia Pacific Equity A2 EUR					2,6	33	2,6	33	-0,7	33	-1,2	33	9,0	0,3	
Aberdeen Global Asian Smaller Companies A2	**15,1**	**1**	**14,6**	**3**	12,1	27	27,7	28	6,0	31	1,4	30	9,7	2,8	1,3
Aberdeen Global Asian Smaller Companies I2			**15,5**	**2**	12,9	25	28,7	27	6,4	30	1,5	29	9,7	2,9	1,3
Candriam Equities B China EUR C R	**14,5**	**3**	8,9	25	18,5	7	**52,4**	**3**	**36,4**	**3**	6,6	5	16,8	3,1	0,4
Candriam Equities B China EUR L R					18,3	8	52,2	4	36,3	4	6,6	6	16,8	3,1	
Candriam Equities L Asia I R USD			10,6	16	15,4	16	38,0	17	23,4	14	4,7	16	12,1	3,1	0,6
FF - Asian Special Situations Fund Y-USD-ACC			12,9	4	17,4	11	45,5	8	25,3	11	5,6	12	11,8	3,8	0,8
FF - Australia Fund Y-AUD-ACC			9,7	23	12,4	26	18,4	31	16,0	25	0,9	31	14,5	1,2	0,5
FF - Instl Asia Pacific (ex Japan) Fund I-USD-ACC			12,9	5	19,3	4	42,3	11	21,3	18	4,7	17	12,8	3,3	0,7
FF - Instl Asia Pacific (ex Japan) Opportunities Fund I-USD			11,1	11	14,7	20	38,5	14	22,6	16	5,1	14	11,9	3,2	0,6
FF - Instl Hong Kong Opportunities Fund I-HKD			8,6	26	16,2	12	38,5	15	27,4	9	**10,2**	**1**	17,5	2,2	0,4
FF - Korea Fund Y-USD-ACC			6,9	29	4,6	32	26,7	30	9,3	29	**7,3**	**2**	15,2	1,7	0,3
FF - Pacific Fund Y-USD-ACC			**15,7**	**1**	**22,6**	**1**	35,6	22	21,3	17	6,0	11	12,5	2,8	1,0
FF - Singapore Fund Y-USD-ACC			12,1	7	13,6	24	30,9	24	14,2	26	4,4	19	10,3	3,0	0,8
Invesco Asia Consumer Demand A EUR Hedged			5,2	30	7,0	31	6,1	32	1,9	32	-0,1	32	9,7	0,6	0,3
Invesco Asia Consumer Demand A Acc			10,9	13	15,6	15	36,2	21	19,4	20	4,5	18	12,4	2,9	0,6
Invesco Asian Equity A	11,0	10	12,0	9	15,3	17	36,9	19	18,2	22	4,2	22	12,6	2,9	0,8
Invesco Pacific Equity A	10,1	12	10,9	12	16,0	13	36,8	20	17,3	23	3,1	27	12,4	2,9	0,7
JPM Asia Pacific Strategic Equity A (dist) - USD					15,2	18	38,4	16	23,5	13	3,7	25	11,8	3,2	
JPMorgan China A (dist) - USD	14,5	4	7,6	28	17,8	10	**54,9**	**2**	**36,8**	**2**	7,2	4	18,0	3,0	0,3
JPMorgan China A (acc) - USD	**14,8**	**2**	7,6	27	17,8	9	**55,0**	**1**	**36,9**	**1**	**7,2**	**3**	18,0	3,0	0,3
JPMorgan Greater China A (dist) - USD	11,5	9	12,1	8	**20,0**	**2**	48,5	5	29,6	6	6,1	9	15,0	3,2	0,7
JPMorgan Greater China A (acc) - USD	13,0	5	12,3	6	**20,0**	**3**	48,5	6	29,6	5	6,0	10	15,0	3,2	0,7
JPMorgan Hong Kong A (dist) - USD	9,6	14	9,7	22	18,5	6	44,1	9	29,4	7	6,4	8	15,6	2,8	0,5
JPMorgan Hong Kong A (acc) - USD	10,1	13	10,0	21	18,5	5	44,0	10	29,4	8	6,4	7	15,6	2,8	0,5
JPMorgan Pacific Equity A (acc) - USD	7,2	16	10,2	20	15,6	14	39,4	13	25,0	12	5,4	13	13,3	2,9	0,6
JPMorgan Singapore A (dist) - USD	12,3	7	10,5	17	11,1	29	28,8	26	13,0	28	4,0	24	10,9	2,6	0,7
JPMorgan Singapore A (acc) - USD	12,9	6	10,8	15	11,2	28	28,8	25	13,1	27	4,1	23	10,9	2,6	0,7
Pictet-Asian Equities Ex Japan-P USD	8,9	15	9,6	24	14,9	19	47,6	7	27,2	10	4,3	21	12,4	3,8	0,6
Pictet-Pacific Ex Japan Index-P USD	10,5	11	10,4	18	14,0	22	27,3	29	18,5	21	2,8	28	12,5	2,2	0,6
T. Rowe Price Asia ex-Japan Equity I			11,5	10	13,8	23	40,2	12	20,7	19	4,3	20	12,5	3,2	0,8
Keskimäärin	**11,7**		**10,7**		**14,8**		**36,6**		**21,0**		**4,6**		**13,1**	**2,7**	**0,6**
MSCI Pacific (Daily TR USD Net)	*7,1*		*10,8*		*16,5*		*37,6*		*23,2*		*5,0*		*14,1*	*2,7*	*0,6*
Rahastojen lukumäärä		16		30		33		33		33		33			

* erikoissijoitusrahasto

Merkintä-palkkio	Lunastus-palkkio	Hallin. ja säilytys-palkkio	Juoksevat kulut	Kotimaa	Rahasto-pääoma (MEUR)	Netto-merkinnät 1kk (MEUR)	Osuuden-omistajia	Perus-tettu (kk/v)	Salkunhoitaja	Toiminut alkaen	Minimi-sijoitus (EUR)	Nettomerk. vuoden alusta (MEUR)
2,5 %	0,0 %	1,1 % b	121,0 %	Luxemburg	194,8			06/11	H. Kamata	06/12	500 000 USD	
5,3 %	0,0 %	0,8 %	1,0 %	Luxemburg	14,3			08/06	N. Price	05/07	ei minimiä	
0,0 %	0,0 %	0,8 %	0,9 %	Luxemburg	165,2			07/04	L. Tucker	07/04	ei minimiä	
0,0 %	0,0 %	1,0 %	1,2 %	Luxemburg	96,1			07/08	R. Slattery	02/07	ei minimiä	
0,0 %	0,0 %	1,0 %	1,2 %	Luxemburg	20,8			10/07	R. Rowland	01/04	ei minimiä	
0,0 %	0,0 %	1,0 %	1,2 %	Luxemburg	70,9			07/08	J. Tano	04/06	ei minimiä	
5,3 %	0,0 %	0,0 %	1,7 %	Luxemburg				10/11	T. Minaguchi	05/06	1 500	
5,3 %	0,0 %	0,0 %		Luxemburg				08/01	P. Chesson, T. Roberts	08/01	0	
5,3 %	0,0 %	0,0 %	1,8 %	Luxemburg				10/11	K. Sugio, D. Ozawa	12/93	1 500	
5,0 %	0,5 %	1,9 %		Luxemburg	34,7			12/04	K. Sasaki, R. Ohori		35 000 USD	
5,0 %	0,5 %	1,5 %		Luxemburg	0,1			06/11	K. Tsujino	12/11	35 000 USD	
5,0 %	0,5 %	1,5 %		Luxemburg				06/11	K. Tsujino	12/11	35 000	
5,0 %	0,5 %	1,5 %		Luxemburg				06/11	K. Tsujino	12/11	35 000	
5,0 %	0,5 %	1,9 %		Luxemburg	69,6			11/93	Japan Research Driven Team	06/08	35 000 USD	
5,0 %	0,5 %	1,9 %		Luxemburg				09/12	Japan Research Driven Team	06/08	35 000	
5,0 %	0,5 %	1,9 %		Luxemburg	117,7			11/88	Ogoshi, Lloyd	11/10	35 000 USD	
5,0 %	0,5 %	1,9 %		Luxemburg				03/05	Ogoshi, Lloyd	11/10	35 000 USD	
enint. 5,0%	0,0 %	1,5 %	1,8 %	Luxemburg	1,3			07/09	D. Carter	10/13	1 000 e	
enint. 5%	enint. 1%	0,3 %		Luxemburg	7,7			06/02	Ujvari, Gorgerat	06/02	1 000	
enint. 5%	enint. 1%	1,2 %		Luxemburg	12,3			02/99	S. Perry, S. Robinson, T. Suzuki, G. Shiina	10/06	1 000	
enint. 5%	enint. 1%	1,2 %		Luxemburg	2,8			11/03	S. Perry, S. Robinson, T. Suzuki, G. Shiina	10/06	1 000	
0,0 %	0,0 %	0,8 %		Luxemburg				01/00	Shogo Maeda	06/06	500 000	
0,0 %	0,0 %	1,0 %		Luxemburg				01/00	A. Kobayashi	11/07	500 000	
0,0 %	0,0 %	0,8 %		Luxemburg	1,4			12/05	M. Campbell Gunn	01/00	2 500 000	
5,0 %	0,0 %	1,2 %	1,3 %	Luxemburg				02/06	Sompo Japan Nipponkoa Asset Mgmt	05/13	ei minimiä	
				Yhteensä	**809,7**	**0,0**	**0**					**0,0**

Merkintä-palkkio	Lunastus-palkkio	Hallin. ja säilytys-palkkio	Juoksevat kulut	Kotimaa	Rahasto-pääoma (MEUR)	Netto-merkinnät 1kk (MEUR)	Osuuden-omistajia	Perus-tettu (kk/v)	Salkunhoitaja	Toiminut alkaen	Minimi-sijoitus (EUR)	Nettomerk. vuoden alusta (MEUR)
0,0 %	0,0 %	1,0 %	1,3 %	Luxemburg	36,0			02/08			ei minimiä	
4,3 %	0,0 %	1,8 %		Luxemburg	3879,9			04/88	Asian EQ Team	08/12	1 500 USD h	
4,3 %	0,0 %	1,8 %		Luxemburg				04/88	Asian EQ Team	08/12	1 500 USD h	
4,3 %	0,0 %	1,8 %		Luxemburg	1663,1			03/06	Asian EQ Team	08/12	1 500 USD h	
4,3 %	0,0 %	1,0 %		Luxemburg				03/06	Asian EQ Team	08/12	1 000 000 USD h	
2,5 %	0,0 %	1,7 %		Belgia				01/98	Candriam Belgium		ei minimiä	
2,5 %	0,0 %	1,7 %		Belgia				02/11	Candriam Belgium		ei minimiä	
0,0 %	0,0 %	0,8 %		Luxemburg				06/04	Candriam Luxembourg		250 000	
0,0 %	0,0 %	1,0 %	1,2 %	Luxemburg	279,6			03/08	J. Tse	02/09	1 000 000 USD	
0,0 %	0,0 %	0,8 %	1,2 %	Luxemburg	61,8			03/08	P. Taylor	12/04	1 000 000 AUD	
5,3 %	0,0 %	0,8 %	1,0 %	Luxemburg	3,4			08/06	K. Chang	05/07	2 500 USD	
5,3 %	0,0 %	0,5 %	1,0 %	Luxemburg	20,8			09/07	D. Urquhart	09/07	2 500 USD	
1,0 %	0,0 %	0,8 %	1,0 %	Luxemburg	5,5			09/07	A. Liu	01/08	ei minimiä	
0,0 %	0,0 %	0,8 %	1,2 %	Luxemburg	44,3			03/08	T. Kim	01/08	1 000 000 USD	
0,0 %	0,0 %	1,0 %	1,2 %	Luxemburg	205,5			03/08	D. Nicholls	09/03	1 000 000 USD	
0,0 %	0,0 %	0,8 %	1,2 %	Luxemburg	22,9			03/08	G. Kwek	05/06	1 000 000 USD	
5,3 %	0,0 %	0,0 %	2,0 %	Luxemburg				03/10	S. Ho, W. Yuen	03/08	1 500	
5,3 %	0,0 %	0,0 %	2,0 %	Luxemburg				03/08	S. Ho, W. Yuen	03/08	2 500	
0,0 %	0,0 %	0,0 %		Luxemburg				08/01	S. Parks	02/98	0	
0,0 %	0,0 %	0,0 %		Luxemburg				09/92	S. Parks	08/01	0	
5,0 %	0,5 %	1,9 %		Luxemburg	112,8			04/11	M. Davids, G. Hoare	09/09	35 000 USD	
5,0 %	0,5 %	1,9 %		Luxemburg	1248,4			07/94	S. Shen, H. Wang		35 000 USD	
5,0 %	0,5 %	1,9 %		Luxemburg				03/05	S. Shen, H. Wang		35 000 USD	
5,0 %	0,5 %	1,9 %		Luxemburg	308,5			05/01	H. Wang, E. Yip	02/09	35 000 USD	
5,0 %	0,5 %	1,9 %		Luxemburg				03/05	H. Wang, E. Yip	02/09	35 000 USD	
5,0 %	0,5 %	1,9 %		Luxemburg	76,9			05/01	E. Yip, H. Wang	01/09	35 000 USD	
5,0 %	0,5 %	1,9 %		Luxemburg				03/05	E. Yip, H. Wang	01/09	35 000 USD	
5,0 %	0,5 %	1,9 %		Luxemburg	17,1			03/05	A. Ogoshi, V. Lee, R. Lloyd		35 000 USD	
5,0 %	0,5 %	1,9 %		Luxemburg	38,0			05/01	S. Neo, P. Ng, C. Ong	06/12	35 000 USD	
5,0 %	0,5 %	1,9 %		Luxemburg				03/05	S. Neo, P. Ng, C. Ong	06/12	35 000 USD	
enint. 5%	enint. 1%	1,6 %		Luxemburg	189,4			11/02	A. Ora	04/11	1000 USD	
enint. 5%	enint. 1%	0,3 %		Luxemburg	285,8			06/02	Cornet, Ujvari	06/02	1 000	
0,0 %	0,0 %	0,9 %		Luxemburg	539,2			09/06	F. Dydasco	09/06	2 500 000 USD	
				Yhteensä	**9 038,8**	**0,0**	**0**					**0,0**

a) Lunastuspalkkio riippuu sijoituksen pituudesta b) Tuottosidonnainen palkkio c) Kuukausisäästäjälle enintään 20 EUR d) Kuukausisäästäjälle enintään 30 EUR
e) Kuukausisäästäjälle enintään 50 EUR f) Kuukausisäästäjälle enintään 80 EUR g) Kuukausisäästäjälle enintään 100 EUR h) Kuukausisäästäjälle yli 100 EUR i) Sijoituskohteiden palkkioiden lisäksi

OSAKERAHASTOT KEHITTYVÄT MARKKINAT: KESKI- JA ITÄ-EUROOPPA

	TUOTTO												RISKI	TUOTTO / RISKI	
	10 v (% p.a.)	Sija	5 v (% p.a.)	Sija	3 v (% p.a.)	Sija	1 v (%)	Sija	6 kk (%)	Sija	1 kk (%)	Sija	Volatiliteetti 12kk (%)	Sharpe 12kk	Sharpe 5v
Candriam Equities B Emerging Europe EUR C R	**5,2**	***2***	-1,3	*10*	-3,0	*12*	-0,9	*15*	-2,3	*13*	1,8	*9*	24,8	0,0	-0,1
Carnegie East-European	-2,2	*11*	-5,2	*15*	-7,9	*17*									-0,2
East Capital (Lux) Eastern European			-5,6	*16*	-7,2	*16*	-3,3	*17*	-4,0	*15*	2,2	*8*	22,5	-0,2	-0,3
East Capital (Lux) Russian			-9,4	*21*	-15,3	*21*	-14,2	*20*	-13,2	*21*	5,3	*4*	40,6	-0,4	-0,4
East Capital Balkan Fund	-0,3	*10*	-1,2	*9*	**9,3**	***3***	11,0	*7*	-0,2	*8*	-1,3	*18*	11,8	0,9	-0,1
East Capital Baltic	-0,2	*9*	**4,3**	***3***	6,7	*9*	3,0	*10*	3,3	*7*	1,7	*13*	7,6	0,4	0,3
East Capital Russian	4,4	*5*	-8,7	*20*	-15,3	*22*	-14,2	*21*	-12,5	*20*	**5,4**	***3***	41,2	-0,4	-0,4
East Capital Turkish			1,3	*6*	5,0	*10*	**27,4**	***1***	14,5	*4*	-4,0	*21*	25,7	1,1	0,0
JPM Eastern Europe Equity A (acc) - EUR	4,5	*4*	-3,8	*13*	-4,2	*13*	2,0	*12*	-2,1	*12*	2,6	*7*	23,2	0,1	-0,2
JPM Eastern Europe Equity Fund A (acc) - USD					-4,2	*14*	1,7	*13*	-2,5	*14*	2,9	*6*	23,3	0,1	
JPM Turkey Equity A dist-EUR	4,0	*6*	1,1	*7*	7,6	*6*	**24,5**	***3***	11,6	*6*	-3,8	*20*	24,9	1,0	0,0
JPM Turkey Equity A acc-EUR	**4,7**	***3***	1,4	*5*	7,6	*5*	**24,6**	***2***	11,6	*5*	-3,8	*19*	25,0	1,0	0,0
Pictet-Eastern Europe-P EUR	3,2	*7*	-4,8	*14*	-4,6	*15*	-2,4	*16*	-4,9	*16*	1,7	*14*	25,2	-0,1	-0,2
Pictet-Russian Equities-P USD			-6,2	*18*	-8,4	*18*	0,1	*14*	-5,0	*17*	3,3	*5*	38,1	0,0	-0,2
Schroder ISF Emerging Europe	**7,0**	***1***	2,0	*4*	1,9	*11*	5,2	*8*	-1,3	*11*	1,2	*17*	22,4	0,2	0,1
Trigon Baltic Fund A			-1,5	*11*	7,5	*7*	16,9	*5*	**20,6**	***2***	1,8	*12*	12,7	1,3	-0,2
Trigon Baltic Fund B			-0,8	*8*	8,4	*4*	17,8	*4*	**21,0**	***1***	1,8	*10*	12,7	1,4	-0,1
Trigon Baltic Fund C			-1,6	*12*	7,5	*8*	16,9	*6*	**20,6**	***3***	1,8	*11*	12,7	1,3	-0,2
Trigon New Europe Fund A	2,8	*8*	**9,3**	***1***	**12,2**	***1***	3,4	*9*	-0,7	*9*	1,6	*15*	11,0	0,3	0,7
Trigon New Europe Fund C			**8,7**	***2***	**11,6**	***2***	2,8	*11*	-1,0	*10*	1,6	*16*	11,0	0,2	0,7
Trigon Russia Top Picks Fund A			-5,9	*17*	-13,9	*19*	-4,9	*18*	-9,4	*18*	**7,2**	***1***	35,6	-0,1	-0,2
Trigon Russia Top Picks Fund C			-6,6	*19*	-13,9	*20*	-4,9	*19*	-9,4	*19*	**7,2**	***2***	35,6	-0,1	-0,3
Keskimäärin	**3,0**		**-1,6**		**-0,6**		**5,4**		**1,7**		**1,8**		**23,2**	**0,4**	**-0,1**
MSCI EM Eastern Europe TR	*2,8*		*-2,7*		*-5,0*		*-2,2*		*-5,8*		*1,7*		*28,9*	*-0,1*	*-0,1*
Rahastojen lukumäärä		11		21		22		21		21		21			

OSAKERAHASTOT KEHITTYVÄT MARKKINAT: MAAILMA

	TUOTTO												RISKI	TUOTTO / RISKI	
	10 v (% p.a.)	Sija	5 v (% p.a.)	Sija	3 v (% p.a.)	Sija	1 v (%)	Sija	6 kk (%)	Sija	1 kk (%)	Sija	Volatiliteetti 12kk (%)	Sharpe 12kk	Sharpe 5v
Aberdeen Global - Emerging Markets Equity A1					7,1	*18*	26,5	*18*	12,9	*19*	2,0	*20*	14,5	1,8	
Aberdeen Global - Emerging Markets Equity E2 ACC					7,5	*16*	27,5	*16*	13,7	*17*	2,0	*19*	14,4	1,9	
Aberdeen Global Emerging Markets Smaller Companies A2			**11,6**	***3***	8,8	*13*	23,0	*26*	6,8	*28*	0,1	*31*	12,1	1,9	0,9
Aberdeen Global Emerging Markets Smaller Companies I2			**12,5**	***2***	9,7	*10*	24,0	*24*	7,3	*27*	0,1	*30*	12,1	2,0	0,9
Amundi Funds EQ EM Internal Demand IU (C)			8,1	*8*	10,4	*7*	33,8	*5*	15,9	*9*	3,8	*10*	12,1	2,8	0,5
BI SICAV New Emerging Markets Equities I			**12,6**	***1***	**19,5**	***2***	13,2	*30*	-4,7	*32*	1,7	*21*	15,3	0,8	0,9
Candriam Equities L Emerging Markets I R EUR	**10,5**	***2***	7,4	*10*	10,4	*8*	31,7	*7*	17,5	*6*	3,1	*13*	13,1	2,4	0,5
Candriam Equities L Emerging Markets L R EUR					9,3	*12*	30,9	*8*	17,4	*7*	3,0	*14*	13,1	2,3	
Candriam Equities L Sustainable Emerging Markets Z R EUR							37,3	*4*	21,6	*4*	3,7	*11*	13,0	2,8	
Carmignac Emergents A EUR acc	10,0	*5*	8,0	*9*	6,5	*23*	26,6	*17*	14,6	*14*	4,1	*6*	12,7	2,1	0,5
Carmignac Portfolio Emerging Discovery A EUR acc			6,9	*11*	8,4	*15*	23,0	*27*	8,2	*26*	1,6	*22*	10,5	2,2	0,5
East Capital (Lux) Frontier Markets A EUR															
FF - Emerging Europe, Middle East & Africa Fund Y-USD-ACC			8,5	*7*	11,4	*6*	29,3	*10*	18,1	*5*	4,0	*8*	16,6	1,7	0,4
FF - Emerging Markets Fund Y-USD-ACC			11,1	*6*	14,7	*5*	**38,7**	***3***	**23,9**	***3***	**5,5**	***2***	13,5	2,9	0,6
FF - Instl Emerging Markets Equity Fund I-EUR-ACC			11,4	*4*	14,8	*4*	**38,9**	***1***	**24,7**	***1***	5,3	*4*	14,8	2,6	0,7
FF - Instl Emerging Markets Equity Fund I-USD-ACC			11,3	*5*	**14,9**	***3***	**38,8**	***2***	**24,1**	***2***	**5,5**	***3***	14,1	2,7	0,7
Holberg Rurik					9,9	*9*	18,1	*28*	12,8	*20*	4,4	*5*	17,6	1,0	
HSBC GIF Frontier Markets IC					**21,9**	***1***	24,4	*23*	4,2	*29*	3,8	*9*	15,7	1,5	
JPM Emer. Markets Opportunities A dis EUR							28,0	*14*	15,8	*12*	1,5	*24*	13,4	2,1	
JPM Emerg. Mark. Opportunities A Acc-EUR							28,0	*15*	15,7	*13*	1,5	*23*	13,4	2,1	
JPM Emerging Markets Diversified Equity A (acc) - EUR					5,0	*24*	25,8	*19*	14,0	*16*	2,5	*16*	13,4	1,9	
JPM Emerging Markets Dividend A (acc) EUR							24,6	*21*	11,5	*22*	0,0	*32*	13,2	1,9	
JPM Emerging Markets Dividend A (acc) USD							24,4	*22*	11,0	*24*	0,3	*29*	13,1	1,8	
JPM Emerging Markets Dividend D (acc) EUR							23,7	*25*	11,0	*23*	-0,1	*33*	13,2	1,8	
JPM Emerging Markets Equity A (dist) - USD	9,5	*7*	5,3	*17*	6,8	*21*	28,2	*12*	15,8	*10*	1,2	*25*	14,1	2,0	0,3
JPM Emerging Markets Equity A (acc) - USD	10,1	*4*	5,3	*16*	6,8	*20*	28,2	*13*	15,8	*11*	1,2	*26*	14,1	2,0	0,3
JPM Emerging Markets Equity A acc EUR Hgd					-1,1	*27*	-0,3	*34*	-1,2	*30*	-3,4	*34*	12,3	0,0	
JPM Russia A (acc) - USD			-6,6	*21*	-7,8	*28*	3,5	*31*	-2,5	*31*	**5,9**	***1***	35,4	0,1	-0,3
ODIN Emerging Markets	8,2	*8*	6,7	*12*	9,3	*11*	24,9	*20*	12,4	*21*	4,0	*7*	11,1	2,2	0,4
Pictet-Emerging Markets-P USD	6,8	*9*	3,6	*18*	6,7	*22*	31,9	*6*	16,6	*8*	2,2	*17*	13,3	2,4	0,2
Pictet-Emerging Markets Index-P USD	9,8	*6*	5,6	*15*	7,3	*17*	28,9	*11*	13,2	*18*	3,0	*15*	13,7	2,1	0,3
Schroder ISF Emerging Markets	**10,4**	***3***	6,3	*14*	8,4	*14*	30,1	*9*	14,6	*15*	3,5	*12*	13,6	2,2	0,4
SKAGEN Kon-Tiki	**13,1**	***1***	6,3	*13*	6,9	*19*	15,9	*29*	10,1	*25*	2,0	*18*	13,8	1,1	0,4
Trigon Emerging Financials Fund A			-1,5	*20*	1,7	*25*	3,0	*32*	-6,5	*34*	0,7	*28*	17,6	0,2	-0,1
Trigon Emerging Financials Fund C			-1,5	*19*	1,7	*26*	3,0	*33*	-6,5	*33*	0,7	*27*	17,6	0,2	-0,1
Keskimäärin	**9,8**		**6,6**		**8,5**		**24,6**		**11,8**		**2,4**		**14,5**	**1,8**	**0,4**
MSCI Emerging Markets (Daily TR USD Net)	*10,5*		*6,4*		*7,8*		*28,7*		*14,2*		*3,0*		*13,1*	*2,2*	*0,4*
Rahastojen lukumäärä		9		21		28		34		34		34			

* erikoissijoitusrahasto

Merkintä-palkkio	Lunastus-palkkio	Hallin. ja säilytys-palkkio	Juoksevat kulut	Kotimaa	Rahasto-pääoma (MEUR)	Netto-merkinnät 1kk (MEUR)	Osuuden-omistajia	Perus-tettu (kk/v)	Salkunhoitaja	Toiminut alkaen	Minimi-sijoitus (EUR)	Nettomerk. vuoden alusta (MEUR)
2,5 %	0,0 %	1,7 %		Belgia				09/97	Candriam Belgium		ei minimiä	
1,0 %	1,0 %	2,2 %		Luxemburg	24,2			04/98	M. Springborg	03/97	5 000	
max 5%	max 1%	2,0 %	2,5 %	Luxemburg	15,4			12/07	East Capital Asset Management	12/07	ei minimiä	
max 5%	max 1%	2,0 %	2,5 %	Luxemburg	24,9			01/07	East Capital Asset Management	01/07	ei minimiä	
2,5 %	0,0 %	2,0 %	2,5 %	Ruotsi	115,1			10/04	East Capital Asset Management	10/04	200 SEK	
2,5 %	0,0 %	2,0 %	2,5 %	Ruotsi	98,0			06/98	East Capital Asset Management	06/98	200 SEK	
2,5 %	0,0 %	2,0 %	2,5 %	Ruotsi	1064,6			05/98	East Capital Asset Management	05/98	200 SEK	
2,5 %	0,0 %	2,0 %	2,5 %	Ruotsi	313,7			03/06	East Capital Asset Management	03/06	200 SEK	
5,0 %	0,5 %	2,0 %	1,5 %	Luxemburg	32,7			03/05	O. Biryulyov, S. Tanna	09/06	35 000 USD	
5,0 %	0,5 %	2,0 %		Luxemburg				06/11	O. Biryulyov, S. Tanna	09/06	35 000 USD	
5,0 %	0,5 %	2,0 %		Luxemburg	26,4			09/00	O. Biryulyov, S. Tanna	08/08	35 000	
5,0 %	0,5 %	2,0 %	2,0 %	Luxemburg				03/05	O. Biryulyov, S. Tanna	08/08	35 000	
enint. 5%	enint. 1%	1,6 %		Luxemburg	107,7			06/95	Klaus Bockstaller, Hugo Bain	11/09	1 000	
enint. 5,0 %	enint. 1%	1,6 %		Luxemburg	69,7			01/08	K. Bockstaller, H. Bain	11/09	ei minimiä	
0,0 %	0,0 %	1,0 %		Luxemburg				01/00	A. Conway & P. Riveroll	11/14	500 000	
2,0 %	1,5 %	2,0 % b	2,8 %	Viro	0,8	0,0	80	05/05	AS Trigon Funds	05/05	1 osuus	0,0
6,0 %	0,0 %	1,4 % b	2,0 %	Viro				08/06	AS Trigon Funds	05/05	1 osuus	
2,0 %	1.5%	2,2 %	2,8 %	Viro				04/09	AS Trigon Funds	05/05	ei minimiä	
2,0 %	1,5 %	1,5 %	1,8 %	Viro	5,6	0,0	132	04/02	AS Trigon Funds	04/02	1 osuus	-0,1
2,0 %	1.5%	2,2 %	2,3 %	Viro				04/09	AS Trigon Funds	04/02	ei minimiä	
2,0 %	1,5 %	2,2 % b	3,1 %	Viro	0,3	0,0	54	02/06	AS Trigon Funds	02/06	ei minimiä	0,0
2,0 %	1.5%	2,2 % b	3,0 %	Viro				04/09	AS Trigon Funds	02/06	ei minimiä	
				Yhteensä	**1 899,3**	**0,0**	**266**					**-0,1**

Merkintä-palkkio	Lunastus-palkkio	Hallin. ja säilytys-palkkio	Juoksevat kulut	Kotimaa	Rahasto-pääoma (MEUR)	Netto-merkinnät 1kk (MEUR)	Osuuden-omistajia	Perus-tettu (kk/v)	Salkunhoitaja	Toiminut alkaen	Minimi-sijoitus (EUR)	Nettomerk. vuoden alusta (MEUR)
4,3 %	0,0 %	1,8 %		Luxemburg	37,3			08/01	Global EM Equity Team	08/12	1 500 USD h	
4,3 %	0,0 %	1,8 %		Luxemburg				08/01	Global EM Equity Team	08/12	1 500 USD h	
4,3 %	0,0 %	1,8 %		Luxemburg	489,7			03/06	Global EM EQ Team	08/12	1 500 USD h	
4,3 %	0,0 %	1,0 %		Luxemburg				03/06	Global EM EQ Team	08/12	1 000 000 USD h	
2,5 %	0,0 %	1,3 % b	160,0 %	Luxemburg	219,4			10/07	M. Tricot	11/09	500 000 USD	
0,0 %	0,0 %	1,5 %		Luxemburg	11,3			12/07	T. V. Nielsen	04/05	1 000 000	
0,0 %	0,0 %	0,8 %		Luxemburg				06/94	Candriam Luxembourg		250 000	
3,5 %	0,0 %	1,6 %		Luxemburg				06/94	Candriam Luxembourg		ei minimiä	
0,0 %	0,0 %	0,0 %		Luxemburg				01/12	Candriam Luxembourg		ei minimiä	
4,0 %	0,0 %	1,5 % b		Ranska				01/97	S. Pickard	01/08	1 osuus	
4,0 %	0,0 %	2,0 % b		Luxemburg				12/07	X. Hovasse & D. Park	03/11	1 osuus	
0,0 %	0,0 %	2,7 %		Luxemburg				12/14	East Capital Asset Management	12/14	200	
0,0 %	0,0 %	1,0 %	1,3 %	Luxemburg	85,3			07/08	N. Price	06/07	1 000 000 USD	
3,5 %	0,0 %	0,8 %	1,2 %	Luxemburg	862,0			03/08	N. Price	07/09	ei minimiä	
5,3 %	0,0 %	0,0 %	1,0 %	Luxemburg	115,8			05/07	N. Price	07/09	ei minimiä	
5,3 %	0,0 %	0,8 %	1,0 %	Luxemburg				08/06	N. Price	07/09	2 500 USD	
0,0 %	0,0 %	1,0 % b	1,0 %	Norja	41,3			11/11	L. Fronningen	11/10	3 000 NOK h	
enint. 5,54%	0,0 %	1,6 %		Luxemburg	105,3			11/11	A. Brudenell	10/03	1 000 000 USD	
5,0 %	0,5 %	2,5 %		Luxemburg	31,6			06/12	R. Titherington, A. Mehta	06/12	35 000	
5,0 %	0,5 %	1,5 %		Luxemburg	60,5			04/12	Titherington, Mehta	04/12	35 000	
5,0 %	0,5 %	1,9 %		Luxemburg	0,0			02/11	A. Arora, G. Iwanicki	03/11	35 000 USD	
5,0 %	0,5 %	1,5 %		Luxemburg	2,8			12/12	R. Titherington, O. Negyal	12/12	35 000	
5,0 %	0,5 %	1,5 %		Luxemburg				12/12	R. Titherington, O. Negyal	12/12	35 000	
5,0 %	0,5 %	2,3 %		Luxemburg				12/12	R. Titherington, O. Negyal	12/12	5 000	
5,0 %	0,5 %	1,9 %		Luxemburg	644,4			04/94	A. Forey, L. Eidelman	08/11	35 000 USD	
5,0 %	0,5 %	1,9 %		Luxemburg				03/05	A. Forey, L. Eidelman	08/11	35 000 USD	
5,0 %	0,5 %	1,9 %		Luxemburg				08/11	A. Forey, L. Eidelman	08/11	35 000	
5,0 %	0,5 %	1,9 %		Luxemburg	83,4			11/05	O. Biryulyov, S. Tanna	01/09	35 000 USD	
0,0 %	0,0 %	2,0 %	2,0 %	Norja	92,6	3,3	2 623	11/99	O. Dybvad, V. Søraunet	12/10	500 e	-4,0
enint. 5%	enint. 1%	1,6 %		Luxemburg	242,9			09/91	Bockstaller, Ora, Jarvis	01/06	1 000	
enint. 5,4%	enint. 1.47%	0,6 %		Luxemburg	528,5			03/04	R. Riat, J-M. Piuz	09/11	1 000	
0,0 %	0,0 %	1,0 %		Luxemburg				01/00	R. Davy, A. Conway	04/03	500 000 USD	
0,0 %	0,0 %	2,0 % b		Norja				04/02	J. K. C. Stensrud	04/02	150	
1,0 %	2,0 %	2,3 % b	2,7 %	Viro	3,9	0,0	6	12/07	AS Trigon Funds	12/07	ei minimiä	0,0
1,0 %	2,0 %	2,0 % b	2,7 %	Viro				04/09	AS Trigon Funds	12/07	ei minimiä	
				Yhteensä	**3 657,8**	**3,3**	**2 629**					**-4,0**

a) Lunastuspalkkio riippuu sijoituksen pituudesta b) Tuottosidonnainen palkkio c) Kuukausisäästäjälle enintään 20 EUR d) Kuukausisäästäjälle enintään 30 EUR
e) Kuukausisäästäjälle enintään 50 EUR f) Kuukausisäästäjälle enintään 80 EUR g) Kuukausisäästäjälle enintään 100 EUR h) Kuukausisäästäjälle yli 100 EUR i) Sijoituskohteiden palkkioiden lisäksi

OSAKERAHASTOT KEHITTYVÄT MARKKINAT: KAUKOITÄ

	TUOTTO												RISKI	TUOTTO / RISKI	
	10 v (% p.a.)	Sija	5 v (% p.a.)	Sija	3 v (% p.a.)	Sija	1 v (%)	Sija	6 kk (%)	Sija	1 kk (%)	Sija	Volatiliteetti 12kk (%)	Sharpe 12kk	Sharpe 5v
Allianz China Equity IT			11,4	16	19,5	9	59,1	7	**36,6**	**3**	**8,8**	**1**	16,5	3,6	0,6
Allianz China Equity A	**15,0**	**1**	9,2	24	17,2	15	57,1	10	35,6	5	**8,7**	**2**	20,3	2,8	0,4
Allianz Little Dragons AT			10,7	18	15,9	22	39,2	20	23,4	21	6,3	10	17,2	2,3	0,6
East Capital (Lux) Emerging Asia A SEK					13,8	26	38,1	24	26,5	16	3,9	22	13,6	2,8	
East Capital (Lux) Emerging Asia A EUR			7,3	27	13,8	25	38,2	22	25,5	18	3,8	25	13,0	2,9	0,4
East Capital (Lux) Emerging Asia B EUR			5,3	30	11,4	31	38,2	23	25,5	19	3,8	24	13,0	2,9	0,3
East Capital China A SEK					16,3	21	55,2	12	36,6	4	6,8	7	18,2	3,0	
East Capital China A EUR			7,7	26	16,4	20	55,3	11	35,4	6	6,7	8	17,8	3,1	0,4
FF - ASEAN Fund Y-USD-ACC			13,8	6	11,7	30	31,5	30	12,8	32	4,0	21	10,8	2,9	0,9
FF - China Focus Fund Y-USD-ACC			11,4	17	21,3	7	66,0	4	**43,5**	**1**	**8,3**	**3**	17,1	3,8	0,6
FF - Emerging Asia Fund Y-USD-ACC			12,4	9	18,1	13	53,0	13	30,4	12	4,5	17	14,2	3,7	0,7
FF - Greater China Fund Y-USD-ACC			14,1	5	22,1	4	49,9	15	31,6	10	6,6	9	14,9	3,3	0,8
FF - India Focus Fund Y-USD-ACC			12,1	10	22,0	5	**70,0**	**3**	30,2	14	1,2	31	18,4	3,8	0,6
FF - Indonesia Fund Y-USD-ACC			12,0	11	7,7	34	30,3	33	17,9	27	4,1	20	19,0	1,6	0,5
FF - Malaysia Fund Y-USD-ACC			11,8	14	9,2	33	16,0	34	3,7	34	2,0	28	13,3	1,2	0,8
FF - South East Asia Fund Y-USD-ACC			9,9	21	12,8	29	34,5	26	20,7	26	5,2	16	13,1	2,6	0,5
FF - Taiwan Fund Y-USD-ACC			12,0	13	20,4	8	39,3	19	21,5	23	5,5	14	16,8	2,3	0,6
FF - Thailand Fund Y-USD-ACC			**23,7**	**1**	17,1	16	40,1	18	11,7	33	1,0	32	14,7	2,7	1,1
Henderson Horizon China I2			9,3	23	**22,3**	**3**	58,5	9	**38,9**	**2**	7,3	6	18,4	3,2	0,3
HSBC GIF Asia Ex Japan Equity Smaller Companies IC			**17,7**	**2**	**26,9**	**1**	37,3	25	15,4	29	8,1	5	16,3	2,3	0,9
HSBC GIF Indian Equity IC	12,4	6	4,4	32	16,5	18	58,9	8	21,6	22	-3,3	35	22,8	2,6	0,2
Invesco Greater China Equity A	**14,4**	**2**	12,4	8	18,0	14	34,1	27	17,7	28	2,7	26	13,1	2,6	0,7
Invesco Greater China Equity A EUR Hedged			6,8	29	9,4	32	4,4	35	0,5	35	-1,8	34	10,1	0,4	0,4
JPMorgan ASEAN Equity A (acc) - EUR			**15,6**	**3**	13,5	27	33,1	28	14,5	30	4,1	19	11,6	2,8	1,0
JPMorgan ASEAN Equity A (acc) - USD			15,5	4	13,4	28	32,7	29	14,1	31	4,4	18	11,5	2,8	1,0
JPMorgan India A (dist) - USD	14,0	4	9,7	22	19,1	11	64,5	6	34,7	8	1,9	30	19,3	3,3	0,4
JPMorgan India A (acc) - USD	**14,2**	**3**	9,9	20	19,1	12	64,5	5	34,7	7	1,9	29	19,3	3,3	0,4
JPMorgan Taiwan A (dist) - USD	6,3	11	11,7	15	15,3	24	30,7	31	21,1	24	5,9	11	15,6	2,0	0,6
JPMorgan Taiwan A (acc) - USD	8,7	10	12,0	12	15,3	23	30,7	32	21,1	25	5,9	12	15,5	2,0	0,6
Jupiter China Select L Eur Acc			7,0	28	21,4	6	39,0	21	27,6	15	8,3	4	19,3	2,0	0,3
Jupiter India Select L Eur Acc					19,4	10	**82,3**	**1**	31,2	11	2,1	27	19,1	4,3	
Pictet-Greater China-P USD	12,0	8	10,5	19	16,5	17	50,5	14	30,3	13	5,6	13	13,1	3,8	0,6
Pictet-Indian Equities-P USD	13,0	5	7,9	25	**22,5**	**2**	**72,0**	**2**	34,5	9	0,9	33	17,8	4,0	0,4
Schroder ISF Asian Opportunities	12,3	7	13,7	7	16,5	19	41,4	17	23,8	20	3,9	23	11,4	3,6	0,9
Schroder ISF Emerging Asia	9,4	9	4,4	31	4,0	35	43,7	16	26,2	17	5,2	15	12,5	3,5	0,2
Keskimäärin	**12,0**		**11,0**		**16,5**		**45,4**		**25,1**		**4,4**		**15,7**	**2,9**	**0,6**
MSCI Far East Free (Daily TR USD Net)	*6,3*		*11,2*		*17,5*		*43,3*		*25,3*		*5,9*		*15,5*	*2,8*	*0,6*
Rahastojen lukumäärä		11		32		35		35		35		35			

Merkintä-palkkio	Lunastus-palkkio	Hallin. ja säilytys-palkkio	Juoksevat kulut	Kotimaa	Rahasto-pääoma (MEUR)	Netto-merkinnät 1kk (MEUR)	Osuuden-omistajia	Perus-tettu (kk/v)	Salkunhoitaja	Toiminut alkaen	Minimi-sijoitus (EUR)	Nettomerk. vuoden alusta (MEUR)
0,0 %	0,0 %	0,9 %		Luxemburg				10/08	C. Cheung	12/05	1 000 000 USD h	
0,0 %	0,0 %	1,8 %		Luxemburg				10/08	C. Cheung	12/05	ei minimiä	
0,0 %	0,0 %	1,8 %		Luxemburg				12/08	D. Lai	06/03	1 000 000 h	
0,0 %	0,0 %	1,7 %	2,2 %	Luxemburg	21,3			05/05	East Capital Asset Management		200 SEK h	
0,0 %	0,0 %	1,7 %	2,2 %	Luxemburg				05/05	East Capital Asset Management		200 SEK h	
0,0 %	0,0 %	1,7 %	2,2 %	Luxemburg				05/05	East Capital Asset Management		200 SEK h	
0,0 %	0,0 %	1,7 %	2,2 %	Luxemburg	2,3			03/07	East Capital Asset Management		200 SEK h	
0,0 %	0,0 %	1,7 %	2,2 %	Luxemburg				03/07	East Capital Asset Management		200 SEK h	
0,0 %	0,0 %	1,0 %	1,2 %	Luxemburg	97,8			03/08	G. Kwek	04/08	1 000 000 USD	
3,5 %	0,0 %	0,8 %	1,2 %	Luxemburg	181,9			03/08	M. Wang	05/06	ei minimiä	
0,0 %	0,0 %	1,0 %	1,2 %	Luxemburg	195,8			10/08	T. Chanpongsang	04/08	1 000 000 USD	
0,0 %	0,0 %	1,0 %	1,2 %	Luxemburg	75,7			03/08	J. Tse	01/10	1 000 000 USD	
3,5 %	0,0 %	1,0 %	1,3 %	Luxemburg	79,4			03/08	T. Chanpongsang	03/09	ei minimiä	
0,0 %	0,0 %	0,8 %	1,3 %	Luxemburg	45,3			03/08	D. Phadnis	04/08	1 000 000 USD	
0,0 %	0,0 %	0,8 %	1,2 %	Luxemburg	6,3			03/08	G. Kwek	05/06	1 000 000 USD	
3,5 %	0,0 %	0,9 %	1,2 %	Luxemburg	231,4			10/07	A. Liu	04/01	ei minimiä	
0,0 %	0,0 %	0,8 %	1,3 %	Luxemburg	60,2			03/08	S. Ma	04/06	1 000 000 USD	
0,0 %	0,0 %	0,8 %	1,2 %	Luxemburg	44,3			03/08	A. Srom	04/08	1 000 000 USD	
0,0 %	0,0 %	1,0 % b	1,0 %	Luxemburg	155,0			01/08	C. Maurer, A. Mattock	01/08	1 000 000 USD	
enint. 5,0%	0,0 %	1,0 %		Luxemburg	130,8			11/97	H. Pai, E. Fung	07/06	1 000 000 USD	
enint. 5,54%	0,0 %	1,1 %		Luxemburg	91,7			03/96	S. Duggal	05/07	1 000 000 USD	
5,3 %	0,0 %	0,0 %	2,0 %	Luxemburg				07/92	S. Ho, M. Shiao	12/06	3 000	
5,3 %	0,0 %	0,0 %	2,0 %	Luxemburg				03/10	S. Ho, M. Shiao	12/06	1 500	
5,0 %	0,5 %	1,9 %		Luxemburg	133,7			09/09	P. Ng, S. Sernsukskul, C. Q. Ong	06/12	35 000	
5,0 %	0,5 %	1,9 %	1,5 %	Luxemburg				09/09	P. Ng, S. Sernsukskul, C. Q. Ong	06/12	35 000 USD	
5,0 %	0,5 %	2,1 %		Luxemburg	514,6			08/95	Shroff, Nair	10/09	35 000 USD	
5,0 %	0,5 %	2,1 %		Luxemburg				03/05	Shroff, Nair	10/09	35 000 USD	
5,0 %	0,5 %	1,9 %		Luxemburg	90,4			05/01	JF Taiwan Equity Team, H. Wang	04/10	35 000 USD	
5,0 %	0,5 %	1,9 %		Luxemburg				03/05	JF Taiwan Equity Team, H. Wang	04/10	35 000 USD	
enint. 5,0%	0,0 %	1,5 %	2,0 %	Luxemburg	0,4			05/10	P. Ehrmann	05/10	1 000 e	
enint. 5,0%	0,0 %	1,8 %	2,2 %	Luxemburg	7,6			05/11	A. Vazirani	05/11	1 000 e	
enint. 5%	enint. 1%	1,6 %		Luxemburg	226,0			05/03	L. Wang Simond, E. Kwan	05/03	1000 USD	
enint. 5%	enint. 1%	1,5 %		Luxemburg	223,4			06/96	D.Chatterjee	12/04	1 000	
0,0 %	0,0 %	0,8 %		Luxemburg				01/00	R. Parbrook	10/10	500 000 USD	
0,0 %	0,0 %	1,0 %		Luxemburg				09/04	L. Lo	01/02	500 000 USD	
				Yhteensä	**2 615,4**	**0,0**	**0**					**0,0**

OSAKERAHASTOT KEHITTYVÄT MARKKINAT: LATINALAINEN AMERIKKA

	TUOTTO												RISKI	TUOTTO / RISKI	
	10 v (% p.a.)	Sija	5 v (% p.a.)	Sija	3 v (% p.a.)	Sija	1 v (%)	Sija	6 kk (%)	Sija	1 kk (%)	Sija	Volatiliteetti 12kk (%)	Sharpe 12kk	Sharpe 5v
Aberdeen Global - Latin American Equity A2 Acc					-5,6	6	-1,9	9	-9,0	7	**-3,2**	**3**	25,4	-0,1	
Aberdeen Global - Latin American Equity E2Acc					-5,6	5	-1,7	8	-8,8	6	**-3,2**	**2**	25,3	-0,1	
FF - Latin America Fund Y-USD-ACC			**-1,1**	**1**	-5,5	4	2,7	4	-7,1	4	-4,2	8	22,0	0,1	-0,1
Henderson Gartmore Latin America I	**10,6**	**1**	-3,0	5	-7,1	7	1,2	5	-9,3	8	**-0,7**	**1**	23,9	0,0	-0,2
HSBC GIF Brazil Equity IC			-7,8	7	-13,6	9	-12,3	12	-15,8	12	-7,8	12	30,4	-0,4	-0,3
HSBC GIF Latin American Equity IC			-2,4	4	**-4,7**	**1**	-0,9	7	-9,8	9	-4,6	9	24,7	0,0	-0,1
JPM Brazil Equity A (dist) - USD			-8,3	8	-15,2	11	-9,4	11	-13,8	11	-7,2	10	30,3	-0,3	-0,4
JPM Brazil Equity A (acc) - EUR					-15,2	10	-9,3	10	-13,5	10	-7,5	11	30,1	-0,3	
JPM Latin America Equity A (dist) - USD	**10,1**	**3**	**-1,3**	**3**	**-5,0**	**3**	**2,8**	**2**	**-6,9**	**2**	-3,8	5	22,8	0,1	-0,1
JPM Latin America Equity A (acc) - USD	**10,5**	**2**	**-1,2**	**2**	**-5,0**	**2**	**2,8**	**3**	**-6,9**	**3**	-3,8	4	22,8	0,1	-0,1
JPM Latin America Equity A (acc) - EUR							**3,1**	**1**	**-6,5**	**1**	-4,1	7	22,6	0,1	
Schroder ISF Latin American	9,0	4	-3,4	6	-7,6	8	0,9	6	-8,7	5	-3,8	6	23,7	0,0	-0,2
Keskimäärin	**10,0**		**-3,6**		**-8,2**		**-1,8**		**-9,7**		**-4,5**		**25,3**	**-0,1**	**-0,2**
MSCI EM Latin America TR	*9,9*		*-3,5*		*-7,3*		*-0,3*		*-9,9*		*-4,9*		*23,9*	*0,0*	*-0,2*
Rahastojen lukumäärä		4		8		11		12		12		12			

Merkintä-palkkio	Lunastus-palkkio	Hallin. ja säilytys-palkkio	Juoksevat kulut	Kotimaa	Rahasto-pääoma (MEUR)	Netto-merkinnät 1kk (MEUR)	Osuuden-omistajia	Perus-tettu (kk/v)	Salkunhoitaja	Toiminut alkaen	Minimi-sijoitus (EUR)	Nettomerk. vuoden alusta (MEUR)
4,3 %	0,0 %	1,8 %		Luxemburg	68,0			08/01	Global EM EQ Team	08/12	1 500 USD	
4,3 %	0,0 %	1,8 %		Luxemburg				07/10	Global EM EQ Team	08/12	1 500 USD	
3,5 %	0,0 %	1,0 %	1,2 %	Luxemburg	34,1			03/08	A. Duffy, A. Ortiz	04/09	ei minimiä	
0,0 %	0,0 %	1,0 %	1,3 %	Luxemburg	817,9			10/04	C. Palmer	10/04	25 000 000	
enint. 5,54%	0,0 %	1,2 %		Luxemburg	24,3			08/04	N. Kerkis	07/11	1 000 000 USD	
enint. 5,54%	0,0 %	1,1 %		Luxemburg	18,2			07/06	N. Kerkis	07/11	1 000 000 USD	
5,0 %	0,5 %	1,9 %		Luxemburg	1,8			11/09	S. Bosch de Hood, L. Carillo	02/14	35 000 USD	
5,0 %	0,5 %	1,9 %		Luxemburg				03/11	S. Bosch de Hood, L. Carillo	02/14	35 000 USD	
5,0 %	0,5 %	1,9 %		Luxemburg	97,9			05/92	L. Carrillo, S. Bosch de Hood	02/14	35 000 USD	
5,0 %	0,5 %	1,9 %		Luxemburg				03/05	L. Carrillo, S. Bosch de Hood	02/14	35 000 USD	
5,0 %	0,5 %	1,9 %		Luxemburg				10/12	L. Carrillo, S. Bosch de Hood	02/14	35 000	
0,0 %	0,0 %	1,0 %		Luxemburg				01/00	R. Roscow & M. Memon	11/14	500 000 USD	
				Yhteensä	**1 062,3**	**0,0**	**0**					**0,0**

OSAKERAHASTOT KEHITTYVÄT MARKKINAT: LÄHI-ITÄ JA AFRIKKA

	TUOTTO												RISKI	TUOTTO / RISKI	
	10 v (% p.a.)	Sija	5 v (% p.a.)	Sija	3 v (% p.a.)	Sija	1 v (%)	Sija	6 kk (%)	Sija	1 kk (%)	Sija	Volatiliteetti 12kk (%)	Sharpe 12kk	Sharpe 5v
JPM Africa Equity A (perf) (acc) - USD			**8,1**	**2**	**11,4**	**3**	**22,0**	**3**	8,4	5	**2,5**	**1**	16,2	1,3	0,5
JPM Emerging Europe, Middle East and Africa Equity A (dist) - USD	**7,6**	**3**	3,0	6	4,1	6	18,6	5	**9,6**	**3**	**2,3**	**3**	18,9	1,0	0,1
JPM Emerging Europe, Middle East and Africa Equity A (acc) - USD	**8,2**	**2**	3,1	5	4,1	5	18,6	6	9,5	4	**2,3**	**2**	18,9	1,0	0,1
JPM Emerging Europe, Middle East and Africa Equity A (acc) - EUR			3,2	4	4,1	4	18,9	4	**10,0**	**1**	2,0	4	18,9	1,0	0,1
JPM Emerging Middle East Equity A (acc) - USD	**8,3**	**1**	**7,5**	**3**	**14,1**	**2**	**23,8**	**2**	5,2	6	-1,2	6	18,4	1,3	0,4
T. Rowe Price Middle East & Africa Equity I			**12,5**	**1**	**21,9**	**1**	**32,1**	**1**	**9,8**	**2**	0,1	5	15,8	2,0	0,9
Keskimäärin	**8,0**		**6,2**		**9,9**		**22,4**		**8,7**		**1,3**		**17,8**	**1,3**	**0,4**
MSCI Emerging Markets (Daily TR USD Net)	*10,5*		*6,4*		*7,8*		*28,7*		*14,2*		*3,0*		*13,1*	*2,2*	*0,4*
Rahastojen lukumäärä		3		6		6		6		6		6			

Merkintä-palkkio	Lunastus-palkkio	Hallin. ja säilytys-palkkio	Juoksevat kulut	Kotimaa	Rahasto-pääoma (MEUR)	Netto-merkinnät 1kk (MEUR)	Osuuden-omistajia	Perus-tettu (kk/v)	Salkunhoitaja	Toiminut alkaen	Minimi-sijoitus (EUR)	Nettomerk. vuoden alusta (MEUR)
5,0 %	0,5 %	1,9 %		Luxemburg	104,5			05/08	S. Tanna, O. Biryulyov	02/10	35 000	
5,0 %	0,5 %	2,0 %		Luxemburg	146,9			04/97	O. Biryulyov, S. Tanna	09/06	35 000 USD	
5,0 %	0,5 %	2,0 %		Luxemburg				03/05	O. Biryulyov, S. Tanna	09/06	35 000 USD	
5,0 %	0,5 %	2,0 %		Luxemburg				12/08	O. Biryulyov, S. Tanna	09/06	35 000 USD	
5,0 %	0,5 %	2,0 %		Luxemburg	18,2			03/05	O. Biryulyov, S. Tanna	07/09	35 000 USD	
0,0 %	0,0 %	1,0 %		Luxemburg	6,9			08/07	C.Alderson	08/07	2 500 000 USD	
				Yhteensä	**276,5**	**0,0**	**0**					**0,0**

* erikoissijoitusrahasto

a) Lunastuspalkkio riippuu sijoituksen pituudesta b) Tuottosidonnainen palkkio c) Kuukausisäästäjälle enintään 20 EUR d) Kuukausisäästäjälle enintään 30 EUR
e) Kuukausisäästäjälle enintään 50 EUR f) Kuukausisäästäjälle enintään 80 EUR g) Kuukausisäästäjälle enintään 100 EUR h) Kuukausisäästäjälle yli 100 EUR i) Sijoituskohteiden palkkioiden lisäksi

OSAKERAHASTOT: MAAILMA

	TUOTTO												RISKI	TUOTTO / RISKI	
	10 v (% p.a.)	Sija	5 v (% p.a.)	Sija	3 v (% p.a.)	Sija	1 v (%)	Sija	6 kk (%)	Sija	1 kk (%)	Sija	Volatiliteetti 12kk (%)	Sharpe 12kk	Sharpe 5v
Aberdeen Global World Equity A2	8,6	12	11,4	28	13,5	34	24,8	35	12,0	43	1,9	35	12,0	2,0	0,9
Aberdeen Global World Equity E2					13,5	35	25,1	34	12,2	42	1,9	34	12,0	2,1	
Amundi Funds EQ Global Select IU (C)	6,9	17	13,9	13	17,0	28	40,0	6	23,4	11	3,4	17	12,7	3,1	0,8
Candriam Equities B Global Property Funds EUR C R	4,3	24	12,6	19	19,0	15	32,6	24	22,6	14	3,2	21	11,5	2,8	0,8
Candriam Equities B Global Property Funds EUR L R					18,8	18	32,4	25	22,5	15	3,2	22	11,5	2,8	
Candriam Equities L Australia I R AUD	10,7	4	8,6	33	12,4	36	16,2	40	14,9	36	1,0	43	15,3	1,0	0,4
Candriam Equities L Australia L R AUD					10,9	39	14,7	42	14,2	37	0,9	44	15,3	0,9	
Candriam Equities L Australia L Unhedged R EUR					11,2	38	15,0	41	14,1	38	1,4	39	15,3	1,0	
Candriam Quant Equities World I R EUR			14,7	12	19,0	14	33,2	22	20,5	22	2,5	29	11,7	2,8	1,1
Carmignac Investissement A EUR acc	**11,9**	**2**	10,0	31	14,5	32	33,3	21	23,8	9	4,0	6	11,9	2,8	0,7
Carnegie WorldWide	5,8	23	5,8	34	6,4	44									0,4
Carnegie Worldwide Ethical	6,0	21	5,2	37	7,5	43	1,1	46					0,0	0,0	0,3
EPL Osake A1									**28,7**	**3**	**4,8**	**3**			
FF - Global Focus Fund Y-USD-ACC			15,2	7	19,7	8	37,4	12	22,4	17	3,6	11	12,5	3,0	1,0
FF - Global Opportunities Y-ACC-USD			13,5	14	18,7	21	33,7	19	20,5	23	2,4	30	12,0	2,8	0,9
FF - Global Real Asset Securities Fund Y-EUR-ACC (Hedged)			5,8	35	6,2	45	2,8	45	1,1	47	-1,9	47	11,4	0,2	0,3
FF - Global Real Asset Securities Fund Y-USD-ACC			10,4	30	12,0	37	23,5	37	13,7	39	1,6	38	13,2	1,8	0,6
FF - Instl Global Focus Fund I-EUR-ACC			15,9	4	20,1	6	37,9	9	23,2	12	3,5	14	14,0	2,7	1,1
FF - International Fund Y-USD-ACC			15,3	6	**21,7**	**2**	38,8	7	22,9	13	3,7	9	12,5	3,1	1,0
FF - World Fund Y-EUR-ACC			**16,2**	**3**	**24,4**	**1**	40,7	5	26,0	4	3,4	18	14,7	2,8	1,0
Henderson Horizon Global Property I2	9,7	8	15,1	9	18,9	16	**44,8**	**1**	**29,8**	**2**	**5,3**	**1**	11,8	3,8	1,0
Henderson Horizon Global Technology I2	**12,0**	**1**	**16,8**	**2**	18,7	22	42,1	4	22,4	16	1,7	36	15,2	2,8	1,0
Holberg Global	7,6	15	12,2	20	17,5	26	30,9	28	15,7	35	1,7	37	14,5	2,1	0,8
JPM Global Developing Trends A acc USD							22,9	38	12,5	41	1,2	42	13,2	1,7	
JPM Global Dividend A (acc) - EUR					17,2	27	31,7	26	20,6	21	2,9	24	12,2	2,6	
JPM Global Dynamic A (acc) - USD	7,2	16	13,0	15	18,7	20	32,7	23	20,0	25	2,7	26	13,4	2,4	0,8
JPM Global Financials A (acc) - USD	2,4	25	9,2	32	18,9	17	30,9	29	19,0	30	3,5	13	13,4	2,3	0,4
JPM Global Focus A (dist) - EUR	9,9	7	12,1	23	18,6	24	37,7	11	23,7	10	3,3	20	14,5	2,6	0,8
JPM Global Focus A (acc) - EUR	10,0	6	12,1	21	18,6	23	37,8	10	23,8	8	3,3	19	14,5	2,6	0,8
JPM Global Merger Arbitrage A (acc) - EUR (hedged)					-0,1	47	0,3	47	1,3	45	-0,3	46	3,5	0,0	
JPM Global Merger Arbitrage A (acc) - USD					7,5	42	28,7	32	18,5	31	4,2	5	8,3	3,4	
JPM Global Select Equity A (acc) - USD	8,4	13	12,7	16	18,8	19	33,5	20	19,9	26	2,6	28	13,5	2,5	0,8
JPM Global Select Equity Plus A (perf) (acc) - USD	8,6	11	12,7	18	18,2	25	33,8	18	19,4	29	2,7	27	13,2	2,5	0,8
JPM Global Unconstrained Eq. A dist-USD	6,0	22	12,0	24	19,5	11	36,5	16	21,1	19	3,8	7	13,2	2,7	0,8
JPM Global Unconstrained Eq. A acc-USD	6,2	20	12,1	22	19,6	9	36,5	15	21,0	20	3,7	8	13,2	2,7	0,8
JPM Global Unconstrained Eq. A acc-EUR					19,6	10	36,7	14	21,5	18	3,4	16	13,6	2,7	
JPM Highbridge Statistical Market Neutral A (perf) (inc) - EUR			-0,5	39	0,2	46	6,9	44	1,1	46	0,0	45	4,1	1,6	-0,3
JPM Highbridge Statistical Market Neutral A (perf) (acc) - USD (hedged)			4,2	38	7,9	41	37,3	13	18,5	32	4,6	4	8,8	4,2	0,4
Jupiter Global Ecology Growth L Eur Acc	6,3	19	11,4	29	16,9	29	24,4	36	19,7	28	3,4	15	13,5	1,8	0,8
ODIN Global	6,5	18	12,7	17	16,9	30	28,7	31	19,8	27	2,0	32	12,5	2,3	0,8
Pictet-Global Megatrend Selection-P USD			15,0	10	**21,7**	**3**	38,4	8	24,7	6	3,6	12	13,6	2,8	0,9
Pictet-Premium Brands-P EUR	10,4	5	15,5	5	14,8	31	26,9	33	24,1	7	2,2	31	12,8	2,1	0,9
Pictet-Security-P USD			**17,9**	**1**	21,1	4	**44,6**	**2**	**30,3**	**1**	**4,8**	**2**	14,7	3,0	1,0
Schroder ISF QEP Global Core	8,4	14	15,0	11	20,0	7	34,5	17	20,1	24	2,8	25	12,4	2,8	1,1
Sifter Fund Global	8,6	10	11,8	26	19,3	13	30,8	30	18,0	34	1,2	41	11,2	2,7	1,0
Sifter Fund Global I	8,7	9	11,8	25	19,3	12	30,9	27	18,0	33	1,2	40	11,2	2,7	1,0
SKAGEN Global	**10,9**	**3**	11,8	27	14,0	33	22,3	39	12,9	40	2,9	23	13,5	1,6	0,8
SKAGEN Vekst			5,6	36	9,4	40	9,2	43	5,9	44	1,9	33	13,3	0,7	0,3
T. Rowe Price SICAV - Global Large-Cap Equity I			15,2	8	21,0	5	**42,9**	**3**	25,0	5	3,7	10	13,3	3,2	0,9
Keskimäärin	**8,1**		**11,8**		**15,7**		**29,3**		**18,9**		**2,7**		**12,2**	**2,3**	**0,8**
MSCI World Index (TR Net Dividend)	*8,4*		*15,1*		*20,6*		*35,9*		*20,9*		*2,8*		*12,0*	*3,0*	*1,0*
Rahastojen lukumäärä		25		39		47		47		47		47			

OSAKERAHASTOT TOIMIALA: KULUTUSHYÖDYKKEET JA PÄIVITTÄISTAVARAT

	TUOTTO												RISKI	TUOTTO / RISKI	
	10 v (% p.a.)	Sija	5 v (% p.a.)	Sija	3 v (% p.a.)	Sija	1 v (%)	Sija	6 kk (%)	Sija	1 kk (%)	Sija	Volatiliteetti 12kk (%)	Sharpe 12kk	Sharpe 5v
FF - Global Consumer Industries Fund Y-EUR-ACC			**17,7**	**1**	**22,2**	**1**	**40,5**	**1**	**27,4**	**1**	**2,9**	**1**	12,4	3,3	1,4
Pictet-Agriculture-P EUR			**8,0**	**2**	**12,0**	**2**	**27,4**	**2**	**18,5**	**2**	**0,7**	**2**	11,1	2,5	0,5
Keskimäärin			**12,8**		**17,1**		**34,0**		**23,0**		**1,8**		**11,7**	**2,9**	**1,0**
MSCI World - Consumer Staples	*9,6*		*14,7*		*18,0*		*36,9*		*23,1*		*1,4*		*11,1*	*3,3*	*1,2*
Rahastojen lukumäärä		0		2		2		2		2		2			

OSAKERAHASTOT TOIMIALA: RAHOITUS JA KIINTEISTÖT

	TUOTTO												RISKI	TUOTTO / RISKI	
	10 v (% p.a.)	Sija	5 v (% p.a.)	Sija	3 v (% p.a.)	Sija	1 v (%)	Sija	6 kk (%)	Sija	1 kk (%)	Sija	Volatiliteetti 12kk (%)	Sharpe 12kk	Sharpe 5v
FF - Asia Pacific Property Fund Y-USD-ACC			12,0	6	16,7	8	38,6	4	20,2	8	3,0	6	11,7	3,3	0,7
FF - Global Financial Services Fund Y-EUR-ACC			13,1	5	**21,8**	**2**	37,4	5	24,9	6	3,9	5	13,9	2,7	0,8
FF - Global Property Fund Y-USD-ACC			**16,1**	**2**	21,0	4	**52,9**	**1**	**32,1**	**1**	5,3	4	10,8	4,9	1,0
Invesco Global Real Estate Securities A			13,5	4	18,4	7	**46,5**	**3**	**29,7**	**3**	**5,8**	**1**	11,7	3,9	0,9
Invesco Global Real Estate Securities A EUR Hedged			8,8	9	10,6	10	15,0	10	11,5	10	1,1	8	10,0	1,5	0,5
JPM Glob. Real Estate Sec. (USD) A (acc) - USD			**15,1**	**3**	19,2	5	**48,1**	**2**	**31,6**	**2**	**5,6**	**2**	12,0	4,0	1,0
JPM Global Real Estate Securities (USD) A (acc) - EUR (Hedged)			10,9	8	14,2	9	23,4	9	17,6	9	1,9	7	9,8	2,4	0,7
Jupiter Global Financials L Eur Acc			11,1	7	**22,0**	**1**	29,3	6	24,1	7	**5,3**	**3**	14,0	2,1	0,8
ODIN Kiinteistö	**13,6**	**1**	**17,6**	**1**	**21,2**	**3**	28,7	7	26,9	4	-4,1	10	14,0	2,0	1,1
ODIN Kiinteistö I					18,9	6	26,6	8	25,7	5	-4,0	9	14,0	1,9	
Keskimäärin	**13,6**		**13,1**		**18,4**		**34,7**		**24,4**		**2,4**		**12,2**	**2,9**	**0,8**
MSCI World - Finance	*0,7*		*9,1*		*18,6*		*29,4*		*18,4*		*3,6*		*12,1*	*2,4*	*0,5*
Rahastojen lukumäärä		1		9		10		10		10		10			

* erikoissijoitusrahasto

Merkintä-palkkio	Lunastus-palkkio	Hallin. ja säilytys-palkkio	Juoksevat kulut	Kotimaa	Rahasto-pääoma (MEUR)	Netto-merkinnät 1kk (MEUR)	Osuuden-omistajia	Perus-tettu (kk/v)	Salkunhoitaja	Toiminut alkaen	Minimi-sijoitus (EUR)	Nettomerk. vuoden alusta (MEUR)
4,3 %	0,0 %	1,5 %		Luxemburg	1038,6			02/99	Global EQ Team	08/12	1 500 USD h	
4,3 %	0,0 %	1,5 %		Luxemburg				02/99	Global EQ Team	08/12	1 500 USD h	
2,5 %	0,0 %	1,0 % b	110,0 %	Luxemburg	211,7			12/90	S. Deval	11/11	500 000 USD	
2,5 %	0,0 %	1,1 %		Belgia				05/03	Candriam Belgium		ei minimiä	
2,5 %	0,0 %	1,1 %		Belgia				02/11	Candriam Belgium		ei minimiä	
0,0 %	0,0 %	0,6 %		Luxemburg				06/97	Candriam Luxembourg		250 000	
3,5 %	0,0 %	1,5 %		Luxemburg				06/97	Candriam Luxembourg		ei minimiä	
3,5 %	0,0 %	1,5 %		Luxemburg				03/11	Candriam Luxembourg		ei minimiä	
0,0 %	0,0 %	0,6 %		Luxemburg				11/05	Candriam Luxembourg		250 000	
4,0 %	0,0 %	1,5 % b		Ranska				01/89	E. Carmignac	01/89	1 osuus	
1,0 %	1,0 %	1,6 %		Luxemburg	1877,1			12/95	M. Randel	12/05	5 000	
1,0 %	1,0 %	1,6 %		Luxemburg	353,6			12/00	Carnegie Asset Management	12/00	5 000	
3,0 %	1,0 %	3,3 % b		Suomi	15,9	0,7	414	05/14	Elite Varainhoito Oy	05/14	50	1,8
0,0 %	0,0 %	1,0 %	1,2 %	Luxemburg	13,6			07/08	B. Reed	01/03	ei minimiä	
0,0 %	0,0 %	1,0 %	1,2 %	Luxemburg	23,2			07/08	I. Di Bon	01/09	1 000 000 USD	
3,5 %	0,0 %	1,0 %	1,2 %	Luxemburg	19,3			09/09	A. Lodha	09/09	ei minimiä	
0,0 %	0,0 %	1,0 %	1,2 %	Luxemburg				09/09	A. Lodha	09/09	1 000 000 USD	
5,3 %	0,0 %	0,0 %	0,9 %	Luxemburg	85,7			05/07	B. Reed	05/07	2 500	
0,0 %	0,0 %	1,0 %	1,2 %	Luxemburg	189,6			07/08	R. Skelt	01/05	1 000 000 USD	
0,0 %	0,0 %	0,9 %	1,2 %	Luxemburg	80,8			10/07	R. Skelt	06/96	ei minimiä	
0,0 %	0,0 %	1,0 % b	1,0 %	Luxemburg	797,7			01/05	P. Sumner, G. Barnard	01/05	1 000 000 USD	
0,0 %	0,0 %	1,0 % b	1,0 %	Luxemburg	1510,8			07/04	S. O'Gorman, I. Warmerdam	07/04	1 000 000 USD	
0,0 %	0,0 %	1,0 % b	1,0 %	Norja	127,1			08/06	H. Jeremiassen	08/11	3 000 NOK h	
5,0 %	0,5 %	1,5 %		Luxemburg	0,4			06/12	P. Kirkman (NY), T. Woodhouse	11/14	35 000 USD	
5,0 %	0,5 %	1,9 %		Luxemburg	4,4			10/10	G. Woort-Menker, J. Davidson		35 000	
5,0 %	0,5 %	1,9 %		Luxemburg	42,8			03/05	S. Bhargava, Z. Shuhaiber		35 000 USD	
5,0 %	0,5 %	1,9 %		Luxemburg	105,1			12/00	P. Kirkman, S. Poncet	09/10	35 000 USD	
5,0 %	0,5 %	1,9 %		Luxemburg	145,7			05/03	J. Huysinga	03/05	35 000	
5,0 %	0,5 %	1,9 %		Luxemburg				03/05	J. Huysinga	03/05	35 000	
5,0 %	0,5 %	1,9 %		Luxemburg	1,6			03/11	Yazann Romahi, Wei Victor Li	03/11	35 000	
5,0 %	0,5 %	1,9 %		Luxemburg				03/11	Yazann Romahi, Wei Victor Li	03/11	35 000 USD	
5,0 %	0,5 %	1,9 %		Luxemburg	69,0			04/81	J. Davidson, and team	09/14	35 000 USD	
5,0 %	0,5 %	1,9 %		Luxemburg	7,1			05/98	G. P. Maxwell	12/08	35 000 USD	
5,0 %	0,5 %	1,9 %		Luxemburg	3,3			11/88	P. Kirkman (NY), T. Woodhouse, and team	11/14	35 000 USD	
5,0 %	0,5 %	1,9 %		Luxemburg				03/05	P. Kirkman (NY), T. Woodhouse, and team	11/14	35 000 USD	
5,0 %	0,5 %	1,9 %		Luxemburg				06/11	P. Kirkman (NY), T. Woodhouse, and team	11/14	35 000	
5,0 %	0,5 %	1,9 %		Luxemburg	0,3			04/07	Highbridge Capital Management	04/07	35 000	
5,0 %	0,5 %	1,9 %		Luxemburg				07/08	Highbridge Capital Management	04/07	35 000 USD	
enint. 5,0%	0,0 %	1,5 %	2,0 %	Luxemburg	6,1			08/01	C. Thomas	09/03	1 000 e	
0,0 %	0,0 %	2,0 %	2,0 %	Norja	305,9	6,3	9 100	11/99	O. Dybvad	02/13	500 e	10,1
5,0 %	1,0 %	1,6 %		Luxemburg	2818,3			10/08	H. P. Portner	10/08	ei minimiä	
enint. 5%	enint. 1%	1,6 %		Luxemburg	898,9			05/05	C. Reyl, L. Belloni, A. De Lamaze	06/05	1 000	
enint. 5%	enint. 1%	1,6 %		Luxemburg	438,4			10/06	Yves Kramer, Frédéric Dupraz	09/06	1 000	
0,0 %	0,0 %	0,3 %		Luxemburg				01/00	QEP Global EQ Team	09/01	500 000 USD	
0,3 %	0,3 %	1,2 %	1,8 %	Luxemburg	61,7			06/03			25 000	
0,3 %	0,3 %	1,2 %	1,8 %	Luxemburg				06/03			25 000	
enint. 0,7%	0,0 %	1,0 % b		Norja				08/97	K. Falnes	03/10	150	
enint. 0,7%	0,0 %	1,0 % b		Norja				12/93	B. Bredesen	03/10	150	
0,0 %	0,0 %	0,8 %		Luxemburg				10/08	Scott Birg	10/08	2 500 000 USD	
				Yhteensä	**11 253,7**	**7,1**	**9 514**					**11,9**

Merkintä-palkkio	Lunastus-palkkio	Hallin. ja säilytys-palkkio	Juoksevat kulut	Kotimaa	Rahasto-pääoma (MEUR)	Netto-merkinnät 1kk (MEUR)	Osuuden-omistajia	Perus-tettu (kk/v)	Salkunhoitaja	Toiminut alkaen	Minimi-sijoitus (EUR)	Nettomerk. vuoden alusta (MEUR)
0,0 %	0,0 %	1,0 %	1,2 %	Luxemburg	184,7			03/08	N. Stafford	01/08	ei minimiä	
enint. 5%	enint. 1%	2,7 %		Luxemburg	266,1			05/09	G. van der Geer, C. Lecamp	05/09	ei minimiä	
				Yhteensä	**450,8**	**0,0**	**0**					**0,0**

Merkintä-palkkio	Lunastus-palkkio	Hallin. ja säilytys-palkkio	Juoksevat kulut	Kotimaa	Rahasto-pääoma (MEUR)	Netto-merkinnät 1kk (MEUR)	Osuuden-omistajia	Perus-tettu (kk/v)	Salkunhoitaja	Toiminut alkaen	Minimi-sijoitus (EUR)	Nettomerk. vuoden alusta (MEUR)
0,0 %	0,0 %	1,0 %	1,4 %	Luxemburg	2,1			03/08			1 000 000 USD	
3,5 %	0,0 %	1,0 %	1,2 %	Luxemburg	301,7			03/08	S. Boutsis	01/10	ei minimiä	
0,0 %	0,0 %	1,0 %	1,2 %	Luxemburg	11,4			03/08	S. Buller	12/05	1 000 000 USD	
5,3 %	0,0 %	0,0 %		Luxemburg				08/05	J. V. Rodriguez	08/05	2 500	
5,3 %	0,0 %	0,0 %		Luxemburg				08/05	J. V. Rodriguez	08/05	2 500	
5,0 %	0,5 %	1,9 %		Luxemburg	28,5			09/06	K. Herr, J. Ko	09/10	35 000 USD	
5,0 %	0,5 %	1,9 %		Luxemburg				07/08	K. Herr, J. Ko	09/10	35 000	
enint. 5,0%	0,0 %	1,5 %	2,0 %	Luxemburg	20,0			11/06	G. De Blonay	01/15	1 000 e	
0,0 %	0,0 %	1,0 %	1,0 %	Norja	63,8	12,3	64	08/00	T. Nielsen	08/14	1 000 000 NOK	20,7
0,0 %	0,0 %	2,0 %	2,0 %	Norja				10/10	T. Nielsen	08/14	500 e	
				Yhteensä	**427,5**	**12,3**	**64**					**20,7**

a) Lunastuspalkkio riippuu sijoituksen pituudesta b) Tuottosidonnainen palkkio c) Kuukausisäästäjälle enintään 20 EUR d) Kuukausisäästäjälle enintään 30 EUR
e) Kuukausisäästäjälle enintään 50 EUR f) Kuukausisäästäjälle enintään 80 EUR g) Kuukausisäästäjälle enintään 100 EUR h) Kuukausisäästäjälle yli 100 EUR i) Sijoituskohteiden palkkioiden lisäksi

OSAKERAHASTOT TOIMIALA: ENERGIA JA YHTEISKUNTAPALVELUT

	TUOTTO												RISKI	TUOTTO / RISKI	
	10 v (% p.a.)	Sija	5 v (% p.a.)	Sija	3 v (% p.a.)	Sija	1 v (%)	Sija	6 kk (%)	Sija	1 kk (%)	Sija	Volatiliteetti 12kk (%)	Sharpe 12kk	Sharpe 5v
Candriam Sustainable World EUR C R	**6,3**	***2***	**13,8**	***2***	**19,3**	***1***	**32,4**	***1***	**19,6**	***3***	**3,1**	***3***	11,8	2,7	1,0
Invesco Energy A	**5,1**	***3***	2,8	*4*	2,8	*4*	-4,0	*4*	-13,0	*4*	0,4	*4*	25,1	-0,2	0,1
ODIN Offshore	3,6	*4*	-4,5	*5*	-8,5	*5*	-27,4	*5*	-25,6	*5*	-1,7	*5*	25,4	-1,1	-0,2
Pictet-Clean Energy-P USD			**6,5**	***3***	**18,3**	***2***	**28,8**	***2***	**20,0**	***1***	**5,3**	***1***	16,6	1,7	0,3
Pictet-Water-P EUR	**9,9**	***1***	**13,9**	***1***	**16,6**	***3***	**28,2**	***3***	**19,9**	***2***	**3,6**	***2***	11,8	2,4	0,9
Keskimäärin	**6,2**		**6,5**		**9,7**		**11,6**		**4,2**		**2,1**		**18,1**	**1,1**	**0,4**
MSCI World - Energy	*4,3*		*5,3*		*4,4*		*4,3*		*-4,9*		*0,5*		*19,9*	*0,2*	*0,2*
Rahastojen lukumäärä		4		5		5		5		5		5			

OSAKERAHASTOT TOIMIALA: TEKNOLOGIA JA TELEKOMMUNIKAATIO

	TUOTTO												RISKI	TUOTTO / RISKI	
	10 v (% p.a.)	Sija	5 v (% p.a.)	Sija	3 v (% p.a.)	Sija	1 v (%)	Sija	6 kk (%)	Sija	1 kk (%)	Sija	Volatiliteetti 12kk (%)	Sharpe 12kk	Sharpe 5v
FF - Global Technology Fund Y-EUR-ACC			**17,9**	***2***	**23,6**	***2***	**48,9**	***1***	**27,8**	***1***	**2,0**	***2***	15,1	3,2	1,1
FF - Global Telecommunications Fund Y-EUR-ACC			**14,6**	***3***	**18,1**	***3***	**29,7**	***3***	**17,6**	***3***	**0,5**	***3***	12,4	2,4	1,2
Pictet-Digital Communication-P USD	**13,1**	***1***	**18,3**	***1***	**23,7**	***1***	**42,0**	***2***	**23,8**	***2***	**2,7**	***1***	16,5	2,5	1,0
Keskimäärin	**13,1**		**16,9**		**21,8**		**40,2**		**23,1**		**1,7**		**14,7**	**2,7**	**1,1**
MSCI World - Information Technology	*9,5*		*16,3*		*19,8*		*47,1*		*23,6*		*1,9*		*15,0*	*3,1*	*0,9*
Rahastojen lukumäärä		1		3		3		3		3		3			

OSAKERAHASTOT TOIMIALA: TEOLLISUUS JA INFRASTRUKTUURI

	TUOTTO												RISKI	TUOTTO / RISKI	
	10 v (% p.a.)	Sija	5 v (% p.a.)	Sija	3 v (% p.a.)	Sija	1 v (%)	Sija	6 kk (%)	Sija	1 kk (%)	Sija	Volatiliteetti 12kk (%)	Sharpe 12kk	Sharpe 5v
FF - Global Industrials Fund Y-EUR-ACC			**8,0**	***2***	**10,3**	***2***	**16,2**	***3***	**9,4**	***3***	**1,9**	***3***	15,3	1,0	0,4
Holberg Triton															
Invesco Asia Infrastructure A EUR Hedged					0,9	*5*	8,3	*4*	3,2	*4*	0,2	*5*	9,6	0,8	
Invesco Asia Infrastructure A Acc			**6,6**	***3***	**8,9**	***3***	**39,1**	***1***	**20,9**	***2***	**4,7**	***1***	11,7	3,3	0,4
JPM Global Natural Resources A (acc) - EUR	**0,8**	***2***	-9,5	*5*	-15,9	*6*	-11,7	*6*	-14,0	*6*	-5,3	*6*	20,0	-0,6	-0,5
ODIN Maritim	**0,9**	***1***	-2,5	*4*	1,3	*4*	-10,9	*5*	-1,6	*5*	1,3	*4*	16,8	-0,7	-0,2
Pictet-Timber-P USD			**11,9**	***1***	**18,5**	***1***	**33,7**	***2***	**25,7**	***1***	**3,2**	***2***	13,5	2,5	0,6
Keskimäärin	**0,9**		**2,9**		**4,0**		**12,4**		**7,3**		**1,0**		**14,5**	**1,1**	**0,2**
MSCI World - Industrials	*6,9*		*13,2*		*18,1*		*29,4*		*20,2*		*2,2*		*12,6*	*2,3*	*0,8*
Rahastojen lukumäärä		2		5		6		6		6		6			

OSAKERAHASTOT TOIMIALA: TERVEYDENHOITO

	TUOTTO												RISKI	TUOTTO / RISKI	
	10 v (% p.a.)	Sija	5 v (% p.a.)	Sija	3 v (% p.a.)	Sija	1 v (%)	Sija	6 kk (%)	Sija	1 kk (%)	Sija	Volatiliteetti 12kk (%)	Sharpe 12kk	Sharpe 5v
Candriam Equities L Biotech C - CAP - USD	**23,6**	***1***	**32,6**	***2***	**50,4**	***2***	**84,6**	***2***	**47,7**	***2***	**6,4**	***3***	26,9	3,1	1,4
Candriam Equities L Biotech C - DIS - USD	**23,4**	***2***	**32,4**	***3***	**50,1**	***3***	**84,2**	***3***	**47,6**	***3***	6,4	*4*	26,9	3,1	1,4
Candriam Equities L Biotech I - CAP - USD			**34,0**	***1***	**52,0**	***1***	**86,3**	***1***	**48,2**	***1***	**6,5**	***2***	26,8	3,2	1,5
Candriam Equities L Biotech N - CAP - USD	**23,0**	***3***	32,0	*4*	49,8	*4*	83,8	*4*	47,3	*4*	6,4	*5*	26,9	3,1	1,4
Carnegie Medical	7,4	*6*	11,1	*8*	14,3	*8*									0,8
FF - Global Health Care Fund Y-EUR-ACC			21,4	*6*	32,7	*7*	62,1	*7*	34,8	*6*	**6,8**	***1***	14,0	4,4	1,7
Pictet-Biotech-P USD	16,4	*4*	26,4	*5*	44,0	*5*	76,2	*5*	46,1	*5*	6,2	*7*	26,0	2,9	1,0
Pictet-Generics-P USD	13,0	*5*	20,2	*7*	34,2	*6*	69,8	*6*	32,8	*7*	6,4	*6*	14,7	4,7	1,4
Keskimäärin	**17,8**		**26,3**		**40,9**		**78,1**		**43,5**		**6,4**		**23,2**	**3,5**	**1,3**
MSCI World - Health Care	*10,6*		*20,9*		*31,0*		*52,8*		*29,5*		*5,5*		*14,1*	*3,7*	*1,5*
Rahastojen lukumäärä		6		8		8		7		7		7			

VAIHTOEHTOISET SIJOITUKSET: HEDGE

	TUOTTO												RISKI	TUOTTO / RISKI	
	10 v (% p.a.)	Sija	5 v (% p.a.)	Sija	3 v (% p.a.)	Sija	1 v (%)	Sija	6 kk (%)	Sija	1 kk (%)	Sija	Volatiliteetti 12kk (%)	Sharpe 12kk	Sharpe 5v
AJ Value Hedge *			**9,0**	***1***	**14,2**	***1***	17,3	*8*	16,3	*9*	3,7	*6*	10,8	1,6	0,7
Estlander & Partners Freedom A *					2,3	*7*	24,1	*7*	13,5	*15*	-0,1	*25*	11,0	2,2	
Estlander & Partners Freedom B *					2,8	*6*	24,7	*6*	13,8	*14*	0,0	*24*	11,0	2,2	
Estlander & Partners Freedom C *					3,6	*4*	25,5	*4*	14,2	*12*	0,0	*22*	11,0	2,3	
Estlander & Partners Freedom D *					**3,9**	***3***	**25,9**	***3***	14,3	*11*	0,1	*21*	11,0	2,3	
Estlander & Partners Freedom E *					1,6	*8*	25,3	*5*	14,1	*13*	0,0	*23*	11,0	2,3	
Estlander & Partners Presto C *			**-3,0**	***3***	-6,2	*9*	2,8	*11*	8,0	*18*	0,6	*17*	13,8	0,2	-0,2
Estlander & Partners Presto D *							2,0	*14*	7,6	*20*	0,5	*19*	13,8	0,1	
Estlander & Partners Presto E *							2,5	*12*	7,8	*19*	0,5	*18*	13,8	0,2	
Estlander & Partners Presto F *							3,3	*10*	8,2	*17*	0,6	*16*	13,8	0,2	
JPM Systematic Alpha A (acc) - EUR					3,0	*5*	0,9	*15*	0,4	*25*	0,7	*15*	3,4	0,2	
Jupiter Europa L Eur A Acc			**5,5**	***2***	**9,3**	***2***	10,2	*9*	14,7	*10*	1,9	*11*	7,9	1,3	0,7
Legg Mason Brandywine Gl. Fix Abs. Ret. *							**34,3**	***2***	19,3	*8*	3,4	*7*	9,7	3,5	
Legg Mason Western Asset Macro Opportunities Bond A							**35,0**	***1***	19,4	*7*	4,6	*5*	9,8	3,6	
Pictet - Absolute Return Fixed Income							2,4	*13*	1,5	*24*	0,2	*20*	1,6	1,4	
Pictet Total Return - Diversified Alpha I EUR *									4,2	*22*	1,6	*13*			
Pictet Total Return - Diversified Alpha P EUR *									4,0	*23*	1,6	*14*			
Pictet Total Return - Diversified Alpha HI USD *									**21,8**	***2***	**6,1**	***2***			
Pictet Total Return - Diversified Alpha HP USD *									**21,5**	***3***	**6,0**	***3***			
Pictet Total Return - Diversified Alpha HI CHF *									19,7	*5*	3,2	*9*			
Pictet Total Return - Diversified Alpha HP CHF *									19,5	*6*	3,1	*10*			
Pictet Total Return - Diversified Alpha HI JPY *									12,1	*16*	5,5	*4*			
Pictet Total Return - Diversified Alpha J EUR *									4,3	*21*	1,6	*12*			
Pictet Total Return - Diversified Alpha HJ USD *									**21,9**	***1***	**6,1**	***1***			
Pictet Total Return - Diversified Alpha HJ CHF *									19,9	*4*	3,2	*8*			
Keskimäärin			**3,8**		**3,8**		**15,8**		**12,9**		**2,2**		**10,2**	**1,6**	**0,4**
3kk Euribor -indeksi	*1,9*		*0,7*		*0,3*		*0,2*		*0,0*		*0,0*		*0,0*	*0,0*	*0,0*
Rahastojen lukumäärä		0		3		9		15		25		25			

* erikoissijoitusrahasto

Merkintä-palkkio	Lunastus-palkkio	Hallin. ja säilytys-palkkio	Juoksevat kulut	Kotimaa	Rahasto-pääoma (MEUR)	Netto-merkinnät 1kk (MEUR)	Osuuden-omistajia	Perus-tettu (kk/v)	Salkunhoitaja	Toiminut alkaen	Minimi-sijoitus (EUR)	Nettomerk. vuoden alusta (MEUR)
2,5 %	0,0 %	1,6 %		Belgia				04/98	Candriam Belgium		ei minimiä	
5,3 %	0,0 %	0,0 %	2,0 %	Luxemburg				02/01	A. Lees, T. Dann II	01/09	1 500	
0,0 %	0,0 %	2,0 %	2,0 %	Norja	143,3	-4,1	11 587	11/00	L. Mohagen	06/14	500 e	-5,8
enint. 5%	enint. 1%	1,6 %		Luxemburg	370,8			05/07	Chollet, Diana	03/09	ei minimiä	
enint. 5%	enint. 1%	1,6 %		Luxemburg	2972,0			01/00	Portner, Rohner, Bisschop	05/01	1 000	
				Yhteensä	**3 486,2**	**-4,1**	**11 587**					**-5,8**

Merkintä-palkkio	Lunastus-palkkio	Hallin. ja säilytys-palkkio	Juoksevat kulut	Kotimaa	Rahasto-pääoma (MEUR)	Netto-merkinnät 1kk (MEUR)	Osuuden-omistajia	Perus-tettu (kk/v)	Salkunhoitaja	Toiminut alkaen	Minimi-sijoitus (EUR)	Nettomerk. vuoden alusta (MEUR)
3,5 %	0,0 %	1,0 %	1,2 %	Luxemburg	142,2			03/08	D. Solomakhin	11/08	ei minimiä	
0,0 %	0,0 %	1,0 %	1,2 %	Luxemburg	25,1			03/08	A. Shivram	11/08	ei minimiä	
enint. 5%	enint. 1%	1,6 %		Luxemburg	403,1			11/97	Lippens, Sejournet	09/07	1 000	
				Yhteensä	**570,4**	**0,0**	**0**					**0,0**

Merkintä-palkkio	Lunastus-palkkio	Hallin. ja säilytys-palkkio	Juoksevat kulut	Kotimaa	Rahasto-pääoma (MEUR)	Netto-merkinnät 1kk (MEUR)	Osuuden-omistajia	Perus-tettu (kk/v)	Salkunhoitaja	Toiminut alkaen	Minimi-sijoitus (EUR)	Nettomerk. vuoden alusta (MEUR)
0,0 %	0,0 %	1,0 %	1,2 %	Luxemburg	21,5			03/08	A. Lodha	04/08	ei minimiä	
0,0 %	0,0 %	2,0 %		Norja	18,1			02/15	J. Molnes	02/15	1 000 NOK	
5,3 %	0,0 %	0,0 %	2,0 %	Luxemburg				03/10	M. Lee & C. Sambhshivan	03/06	1 500	
5,3 %	0,0 %	0,0 %	2,0 %	Luxemburg				03/06	M. Lee & C. Sambhshivan	03/06	1 500	
5,0 %	0,5 %	1,9 %		Luxemburg	146,7			12/04	Neil Gregson		35 000	
0,0 %	0,0 %	2,0 %	2,0 %	Norja	68,7	-2,2	6 694	10/94	L. Mohagen	06/14	500 e	-5,4
enint. 5,0 %	enint. 1%	1,6 %		Luxemburg	410,3			09/08	Micheli, Butz	09/08	ei minimiä	
				Yhteensä	**665,4**	**-2,2**	**6 694**					**-5,4**

Merkintä-palkkio	Lunastus-palkkio	Hallin. ja säilytys-palkkio	Juoksevat kulut	Kotimaa	Rahasto-pääoma (MEUR)	Netto-merkinnät 1kk (MEUR)	Osuuden-omistajia	Perus-tettu (kk/v)	Salkunhoitaja	Toiminut alkaen	Minimi-sijoitus (EUR)	Nettomerk. vuoden alusta (MEUR)
3,5 %	0,0 %	1,5 %		Luxemburg				04/00	Candriam Luxembourg		ei minimiä	
3,5 %	0,0 %	1,5 %		Luxemburg				06/00	Candriam Luxembourg		ei minimiä	
0,0 %	0,0 % a	0,8 %		Luxemburg				03/10	Candriam Luxembourg		250 000	
0,0 %	0,0 %	2,0 %		Luxemburg				08/02	Candriam Luxembourg		ei minimiä	
1,0 %	1,0 %	1,7 %		Luxemburg	327,7			12/98	A. Fatouros	03/09	5 000	
0,0 %	0,0 %	1,0 %	1,2 %	Luxemburg	138,9			03/08	H. Natoff	01/06	ei minimiä	
enint. 5%	enint. 1%	1,6 %		Luxemburg	1 237,2			11/95	M. Sjöström (SAM)	12/95	1 000	
enint. 5%	enint. 1%	1,6 %		Luxemburg	639,1			06/04	ika, Sjöström (Sectoral Asset Management)	04/11	1 000 USD	
				Yhteensä	**2 342,9**	**0,0**	**0**					**0,0**

Merkintä-palkkio	Lunastus-palkkio	Hallin. ja säilytys-palkkio	Juoksevat kulut	Kotimaa	Rahasto-pääoma (MEUR)	Netto-merkinnät 1kk (MEUR)	Osuuden-omistajia	Perus-tettu (kk/v)	Salkunhoitaja	Toiminut alkaen	Minimi-sijoitus (EUR)	Nettomerk. vuoden alusta (MEUR)
enint. 3%	enint. 1%	1,5 % b	1,6 %	Suomi	6,8	-0,2	184	09/05	Rajakenttä, Selenius	09/05	1 000 h	-0,4
3,0 %	1,0 %	3,0 % b	3,0 %	Suomi	67,5	7,3	1 002	07/10	Estlander & Partners Ltd	07/10	1 000 g	5,0
2,0 %	1,0 %	2,5 % b	2,5 %	Suomi				07/10	Estlander & Partners Ltd	07/10	100 000	
1,0 %	0,0 %	1,8 % b	1,8 %	Suomi				07/10	Estlander & Partners Ltd	07/10	500 000	
0,0 %	0,0 %	1,5 % b	1,5 %	Suomi				07/10	Estlander & Partners Ltd	07/10	1 500 000	
1,0 %	0,5 %	2,0 % b	2,0 %	Suomi				05/11	Estlander & Partners Ltd	07/10	300 000	
1,0 %	0,0 %	2,0 %	2,2 %	Suomi	6,1	-0,2	151	03/06	Martin Estlander	03/06	500 000	-0,4
2,5 %	1,0 %	2,8 % b	2,9 %	Suomi				09/13	Martin Estlander	03/06	20 000	
1,8 %	1,0 %	2,3 % b	2,4 %	Suomi				09/13	Martin Estlander	03/06	200 000	
0,0 %	0,0 %	1,5 % b	1,7 %	Suomi				09/13	Martin Estlander	03/06	1 500 000	
5,0 %	0,5 %	1,9 %		Luxemburg	92,4			07/09	azann Romahi, Katherine Santiago, Wei Li	07/09	35 000 USD	
enint. 5,0%	0,0 %	1,8 %	2,0 %	Luxemburg	0,4			01/10	M. Buhl-Nielsen	05/13	10 000 000 h	
0,0 %	0,0 %	1,7 %		Irlanti	1 343,9			04/12	D. Hoffman, S. Smith	01/91	ei minimiä	
0,0 %	0,0 %	1,8 %		Irlanti	752,6			11/13	S. K. Leech	11/13	1 000 USD h	
5,0 %	0,0 %	0,8 %		Luxemburg				12/13	C. Carre		ei minimiä	
0,0 %	0,0 % a	0,0 %		Luxemburg				05/14	A. Defise, L. Chua	05/14	1 000 000	
0,0 %	0,0 % a	0,0 %		Luxemburg				05/14	A. Defise, L. Chua	05/14	ei minimiä	
0,0 %	0,0 % a	0,0 %		Luxemburg				05/14	A. Defise, L. Chua	05/14	1 000 000	
0,0 %	0,0 % a	0,0 %		Luxemburg				05/14	A. Defise, L. Chua	05/14	ei minimiä	
0,0 %	0,0 % a	0,0 %		Luxemburg				05/14	A. Defise, L. Chua	05/14	1 000 000	
0,0 %	0,0 % a	0,0 %		Luxemburg				05/14	A. Defise, L. Chua	05/14	ei minimiä	
0,0 %	0,0 % a	0,0 %		Luxemburg				05/14	A. Defise, L. Chua	05/14	1 000 000	
0,0 %	0,0 % a	0,0 %		Luxemburg				05/14	A. Defise, L. Chua	05/14	100 000 000	
0,0 %	0,0 % a	0,0 %		Luxemburg				05/14	A. Defise, L. Chua	05/14	100 000 000	
0,0 %	0,0 % a	0,0 %		Luxemburg				05/14	A. Defise, L. Chua	05/14	100 000 000	
				Yhteensä	**2 269,6**	**6,9**	**1 337**					**4,2**

a) Lunastuspalkkio riippuu sijoituksen pituudesta b) Tuottosidonnainen palkkio c) Kuukausisäästäjälle enintään 20 EUR d) Kuukausisäästäjälle enintään 30 EUR
e) Kuukausisäästäjälle enintään 50 EUR f) Kuukausisäästäjälle enintään 80 EUR g) Kuukausisäästäjälle enintään 100 EUR h) Kuukausisäästäjälle yli 100 EUR i) Sijoituskohteiden palkkioiden lisäksi

VAIHTOEHTOISET SIJOITUKSET: MUUT

	TUOTTO												RISKI	TUOTTO / RISKI	
	10 v (% p.a.)	Sija	5 v (% p.a.)	Sija	3 v (% p.a.)	Sija	1 v (%)	Sija	6 kk (%)	Sija	1 kk (%)	Sija	Volatiliteetti 12kk (%)	Sharpe 12kk	Sharpe 5v
Amundi Funds Absol Volat Euro EQ IE (C)			-0,4	*4*	-4,5	*4*	-0,9	*5*	2,0	*5*	0,9	*4*	5,5	-0,2	-0,2
Amundi Funds Absol Volat World EQ IU (C)			**2,8**	***3***	**0,9**	***3***	**24,3**	***3***	**17,9**	***2***	**5,6**	***1***	9,5	2,5	0,2
Candriam World Alternative Alpha Dynamic I R EUR	**3,5**	***1***	**3,4**	***2***	**4,4**	***2***	3,6	*4*	3,1	*4*			3,2	1,1	0,9
Estlander & Partners Commodity C *											0,6	*5*			
Estlander & Partners Commodity B *											0,4	*6*			
Legg Mason Brandywine Global Income Optimiser							**24,7**	***2***	**14,8**	***3***	**3,6**	***3***	8,8	2,8	
Legg Mason Western Asset Global Multi Strategy			**9,4**	***1***	**11,1**	***1***	**32,8**	***1***	**18,6**	***1***	**4,5**	***2***	8,7	3,7	1,0
Keskimäärin	**3,5**		**3,8**		**3,0**		**16,9**		**11,3**		**2,6**		**7,2**	**2,0**	**0,5**
3kk Euribor -indeksi	*1,9*		*0,7*		*0,3*		*0,2*		*0,0*		*0,0*		*0,0*	*0,0*	*0,0*
Rahastojen lukumäärä		1		4		4		5		5		6			

YHDISTELMÄRAHASTOT: MAAILMA

	10 v (% p.a.)	Sija	5 v (% p.a.)	Sija	3 v (% p.a.)	Sija	1 v (%)	Sija	6 kk (%)	Sija	1 kk (%)	Sija	Volatiliteetti 12kk (%)	Sharpe 12kk	Sharpe 5v
FF - Growth & Income Fund Y-USD-ACC			9,7	*5*	13,3	*4*	30,1	*5*	17,8	*5*	3,3	*8*	8,7	3,5	1,0
Active Multi-Strategy AA EUR							1,1	*28*	1,2	*29*	-1,9	*32*	6,5	0,1	
Active Multi-Strategy BA EUR							1,4	*27*	1,3	*28*	-1,9	*31*	6,5	0,2	
Active Multi-Strategy BD EUR							1,4	*26*	1,4	*27*	-1,8	*30*	6,5	0,2	
Active Multi-Strategy IA EUR							1,9	*25*	1,6	*26*	-1,8	*29*	6,5	0,3	
Active Multi-Strategy ID EUR							1,9	*24*	1,6	*25*	-1,8	*28*	6,5	0,3	
Carmignac Patrimoine A EUR acc	**8,4**	***2***	6,9	*9*	9,6	*8*	23,5	*9*	15,6	*9*	3,1	*9*	8,1	2,9	0,8
EPL Trendi							26,1	*7*	18,5	*4*	**4,5**	***1***	8,4	3,1	
Estlander & Partners Dynamic A *									4,6	*23*	-0,6	*26*			
Estlander & Partners Dynamic B *									4,8	*22*	-0,5	*25*			
Estlander & Partners Dynamic C *									5,1	*19*	-0,5	*24*			
FF - Euro Balanced Fund Y-EUR-ACC			**11,2**	***3***	**16,5**	***3***	19,7	*12*	16,7	*7*	2,7	*11*	9,6	2,0	0,9
FF - Multi Asset Strategic Fund Y-USD-ACC			7,4	*7*	10,9	*6*	21,5	*10*	12,8	*12*	2,1	*12*	7,8	2,7	0,7
Finlandia Fokus *							16,2	*13*	10,5	*13*	**4,5**	***3***	17,1	0,9	
Finlandia Globaali Allokaatio *							24,2	*8*	14,7	*10*	1,8	*15*	11,0	2,2	
Front Strategia A3					9,1	*9*	21,3	*11*	13,7	*11*	2,7	*10*	7,1	3,0	
Front Struktuuri A1 *					4,0	*16*	3,9	*21*	0,1	*30*	1,5	*16*	15,9	0,2	
Invesco Asia Balanced A Acc	6,8	*4*	**11,2**	***2***	12,6	*5*	31,9	*4*	16,4	*8*	3,6	*7*	9,3	3,4	1,1
Invesco Asia Balanced A EUR Hedged			5,9	*11*	4,4	*15*	2,7	*23*	-0,7	*32*	-1,0	*27*	5,8	0,4	0,6
Invesco Balanced-Risk Allocation A			8,0	*6*	4,6	*14*	8,2	*17*	5,3	*17*	0,5	*18*	5,8	1,4	1,1
JPM Global Allocation Fund A (acc) - EUR							11,3	*16*	7,7	*16*	0,3	*20*	6,9	1,6	
JPM Global Balanced A (acc) - EUR	5,6	*5*	7,3	*8*	8,9	*11*	12,5	*15*	8,1	*15*	0,5	*17*	5,7	2,2	1,0
JPM Global Conservative Balanced A (acc) - EUR	2,8	*6*	2,6	*12*	6,2	*13*	13,2	*14*	8,9	*14*	2,0	*13*	4,7	2,7	0,4
JPM Global Income A (div) - EUR			6,5	*10*	7,3	*12*	5,6	*20*	5,1	*20*	-0,1	*21*	5,9	0,9	0,9
JPM Global Income A (acc) EUR					9,0	*10*	7,9	*18*	5,1	*21*	-0,1	*22*	5,7	1,4	
JPM Global Income A (acc) - USD (hedged)							**38,6**	***3***	**23,0**	***1***	**4,5**	***2***	10,2	3,7	
JPM Income Opportunity Plus A (perf) (acc) - USD					10,0	*7*	27,3	*6*	16,9	*6*	4,2	*4*	8,2	3,3	
JPM Income Opportunity Plus A (perf) (acc) - EUR (hedged)					2,3	*18*	-0,9	*29*	-0,2	*31*	-0,3	*23*	2,1	-0,5	
JPMorgan Asia Pacific Income A (dist) - USD	**7,7**	***3***	11,1	*4*	**16,8**	***2***	**40,6**	***1***	**21,7**	***3***	4,2	*5*	8,8	4,6	1,0
JPMorgan Asia Pacific Income A (acc) - USD	**9,0**	***1***	**11,7**	***1***	**16,8**	***1***	**40,6**	***2***	**21,7**	***2***	4,2	*6*	8,8	4,6	1,1
Jupiter Strategic Total Return I Eur Acc					2,9	*17*	3,5	*22*	2,2	*24*	0,4	*19*	1,4	2,3	
Pictet-Absolute Return Global Diversified-P EUR			2,4	*13*	1,8	*19*	7,3	*19*	5,2	*18*	1,8	*14*	5,0	1,4	0,4
Keskimäärin	**6,7**		**7,8**		**8,8**		**15,3**		**9,0**		**1,2**		**7,6**	**1,9**	**0,8**
MSCI World Index (TR Net Dividend)	*8,4*		*15,1*		*20,6*		*35,9*		*20,9*		*2,8*		*12,0*	*3,0*	*1,0*
Rahastojen lukumäärä		6		13		19		29		32		32			

PITKÄ KORKO: VALTIORISKI EUROALUE

	10 v (% p.a.)	Sija	5 v (% p.a.)	Sija	3 v (% p.a.)	Sija	1 v (%)	Sija	6 kk (%)	Sija	1 kk (%)	Sija	Volatiliteetti 12kk (%)	Sharpe 12kk	Duraatio
Candriam Bonds Euro Convergence L R EUR					**8,6**	***3***	**13,1**	***3***	6,2	*4*	0,6	*6*	5,2	2,5	
Candriam Bonds Euro Government L R EUR					8,1	*5*	**13,4**	***1***	**7,2**	***1***	**1,2**	***2***	3,2	4,1	
Candriam Bonds Euro Inflation Linked I R EUR	**3,1**	***3***	2,8	*4*	4,1	*6*	8,9	*6*	4,5	*6*	**1,4**	***1***	4,2	2,1	
Candriam Bonds Euro Inflation Linked IR R EUR			-5,1	*7*	-3,6	*9*	-3,0	*9*	-1,0	*9*	0,4	*8*	3,3	-1,0	
JPM Euro Government Short Duration Bond A Acc (EUR)			1,8	*6*	2,0	*8*	1,4	*8*	0,4	*8*	0,0	*9*	1,0	1,2	
Pictet-EUR Government Bonds-P			**6,2**	***3***	8,5	*4*	**13,2**	***2***	**7,0**	***2***	**1,2**	***3***	3,0	4,3	
Pictet-EUR Inflation Linked Bonds-P			2,7	*5*	3,3	*7*	8,2	*7*	4,1	*7*	1,2	*4*	4,0	2,0	
Schroder ISF EURO Bond	**5,7**	***1***	**7,0**	***1***	**8,6**	***2***	10,6	*5*	5,3	*5*	0,5	*7*	2,5	4,2	
Schroder ISF EURO Government Bond	**4,8**	***2***	**6,8**	***2***	**9,0**	***1***	13,0	*4*	**6,6**	***3***	1,1	*5*	3,2	4,0	
Keskimäärin	**4,5**		**3,2**		**5,4**		**8,7**		**4,5**		**0,8**		**3,3**	**2,6**	
JPM EMU Government Bond Index	*5,3*		*6,3*		*9,3*		*13,9*		*7,3*		*1,2*		*3,0*	*4,5*	
Rahastojen lukumäärä		3		7		9		9		9		9			

* erikoissijoitusrahasto

Merkintä-palkkio	Lunastus-palkkio	Hallin. ja säilytys-palkkio	Juoksevat kulut	Kotimaa	Rahasto-pääoma (MEUR)	Netto-merkinnät 1kk (MEUR)	Osuuden-omistajia	Perus-tettu (kk/v)	Salkunhoitaja	Toiminut alkaen	Minimi-sijoitus (EUR)	Nettomerk. vuoden alusta (MEUR)
2,5 %	0,0 %	0,6 % b	84,0 %	Luxemburg	976,4			11/06	G. Keskin	01/07	500 000 USD	
2,5 %	0,0 %	0,6 % b	87,0 %	Luxemburg	894,8			11/07	G. Keskin	11/07	500 000 USD	
0,0 %	0,0 %	0,9 %	1,0 %	Luxemburg				12/02	Candriam Luxembourg		250 000	
0,0 %	0,0 %	1,5 % b		Suomi	25,2	-0,2	6	11/14	Estlander & Partners Oy	11/14	1 500 000	1,2
2,0 %	1,0 %	2,0 % b		Suomi				02/15	Estlander & Partners Oy	11/14	200 000	
0,0 %	0,0 %	1,6 %		Irlanti	3,7			06/13	G. Herbert	01/99	ei minimiä	
0,0 %	0,0 %	0,6 %		Irlanti	1223,9			08/02	I. Edmonds	01/96	ei minimiä	
				Yhteensä	**3 123,9**	**-0,2**	**6**					**1,2**

Merkintä-palkkio	Lunastus-palkkio	Hallin. ja säilytys-palkkio	Juoksevat kulut	Kotimaa	Rahasto-pääoma (MEUR)	Netto-merkinnät 1kk (MEUR)	Osuuden-omistajia	Perus-tettu (kk/v)	Salkunhoitaja	Toiminut alkaen	Minimi-sijoitus (EUR)	Nettomerk. vuoden alusta (MEUR)
3,5 %	0,0 %	1,0 %	1,1 %	Luxemburg	12,4			03/08			ei minimiä	
1,0 %	1,0 %	1,8 %	2,4 %	Suomi	17,4	0,0	68	12/12	JAM Advisors	12/12	1 000	0,1
1,0 %	1,0 %	1,5 %	2,1 %	Suomi				12/12	JAM Advisors	12/12	100 000	
1,0 %	1,0 %	1,5 %	2,1 %	Suomi				12/12	JAM Advisors	12/12	100 000	
0,5 %	0,5 %	1,0 %	1,6 %	Suomi				12/12	JAM Advisors	12/12	1 000 000	
0,5 %	0,5 %	1,0 %	1,6 %	Suomi				12/12	JAM Advisors	12/12	1 000 000	
4,0 %	0,0 %	1,5 % b		Ranska				07/89	E. Carmignac, R. Ouahba	07/89	1 osuus	
3,0 %	1,0 %	3,0 % b	3,7 %	Suomi	139,1	5,3	1 576	12/12	Elite Varainhoito Oy		50	11,8
2,5 %	1,0 %	1,9 %		Suomi	8,8	0,0	89	04/14	Estlander & Partners Oy	04/14	20 000 g	2,0
1,5 %	1,0 %	1,4 %		Suomi				04/14	Estlander & Partners Oy	04/14	100 000 g	
0,0 %	0,0 %	0,9 %		Suomi				04/14	Estlander & Partners Oy	04/14	1 000 000 g	
0,0 %	0,0 %	0,5 %	0,9 %	Luxemburg	91,9			03/08	R. Skelt, D. Simner, A. Hartmann	09/06	ei minimiä	
3,5 %	0,0 %	1,3 %	1,1 %	Luxemburg	139,7			03/08	T. Greetham	01/07	ei minimiä	
3,0 %	2,0 %	2,1 %		Suomi				12/13	Finlandia Group Oyj	12/13	500 g	
3,0 %	2,0 %	0,6 %		Suomi				08/13	Finlandia Group Oyj	08/13	ei minimiä	
0,0 %	0,0 %	0,9 %		Suomi	73,8	1,5	181	04/12	Front Capital Oy	09/10	1 000 000	0,7
0,0 %	0,0 %	0,3 %		Suomi	2,6	0,0	62	09/10	Front Capital Oy	09/10	1 000 000 h	-0,9
0,0 %	0,0 %	0,0 %	1,7 %	Luxemburg				09/03	M. Lee, F. Tai	10/05	0	
5,3 %	0,0 %	0,0 %	1,7 %	Luxemburg				03/10	M. Lee, F. Tai	10/05	1 500	
5,3 %	0,0 %	0,0 %	1,6 %	Luxemburg				09/09	S. E. Wolle	09/09	1 500	
5,0 %	0,5 %	1,3 %		Luxemburg	17,6			09/13	es Elliot, Talib Sheikh, Jonathan Cummings	09/13	35 000	
5,0 %	0,5 %	1,7 %		Luxemburg	455,0			07/95	Gareth Witcomb, Talib Sheikh	01/95	35 000	
5,0 %	0,5 %	1,5 %		Luxemburg	118,2			09/95	J. Elliot, T. Sheikh, G. Witcomb	09/14	35 000	
5,0 %	0,5 %	1,5 %		Luxemburg	3119,9			12/08	M. Schoenhaut, T. Sheikh	12/08	35 000	
5,0 %	0,5 %	1,3 %		Luxemburg				03/12	M. Schoenhaut, T. Sheikh	12/08	35 000	
5,0 %	0,5 %	1,3 %		Luxemburg	825,0			05/12	chael Schoenhaut (New York), Talib Sheikh	12/08	35 000 USD	
3,0 %	0,5 %	1,0 %		Luxemburg	24,6			10/11	W. Eigen	10/11	35 000	
3,0 %	0,5 %	1,0 %		Luxemburg				10/11	W. Eigen	10/11	35 000	
5,0 %	0,5 %	1,5 %		Luxemburg	232,0			06/01	J. Roskell, J. Ho, S. Chang, S. Ho		35 000 USD	
5,0 %	0,5 %	1,5 %		Luxemburg				03/05	J. Roskell, J. Ho, S. Chang, S. Ho		35 000 USD	
enint. 5,0%	0,0 %	0,7 % b	0,9 %	Luxemburg	125,4			10/10	M. Geldard and L. Manzi	10/10	10 000 000 h	
enint. 5%	enint. 1%	1,0 %		Luxemburg	350,1			03/06	C. Ontaneda, R. Matamoros	07/11	ei minimiä	
				Yhteensä	**5 753,5**	**6,8**	**1 976**					**13,7**

Merkintä-palkkio	Lunastus-palkkio	Hallin. ja säilytys-palkkio	Juoksevat kulut	Kotimaa	Rahasto-pääoma (MEUR)	Netto-merkinnät 1kk (MEUR)	Osuuden-omistajia	Perus-tettu (kk/v)	Salkunhoitaja	Toiminut alkaen	Minimi-sijoitus (EUR)	Nettomerk. vuoden alusta (MEUR)
2,5 %	0,0 %	0,6 %		Luxemburg				12/02	Candriam Luxembourg		ei minimiä	
2,5 %	0,0 %	0,6 %		Luxemburg				01/00	Candriam Luxembourg		ei minimiä	
0,0 %	0,0 %	0,3 %		Luxemburg				03/03	Candriam Luxembourg		250 000	
0,0 %	0,0 %	0,3 %		Luxemburg				05/09	Candriam Luxembourg		250 000	
3,0 %	0,5 %	0,6 %		Luxemburg	48,8			02/09	David Tan	02/09	35 000	
enint. 5%	enint. 1%	0,4 %		Luxemburg	945,6			05/06	A. S. Balcazar, D. Bopp, M. Benhaim	06/11	1 000	
enint. 5%	enint. 1%	0,4 %		Luxemburg	76,0			08/06	M. Benhaim, A. S. Balcazar	08/06	1 000	
0,0 %	0,0 %	0,5 %		Luxemburg				01/00	G. Isaac, B. Jolly	11/11	500 000	
0,0 %	0,0 %	0,2 %		Luxemburg				01/00	David Scammell	04/08	500 000	
				Yhteensä	**1 070,3**	**0,0**	**0**					**0,0**

a) Lunastuspalkkio riippuu sijoituksen pituudesta b) Tuottosidonnainen palkkio c) Kuukausisäästäjälle enintään 20 EUR d) Kuukausisäästäjälle enintään 30 EUR
e) Kuukausisäästäjälle enintään 50 EUR f) Kuukausisäästäjälle enintään 80 EUR g) Kuukausisäästäjälle enintään 100 EUR h) Kuukausisäästäjälle yli 100 EUR i) Sijoituskohteiden palkkioiden lisäksi

PITKÄ KORKO: VALTIORISKI MAAILMA

	TUOTTO												RISKI	TUOTTO / RISKI	
	10 v (% p.a.)	Sija	5 v (% p.a.)	Sija	3 v (% p.a.)	Sija	1 v (%)	Sija	6 kk (%)	Sija	1 kk (%)	Sija	Volatiliteetti 12kk (%)	Sharpe 12kk	Duraatio
FF - Global Inflation-Linked Bond Fund Y-EUR-ACC (Hedged)			2,2	9	-0,4	12	0,1	12	-0,7	12	-0,4	12	2,5	-0,1	
FF - US Dollar Bond Fund Y-USD-ACC			**10,7**	**1**	**11,9**	**1**	**37,4**	**1**	**22,0**	**1**	**5,3**	**1**	8,3	4,5	
JPM Global Government Bond A Acc (EUR)			4,6	8	4,3	9	8,3	9	4,6	9	0,7	9	2,6	3,1	
JPM Global Government Short Duration Bond A (acc) EUR			1,0	10	0,8	10	1,0	10	0,5	10	0,1	11	0,8	1,1	
JPM US Short Duration Bond A (acc) - USD					8,0	4	29,1	4	17,6	4	4,7	4	7,6	3,8	
JPM US Short Duration Bond A (acc) - EUR (Hedged)					0,3	11	0,6	11	0,4	11	0,2	10	0,9	0,4	
Pictet - Global Bonds-P USD *	**4,4**	**3**	6,1	5	5,9	7	23,1	6	13,4	6	3,5	5	8,0	2,8	
Pictet - Global Bonds-P EUR *			6,2	4	5,8	8	23,1	7	14,5	5	3,5	6	5,2	4,4	
Pictet-USD Government Bonds-P	**5,8**	**2**	**8,5**	**2**	**9,9**	**2**	**35,7**	**2**	**21,5**	**2**	**5,1**	**2**	8,3	4,3	
Pictet-USD Short Mid-Term Bonds-P	4,3	4	5,4	7	7,9	5	**29,3**	**3**	**17,7**	**3**	**4,7**	**3**	7,7	3,8	
Schroder ISF Global Bond	**6,1**	**1**	**7,9**	**3**	7,8	6	23,7	5	11,8	7	3,3	7	7,1	3,3	
SKAGEN Tellus			5,9	6	**8,9**	**3**	18,5	8	10,4	8	2,1	8	7,1	2,6	
Keskimäärin	**5,1**		**5,8**		**5,9**		**19,2**		**11,1**		**2,7**		**5,5**	**2,8**	
Merrill Lynch Global Government Bond Index II	*5,3*		*6,6*		*6,1*		*22,9*		*14,1*		*3,6*		*5,2*	*4,3*	
Rahastojen lukumäärä		4		10		12		12		12		12			

PITKÄ KORKO: KEHITTYVÄT MARKKINAT

	TUOTTO												RISKI	TUOTTO / RISKI	
	10 v (% p.a.)	Sija	5 v (% p.a.)	Sija	3 v (% p.a.)	Sija	1 v (%)	Sija	6 kk (%)	Sija	1 kk (%)	Sija	Volatiliteetti 12kk (%)	Sharpe 12kk	Duraatio
Aberdeen Global - Emerging Markets Corporate Bond A2					11,2	13	29,1	17	13,5	21	**5,0**	**3**	8,3	3,5	
Aberdeen Global - Emerging Markets Corporate Bond I2					11,8	9	29,8	16	13,9	19	**5,1**	**2**	8,3	3,6	
Aberdeen Global Emerging Markets Local Currency Bond A1					-3,1	44	6,4	37	2,0	38	0,1	36	10,3	0,6	
Aberdeen Global Emerging Markets Local Currency Bond I2					1,5	42	12,2	34	4,6	33	0,5	34	10,2	1,2	
Aberdeen Global-Select EM Bond A1	7,8	4	7,8	10	6,5	21	23,0	25	11,2	24	3,5	23	9,4	2,4	
Aberdeen Global-Select EM Bond A2EUR					2,5	36	0,2	47	-2,8	47	-0,6	44	5,5	0,0	
Amundi Funds Bond Global Emerging Local Currency IU (C)	6,8	6	5,0	21	4,1	28	15,0	28	7,9	27	1,2	29	10,6	1,4	
BI SICAV Emerging Markets Corporate Debt			6,2	15	5,5	23	4,4	42	0,8	41	0,7	33	2,6	1,6	
BI SICAV Global Emerging Markets Debt SRI I			5,4	18	4,3	27	1,2	46	-2,1	46			2,9	0,4	
Candriam Bonds Emerging Markets I R USD	**10,8**	**1**	**12,9**	**2**	**13,7**	**2**	35,5	5	18,3	6	4,6	8	9,0	3,9	
Candriam Bonds Emerging Markets L R USD					12,9	4	34,7	8	18,0	10	4,5	13	9,0	3,8	
Candriam Bonds Emerging Markets C Hedged R EUR					4,8	24	5,0	41	0,8	40	-0,1	41	4,8	1,0	
Candriam Bonds Emerging Markets C - CAP - USD			**12,2**	**3**	**13,1**	**3**	34,9	6	18,1	8	4,5	12	9,0	3,9	
Candriam Bonds Emerging Markets C - DIS - USD			6,9	13	8,5	18	30,7	13	18,1	9	4,5	10	9,4	3,2	
Candriam Bonds Emerging Markets Z - CAP- USD			**13,6**	**1**	**14,4**	**1**	**36,5**	**1**	18,8	4	4,6	7	9,0	4,0	
FF - Emerging Market Debt Fund Y-USD-ACC			10,7	5	12,6	5	35,7	4	18,2	7	4,6	6	9,5	3,7	
HSBC GIF GEM Debt Total Return L1C			8,9	9	11,7	12	33,6	9	**19,1**	**3**	4,8	4	8,2	4,0	
HSBC GIF Global Emerging Markets Bond IC			11,5	4	11,8	10	32,5	10	17,7	11	**5,1**	**1**	9,9	3,2	
HSBC GIF Global Emerging Markets Local Debt IC			5,2	19	4,3	25	16,4	27	7,5	28	2,8	25	8,8	1,8	
Invesco Emerging Local Currencies Debt A Acc			4,1	26	2,4	37	13,7	29	5,7	31	1,4	27	10,0	1,4	
Invesco Emerging Local Currencies Debt A EUR Hedged			-1,1	31	-5,2	45	-11,5	48	-9,8	48	-3,1	47	8,5	-1,4	
Invesco Emerging Markets Bond A EUR Hedged	7,3	5	6,5	14	4,0	29	5,1	40	0,9	39	0,0	38	4,3	1,1	
Invesco Emerging Markets Bond A	3,1	11	5,8	17	6,3	22	27,6	20	15,0	16	4,1	17	9,0	3,0	
JPM EM IG Bond A (Acc) - USD					11,7	11	**36,2**	**2**	**20,3**	**1**	4,4	14	8,6	4,2	
JPM EM IG Bond A (Acc) - EUR (hedged)					3,7	30	6,1	38	2,7	36	-0,1	42	4,2	1,4	
JPM EM IG Bond A (Inc) - EUR (hedged)					3,7	31	6,1	39	2,7	37	-0,1	43	4,2	1,4	
JPM EM IG Bond A (dist) - USD							**36,2**	**3**	**20,3**	**2**	4,4	15	8,6	4,2	
JPM Emerging Markets Debt A (inc) - EUR Hedged	4,7	10	5,0	22	3,6	33	3,0	43	0,5	42	0,0	38	5,2	0,5	
JPM Emerging Markets Debt A (acc) - EUR Hedged	5,7	8	6,2	16	3,6	32	2,9	44	0,5	43	0,0	39	5,2	0,5	
JPM Emerging Markets Local Currency Debt A (acc) EUR			4,3	24	2,1	38	13,3	31	6,0	29	0,8	32	9,2	1,4	
JPM Emerging Markets Local Currency Debt A (acc) USD			4,2	25	2,1	39	13,0	32	5,6	32	1,2	31	10,2	1,3	
JPM Emerging Markets Strategic Bond A (perf) (acc) - USD					12,3	7	30,6	14	16,9	12	3,7	21	8,5	3,6	
JPM Emerging Markets Strategic Bond A (perf) (acc) - EUR (hedged)					4,3	26	1,6	45	-0,2	44	-0,9	45	4,0	0,3	
JPM Total Emerging Markets Income A (acc) - EUR							23,3	23	11,6	22	1,2	30	10,4	2,2	
JPM Total Emerging Markets Income A (acc) - USD							23,1	24	11,2	23	1,5	26	10,6	2,2	
Legg Mason Western Asset Emerging Markets Corporate Bond					9,7	16	23,8	22	9,7	25	4,7	5	9,5	2,5	
Pictet-Asian Local Currency Debt-P USD			7,3	12	7,5	20	30,0	15	16,6	13	4,0	18	8,3	3,6	
Pictet-Emerging Local Currency Debt-P USD			3,6	29	1,7	41	13,6	30	5,8	30	1,3	28	11,1	1,2	
Pictet-Global Emerging Currencies-P USD			3,0	30	3,5	34	17,4	26	9,2	26	4,5	11	8,4	2,0	
Pictet-Global Emerging Debt-P USD	**10,0**	**2**	10,6	6	11,9	8	34,8	7	18,6	5	4,5	9	10,1	3,4	
Pictet-Latin American Local Currency Debt-P USD			3,7	28	-0,3	43	6,8	36	-0,7	45	-2,4	46	14,9	0,4	
Schroder ISF Asian Bond Absolute Return	5,1	9	7,3	11	9,4	17	30,9	12	16,3	14	4,2	16	8,1	3,8	
Schroder ISF EMD Absolute Return	5,9	7	5,1	20	8,5	19	24,0	21	13,7	20	3,5	22	8,2	2,9	
T. Rowe Price Emerging Local Markets Bond I			4,5	23	2,8	35	12,5	33	4,3	35	0,0	37	10,3	1,2	
T. Rowe Price Global Emerging Markets Bond I	**9,2**	**3**	10,3	7	10,8	14	28,9	18	14,3	18	3,2	24	9,9	2,9	
UBAM - Emerging Market Bond I CAP			9,7	8	10,5	15	28,9	19	14,4	17	3,9	20	9,6	3,0	
UBAM - Emerging Market Corp Bond I CAP					12,3	6	31,8	11	16,1	15	3,9	19	8,6	3,7	
UBAM - Local Currency Emerging Market Bond IC USD			4,1	27	1,9	40	11,7	35	4,4	34	0,2	35	9,8	1,2	
Keskimäärin	**6,9**		**6,8**		**6,6**		**19,6**		**9,5**		**2,3**		**8,4**	**2,2**	
Merrill Lynch Emerging Markets Sovereign & Credit TR	*9,1*		*10,4*		*13,2*		*5,7*		*2,9*		*-0,2*		*5,4*	*1,0*	
Rahastojen lukumäärä		11		31		45		48		48		47			

* erikoissijoitusrahasto

Merkintä-palkkio	Lunastus-palkkio	Hallin. ja säilytys-palkkio	Juoksevat kulut	Kotimaa	Rahasto-pääoma (MEUR)	Netto-merkinnät 1kk (MEUR)	Osuuden-omistajia	Perus-tettu (kk/v)	Salkunhoitaja	Toiminut alkaen	Minimi-sijoitus (EUR)	Nettomerk. vuoden alusta (MEUR)
0,0 %	0,0 %	0,3 %	0,5 %	Luxemburg	196,3			05/08	A. Weir	05/08	1 000 000	
0,0 %	0,0 %	1,0 %	0,8 %	Luxemburg	238,4			03/08	R. Patel	03/09	1 000 000 USD	
3,0 %	0,5 %	0,7 %		Luxemburg	22,3			02/09	D. Tan	10/09	35 000	
3,0 %	0,5 %	0,6 %		Luxemburg	2,6			02/09	D. Tan	06/12	35 000	
3,0 %	0,5 %	0,8 %		Luxemburg	48,6			12/10	G. Hrivnak, R. Figuly	06/12	35 000 USD	
3,0 %	0,5 %	0,8 %		Luxemburg				03/11	G. Hrivnak, R. Figuly	06/12	35 000	
enint. 5%	enint. 1%	0,5 %		Luxemburg	158,4			08/01	A. S. Balcazar, M. Benhaim	06/11	ei minimiä	
enint. 5%	enint. 1%	0,4 %		Luxemburg				06/07	A. S. Balcazar, M. Benhaim	06/11	ei minimiä	
enint. 5%	enint. 1%	0,4 %		Luxemburg	426,9			02/92	Balcazar, Benhaim	01/09	1 000	
enint. 5%	enint. 1%	0,3 %		Luxemburg	211,9			09/03	M. Magnin, F. Salmon	12/05	1 000	
0,0 %	0,0 %	0,5 %		Luxemburg				01/00	B. Jolly, G. Isaac	11/11	500 000 USD	
0,0 %	0,0 %	0,8 %		Norja				09/06	T.Hoien	09/06	150	
				Yhteensä	**1 305,4**	**0,0**	**0**					**0,0**

Merkintä-palkkio	Lunastus-palkkio	Hallin. ja säilytys-palkkio	Juoksevat kulut	Kotimaa	Rahasto-pääoma (MEUR)	Netto-merkinnät 1kk (MEUR)	Osuuden-omistajia	Perus-tettu (kk/v)	Salkunhoitaja	Toiminut alkaen	Minimi-sijoitus (EUR)	Nettomerk. vuoden alusta (MEUR)
4,3 %	0,0 %	1,5 %		Luxemburg	91,3			03/11	Emerg. Markets Debt Team	03/11	1 500 USD	
4,3 %	0,0 %	1,0 %		Luxemburg				04/11	Emerg. Markets Debt Team	03/11	1 000 000 USD	
4,3 %	0,0 %	1,5 %		Luxemburg	12,1			04/10	EM FI Team	08/12	1 500 USD h	
4,3 %	0,0 %	1,0 %		Luxemburg				04/10	EM FI Team	08/12	1 000 000 USD h	
4,3 %	0,0 %	1,6 %		Luxemburg	236,2			08/01	Emerging Markets FI Team	08/12	1 500 USD h	
4,3 %	0,0 %	1,6 %		Luxemburg				08/01	Emerging Markets FI Team	08/12	1 500 USD h	
2,5 %	0,0 %	0,8 % b	93,0 %	Luxemburg	194,2			04/01	T. Delabre	05/10	500 000 USD	
0,0 %	0,0 %	0,8 %		Luxemburg	24,0			09/06	S. Bertelsen	03/00	1 000 000	
0,0 %	0,0 %	0,9 %		Luxemburg	15,3			06/07	T. H. Pedersen	08/97	1 000 000	
0,0 %	0,0 %	0,6 %		Luxemburg				03/98	Candriam Luxembourg		250 000	
2,5 %	0,0 %	1,0 %		Luxemburg				03/98	Candriam Luxembourg		ei minimiä	
2,5 %	0,0 %	1,0 %		Luxemburg				03/09	Candriam Luxembourg		ei minimiä	
2,5 %	0,0 %	1,0 %		Luxemburg				03/98	Candriam Luxembourg		ei minimiä	
2,5 %	0,0 %	1,0 %		Luxemburg				03/98	Candriam Luxembourg		ei minimiä	
0,0 %	0,0 %	0,0 %		Luxemburg				08/07	Candriam Luxembourg		ei minimiä	
0,0 %	0,0 %	0,7 %	1,1 %	Luxemburg	169,2			01/06	J. H. Carlson	01/06	1 000 000 USD	
enint. 5,54%	0,0 %	0,8 %		Luxemburg	471,2			06/07	G. Osses	01/11	1 000 000 USD	
enint. 5,54%	0,0 %	0,8 %		Luxemburg	469,0			07/98	G. Osses	01/11	1 000 000 USD	
enint. 5,54%	0,0 %	0,9 %		Luxemburg	48,1			07/07	G. Osses	01/11	1 000 000 USD	
5,3 %	0,0 %	0,0 %	1,9 %	Luxemburg				12/06	C. Calich	12/06	1 500	
3,1 %	0,0 %	0,0 %	1,9 %	Luxemburg				07/08	C. Calich	12/06	1 500	
0,0 %	0,0 %	0,0 %		Luxemburg				07/04	C. Calich	06/04	0	
5,3 %	0,0 %	0,0 %		Luxemburg				07/04	C. Calich	06/04	2 500	
3,0 %	0,5 %	1,2 %		Luxemburg	13,9			11/10	P-Y Bareau, M. Silvani, S. McKee	11/10	35 000 USD	
3,0 %	0,5 %	1,2 %		Luxemburg				11/10	P-Y Bareau, M. Silvani, S. McKee	11/10	35 000 USD	
3,0 %	0,5 %	1,2 %		Luxemburg				11/10	P-Y Bareau, M. Silvani, S. McKee	11/10	35 000 USD	
3,0 %	0,5 %	1,9 %		Luxemburg				10/12	P-Y Bareau, M. Silvani, S. McKee	11/10	35 000	
3,0 %	0,5 %	1,6 %		Luxemburg	29,8			03/97	P-Y Bareau, M. Silvani	10/09	35 000 USD	
3,0 %	0,5 %	1,6 %		Luxemburg				03/05	P-Y Bareau, M. Silvani	10/09	35 000 USD	
3,0 %	0,5 %	1,4 %		Luxemburg	111,0			01/08	D. Lambert, P.-Y. Bareau	01/08	35 000	
3,0 %	0,5 %	1,4 %		Luxemburg				01/08	D. Lambert, P.-Y. Bareau	01/08	35 000 USD	
3,0 %	0,5 %	1,4 % b		Luxemburg	50,1			04/11	P.Y. Bareau, J. Baxter		35 000 USD	
3,0 %	0,5 %	1,4 % b		Luxemburg				04/11	P.Y. Bareau, J. Baxter		35 000	
5,0 %	0,5 %	1,3 %		Luxemburg	4,3			09/13	erington, P. Bareau, J. Baxter, S.M. Luparia	03/14	35 000	
5,0 %	0,5 %	1,3 %		Luxemburg				09/13	erington, P. Bareau, J. Baxter, S.M. Luparia	03/14	35 000 USD	
0,0 %	0,0 %	0,7 %		Irlanti	82,9			10/11	M. Duda	06/05	ei minimiä	
enint. 5%	enint. 1%	1,2 %		Luxemburg	731,6			06/06	Lue-Fong, Ting, Petit	06/06	1 000	
enint. 5%	enint. 1%	1,2 %		Luxemburg	4 781,8			06/06	Lue-Fong, Emerging Debt Team	06/06	1 000	
enint. 5%	enint. 1%	0,9 %		Luxemburg	109,7			06/08	Lue-Fong, Emerging Debt Team	06/08	ei minimiä	
enint. 5%	enint. 1%	1,1 %		Luxemburg	4 474,7			04/99	Lue-Fong, Emerging Debt Team	12/05	1 000	
enint. 5%	enint. 1%	1,2 %		Luxemburg	665,0			11/07	Lue-Fong, Barton, Yee	11/07	ei minimiä	
0,0 %	0,0 %	0,8 %		Luxemburg				01/00	R. De Mello	07/11	500 000 USD	
0,0 %	0,0 %	0,9 %		Luxemburg				01/00	A. Guezour	09/05	500 000 USD	
0,7 %	0,0 %	0,0 %		Luxemburg				08/07	M. Konelius, I. Kelson, C. Rothery	08/07	2 500 000 USD	
0,0 %	0,0 %	0,7 %		Luxemburg	7,9			09/04	M.Conelius	09/04	2 500 000 USD	
0,0 %	0,0 %	0,8 %	1,1 %	Luxemburg				02/06	J-D. Bütikofer, D. Girault	02/06	1 share	
0,0 %	0,0 %	0,8 %	1,1 %	Luxemburg				06/10	J-D. Bütikofer, D. Girault	06/10	1 share	
5,0 %	0,0 %	1,0 %	1,1 %	Luxemburg				02/06	Union Bancaire Privée	02/06	ei minimiä	
				Yhteensä	**12 793,3**	**0,0**	**0**					**0,0**

a) Lunastuspalkkio riippuu sijoituksen pituudesta b) Tuottosidonnainen palkkio c) Kuukausisäästäjälle enintään 20 EUR d) Kuukausisäästäjälle enintään 30 EUR
e) Kuukausisäästäjälle enintään 50 EUR f) Kuukausisäästäjälle enintään 80 EUR g) Kuukausisäästäjälle enintään 100 EUR h) Kuukausisäästäjälle yli 100 EUR i) Sijoituskohteiden palkkioiden lisäksi

PITKÄ KORKO: LUOKITELLUT YRITYSLAINARAHASTOT EUROALUE

	TUOTTO												RISKI	TUOTTO / RISKI	
	10 v (% p.a.)	Sija	5 v (% p.a.)	Sija	3 v (% p.a.)	Sija	1 v (%)	Sija	6 kk (%)	Sija	1 kk (%)	Sija	Volatiliteetti 12kk (%)	Sharpe 12kk	Duraatio
Candriam Bonds Euro L R EUR					6,9	11	10,9	6	5,5	9	0,8	13	2,4	4,4	
Candriam Bonds Euro C -DIS - EUR			2,3	15	4,7	18	9,2	13	5,6	8	0,8	12	3,0	3,0	
Candriam Bonds Euro C -CAP - EUR			4,9	11	7,0	10	11,1	5	5,6	7	0,8	11	2,4	4,4	
Candriam Bonds Euro N - CAP - EUR			4,6	12	6,6	13	10,7	8	5,5	13	0,8	14	2,4	4,3	
Candriam Bonds Euro Corporate I R EUR			5,4	9	6,7	12	8,2	14	3,6	19	-0,1	28	1,7	4,7	
Candriam Bonds Euro Corporate IR R EUR			1,6	18	3,6	19	2,8	25	1,3	27	-0,4	32	1,3	2,0	
Candriam Bonds Euro Long Term I R EUR	**6,8**	**1**	**9,7**	**1**	**13,6**	**1**	**23,7**	**1**	**12,6**	**1**	**2,1**	**1**	4,7	5,0	
Candriam Bonds Euro Long Term L - CAP - EUR									**12,3**	**2**	**2,1**	**2**			
Candriam Bonds Euro Short Term I R EUR	2,5	4	2,0	16	2,2	21	2,0	26	0,6	29	0,0	24	0,7	2,7	
Candriam Bonds Euro Short Term L R EUR					1,8	23	1,5	28	0,3	31	-0,1	27	0,8	1,7	
Candriam Bonds Euro Short Term I Dist EUR									0,6	30	0,0	25			
Candriam Bonds Sustainable Euro I D EUR					6,1	15	10,8	7	5,5	12	0,9	7	2,4	4,5	
Candriam Bonds Sustainable Euro C D EUR							10,2	11	5,2	14	0,8	10	2,4	4,2	
Candriam Sustainable Euro Bonds EUR I D *					4,9	17	10,5	10	5,5	11	0,9	8	2,4	4,3	
Candriam Sustainable Euro Bonds I C									5,5	10	0,9	6			
Candriam Sustainable Euro Corporate Bonds EUR I D							7,3	18	3,2	23	-0,1	26	1,6	4,4	
Candriam Sustainable Euro Corporate Bonds EUR L R							6,8	20	2,8	25	-0,1	29	1,6	4,2	
EPL Korko							1,6	27	0,9	28	0,3	17	1,2	1,2	
FF - Core Euro Bond Fund Y-EUR-ACC			6,3	7	**9,0**	**3**	12,6	4	6,2	6	0,7	15	2,6	4,8	
FF - Euro Bond Fund Y-EUR-ACC			**6,9**	**3**	**9,3**	**2**	**13,0**	**3**	6,5	4	0,8	9	2,7	4,8	
FF - Euro Corporate Bond Fund Y-EUR-ACC			6,6	5	8,1	6	9,4	12	4,4	16	0,2	18	1,9	4,8	
FF - Euro Short Term Bond Fund Y-EUR-ACC			3,0	14	2,9	20	3,6	24	1,6	26	0,1	20	1,0	3,2	
Finlandia Korkotuotto *							6,8	21	4,3	17	1,2	4	1,2	5,6	
Henderson Horizon Euro Corporate Bond I2			**8,1**	**2**	8,0	7	7,7	16	3,6	20	-0,2	31	1,5	4,9	
HSBC GIF Euro Credit Bond Total Return							7,3	17	3,4	21	0,0	22	2,4	3,0	
Invesco Euro Corporate Bond A Inc			3,6	13	5,3	16	5,8	22	3,3	22	0,1	21	1,7	3,2	
Invesco Euro Corporate Bond A Acc			6,6	4	7,9	8	8,0	15	4,2	18	0,2	19	1,7	4,7	
JPM Euro Aggregate Bond A Acc EUR			6,0	8	7,4	9	10,7	9	5,2	15	0,7	16	2,5	4,2	
JPM Euro Corporate Bond A Acc (EUR)			5,4	10	6,3	14	7,1	19	3,1	24	-0,2	30	2,5	2,7	
Pictet-EUR Bonds-P	**4,3**	**2**	6,6	6	8,5	5	**13,1**	**2**	**7,2**	**3**	1,0	5	2,6	5,0	
Pictet-EUR Short Mid-Term Bonds-P	**2,5**	**3**	1,8	17	2,1	22	1,3	29	0,3	32	0,0	23	0,6	1,8	
UBAM - Euro 10-40 Convertible Bond I CAP					8,9	4	5,7	23	6,2	5	**1,3**	**3**	3,3	1,5	
Keskimäärin	**4,0**		**5,1**		**6,4**		**8,3**		**4,4**		**0,5**		**2,0**	**3,8**	
Merrill Lynch EMU Corporate Bond Index TR	*4,6*		*5,6*		*6,5*		*7,3*		*2,9*		*-0,1*		*1,5*	*4,9*	
Rahastojen lukumäärä		4		18		23		29		32		32			

PITKÄ KORKO: LUOKITELLUT YRITYSLAINARAHASTOT MAAILMA

	TUOTTO												RISKI	TUOTTO / RISKI	
	10 v (% p.a.)	Sija	5 v (% p.a.)	Sija	3 v (% p.a.)	Sija	1 v (%)	Sija	6 kk (%)	Sija	1 kk (%)	Sija	Volatiliteetti 12kk (%)	Sharpe 12kk	Duraatio
Amundi Funds Bond Global Aggregate IU (C)			**11,9**	**1**	**16,6**	**1**	**40,3**	**1**	**23,2**	**1**	4,6	4	9,0	4,4	
Candriam Bonds International L R EUR					4,2	15	8,4	13	3,8	18	0,7	14	2,3	3,6	
Candriam Bonds Total Return C D EUR							9,0	11	5,1	13	1,1	12	3,3	2,7	
JPM Aggregate Bond A Acc USD			**10,1**	**3**	12,6	4	**37,4**	**2**	**21,7**	**2**	**5,2**	**1**	8,1	4,6	
JPM Aggregate Bond A Acc EUR Hedged			5,2	12	4,6	14	7,2	15	4,0	15	0,7	15	2,2	3,1	
JPM Financials Bond A (acc) - EUR					6,5	11	6,8	17	4,3	14	0,1	19	3,3	2,0	
JPM Global Aggregate Bond A (inc) - USD	3,2	6	7,2	9	7,6	9	23,7	9	13,6	9	3,7	9	6,9	3,4	
JPM Global Aggregate Bond A (acc) - USD	4,0	4	8,0	7	7,6	8	23,7	10	13,6	10	3,7	10	7,0	3,4	
JPM Global Bond Opportunities A (acc)-USD							34,6	5	20,9	4	4,4	7	9,1	3,8	
JPM Global Corporate Bond A(d) - EUR(h)							7,2	16	3,9	17	0,0	21	3,0	2,3	
JPM Global Corporate Bond A(a) EUR(h) Dur(h)							-0,1	22	-0,4	24	-0,8	24	2,1	-0,2	
JPM Global Corporate Bond Fund A Acc (USD)			**10,7**	**2**	**12,9**	**3**	**37,4**	**3**	**21,5**	**3**	4,4	6	8,3	4,5	
JPM Global Corporate Bond Fund A Acc (EUR hedged)			5,7	11	4,9	13	7,2	14	4,0	16	0,0	20	3,0	2,3	
JPM Global Corporate Bond Fund A Acc (SEK hedged)			7,6	8	4,0	16	3,5	21	3,0	19	0,8	13	7,6	0,4	
JPM Global Strategic Bond A (perf) (acc) - SEK (hedged)					1,3	19	-2,5	24	0,9	22	0,6	16	7,7	-0,4	
JPM Income Opportunity A (perf) (acc) - EUR (hedged)			2,1	14	1,7	18	-0,7	23	-0,3	23	-0,2	22	1,1	-0,8	
JPM Income Opportunity A (perf) (acc) – USD			6,9	10	9,5	7	27,5	8	16,8	8	4,3	8	8,0	3,4	
JPM US Aggregate Bond A (inc) - USD	**5,4**	**3**	8,1	6	10,0	6	34,4	7	20,2	6	**5,0**	**3**	7,7	4,4	
JPM US Aggregate Bond A (acc) - USD	**6,8**	**2**	9,0	5	10,1	5	34,5	6	20,2	7	**5,0**	**2**	7,7	4,5	
JPM US Aggregate Bond A (acc)-EUR hedged					2,3	17	4,8	20	2,7	21	0,5	17	2,4	1,9	
Jupiter Dynamic Bond I Eur Acc							8,5	12	5,5	11	1,1	11	2,8	3,0	
Jupiter Global Convertibles I Eur Acc					6,8	10	4,8	19	5,1	12	0,3	18	4,4	1,1	
Pictet-EUR Corporate Bonds-P	4,0	5	4,7	13	6,0	12	6,7	18	2,8	20	-0,2	23	1,6	4,0	
Schroder ISF Global Corporate Bond	**7,0**	**1**	10,1	4	**13,4**	**2**	35,9	4	20,7	5	4,6	5	8,3	4,3	
Keskimäärin	**5,1**		**7,7**		**7,5**		**16,7**		**9,9**		**2,1**		**5,3**	**2,7**	
Merrill Lynch EMU Corporate Bond Index TR	*4,6*		*5,6*		*6,5*		*7,3*		*2,9*		*-0,1*		*1,5*	*4,9*	
Rahastojen lukumäärä		6		14		19		24		24		24			

PITKÄ KORKO: KORKEARISKISET YRITYSLAINARAHASTOT EUROALUE

	TUOTTO												RISKI	TUOTTO / RISKI	
	10 v (% p.a.)	Sija	5 v (% p.a.)	Sija	3 v (% p.a.)	Sija	1 v (%)	Sija	6 kk (%)	Sija	1 kk (%)	Sija	Volatiliteetti 12kk (%)	Sharpe 12kk	Duraatio
Amundi Funds Bond Euro High Yield IE (C)	**7,0**	**2**	**7,9**	**2**	**9,9**	**3**	**6,3**	**3**	**4,2**	**3**	-0,2	5	2,3	2,6	
Henderson Horizon Euro High Yield I2							6,1	4	**4,7**	**1**	**0,7**	**1**	3,0	2,0	
Holberg Kreditt					0,1	5	-6,9	6	-10,2	6	-0,7	6	11,5	-0,6	
HSBC GIF Euro High Yield Bond IC	**8,0**	**1**	**9,1**	**1**	**10,6**	**2**	**6,7**	**2**	3,7	4	**0,0**	**3**	1,9	3,3	
T. Rowe Price European High Yield Bond					**11,5**	**1**	6,1	5	**4,6**	**2**	**0,5**	**2**	2,8	2,1	
T. Rowe Price SICAV - EURO Corporate Bond I	**4,6**	**3**	**6,0**	**3**	7,5	4	**7,8**	**1**	3,4	5	-0,1	4	1,6	4,8	
Keskimäärin	**6,6**		**7,7**		**7,9**		**4,3**		**1,7**		**0,0**		**3,9**	**2,4**	
Merrill Lynch Euro High Yield Index	*8,4*		*9,3*		*10,6*		*5,5*		*3,8*		*-0,1*		*2,0*	*2,6*	
Rahastojen lukumäärä		3		3		5		6		6		6			

* erikoissijoitusrahasto

Merkintä-palkkio	Lunastus-palkkio	Hallin. ja säilytys-palkkio	Juoksevat kulut	Kotimaa	Rahasto-pääoma (MEUR)	Netto-merkinnät 1kk (MEUR)	Osuuden-omistajia	Perus-tettu (kk/v)	Salkunhoitaja	Toiminut alkaen	Minimi-sijoitus (EUR)	Nettomerk. vuoden alusta (MEUR)
2,5 %	0,0 %	0,6 %		Luxemburg				02/99	Candriam Luxembourg		ei minimiä	
2,5 %	0,0 %	0,6 %		Luxemburg				03/88	Candriam Luxembourg		ei minimiä	
2,5 %	0,0 %	0,6 %		Luxemburg				03/88	Candriam Luxembourg		ei minimiä	
0,0 %	0,0 %	1,0 %		Luxemburg				03/88	Candriam Luxembourg		ei minimiä	
0,0 %	0,0 %	0,3 %		Luxemburg				01/06	Candriam Luxembourg		250 000	
0,0 %	0,0 %	0,3 %		Luxemburg				05/09	Candriam Luxembourg		250 000	
0,0 %	0,0 %	0,2 %		Luxemburg				12/95	Candriam Luxembourg		250 000	
2,5 %	0,0 %	0,6 %		Luxemburg				08/07	Candriam Luxembourg		ei minimiä	
0,0 %	0,0 %	0,2 %		Luxemburg				12/02	Candriam Luxembourg		250 000	
2,5 %	0,0 %	0,4 %		Luxemburg				12/02	Candriam Luxembourg		ei minimiä	
0,0 %	0,0 %	0,2 %		Luxemburg				01/14	Candriam Luxembourg		250 000	
0,0 %	0,0 %	0,2 %		Luxemburg				10/11	Candriam Luxembourg		250 000	
2,5 %	0,0 %	0,6 %		Belgia				04/12	Candriam Luxembourg		ei minimiä	
0,0 %	0,0 %	0,2 %		Belgia				10/11	Candriam Belgium		250 000	
0,0 %	0,0 %	0,2 %		Belgia				04/14	Candriam Belgium		250 000	
0,0 %	0,0 %	0,3 %		Belgia				04/12	Candriam Belgium		250 000	
2,5 %	0,0 %	0,7 %		Luxemburg				05/12	Candriam Belgium		ei minimiä	
1,0 %	0,5 %	1,0 %	1,7 %	Suomi	17,7	-0,5	511	12/12	Elite Varainhoito Oy		50	-2,0
0,0 %	0,0 %	0,3 %	0,6 %	Luxemburg	170,2			07/09			1 000 000 USD	
0,0 %	0,0 %	0,4 %	0,7 %	Luxemburg	372,1			03/08	D. Simner	03/09	ei minimiä	
5,3 %	0,0 %	0,7 %	0,8 %	Luxemburg	183,0			06/09	D. Simner	06/09	ei minimiä	
0,0 %	0,0 %	0,3 %	0,5 %	Luxemburg	229,5			03/08	M. Wait, D. Simner	03/08	ei minimiä	
0,5 %	1,0 %	0,7 %		Suomi				12/13	Finlandia Group Oyj	12/13	500 g	
0,0 %	0,0 %	0,8 % b	0,8 %	Luxemburg	1128,1			12/09	C. Bullock, S. Thariyan	12/09	1 000 000	
5,5 %	0,0 %	0,7 %		Luxemburg	81,3			09/14	Jean-Olivier Neyrat	12/13	1 000 000	
5,3 %	0,0 %	0,0 %	1,3 %	Luxemburg				03/06	P. Read, P. Causer	03/06	1 500	
5,3 %	0,0 %	0,0 %	1,3 %	Luxemburg				03/06	P. Read, P. Causer	03/06	1 500	
3,0 %	0,5 %	1,0 %		Luxemburg	16,8			11/09	Iain Stealey, Linda Raggi		35 000	
3,0 %	0,5 %	1,0 %		Luxemburg	8,4			02/09	B. Wallace		35 000	
enint. 5%	enint. 1%	0,7 %		Luxemburg	399,6			01/99	M. Benhaim, A. S. Balcazar, D. Bopp	06/07	1 000	
enint. 5%	enint. 1%	0,3 %		Luxemburg	524,4			04/03	Frédéric Salmon, Justine Vroman		1 000	
0,0 %	0,0 %	0,6 %	0,9 %	Luxemburg				04/10	J.E. Reymond, R. Di Marzio	04/10	1 share	
				Yhteensä	**3 131,1**	**-0,5**	**511**					**-2,0**

Merkintä-palkkio	Lunastus-palkkio	Hallin. ja säilytys-palkkio	Juoksevat kulut	Kotimaa	Rahasto-pääoma (MEUR)	Netto-merkinnät 1kk (MEUR)	Osuuden-omistajia	Perus-tettu (kk/v)	Salkunhoitaja	Toiminut alkaen	Minimi-sijoitus (EUR)	Nettomerk. vuoden alusta (MEUR)
2,5 %	0,0 %	0,7 % b	84,0 %	Luxemburg	5962,8			10/07	H. Hanoune	08/10	500 000 USD	
2,5 %	0,0 %	0,6 %		Luxemburg				05/89	Candriam Luxembourg		ei minimiä	
2,5 %	0,0 %	0,9 %		Luxemburg				04/14	Candriam Luxembourg		ei minimiä	
3,0 %	0,5 %	1,0 %		Luxemburg	28,7			11/09	Iain Stealey, Linda Raggi		35 000 USD	
3,0 %	0,5 %	1,0 %		Luxemburg				11/09	Iain Stealey, Linda Raggi		35 000	
3,0 %	0,5 %	0,8 %		Luxemburg	4,2			11/11	B. Wallace, J. Klein (New York)		35 000	
3,0 %	0,5 %	1,0 %		Luxemburg	15,6			11/88	Iain Stealey, Linda Raggi		35 000 USD	
3,0 %	0,5 %	1,0 %		Luxemburg				04/05	Iain Stealey, Linda Raggi		35 000 USD	
3,0 %	0,5 %	1,0 %		Luxemburg	161,1			02/13	Michele, Gartside, Stealey	02/13	35 000 USD	
3,0 %	0,5 %	1,8 %		Luxemburg	3,7			06/12	J. Klein, L. Coleman, B. Wallace		35 000	
3,0 %	0,5 %	0,8 %		Luxemburg				07/12	J. Klein, L. Coleman, B. Wallace		35 000	
3,0 %	0,5 %	1,0 %		Luxemburg	289,2			02/09	J. Klein, L. Coleman, B. Wallace		35 000	
3,0 %	0,5 %	1,0 %	1,0 %	Luxemburg				02/09	J. Klein, L. Coleman, B. Wallace		35 000	
3,0 %	0,5 %	1,0 %		Luxemburg				08/09	J. Klein, L. Coleman, B. Wallace		35 000 SEK	
3,0 %	0,5 %	1,2 %		Luxemburg	24,1			09/10	R. Michele, I. Stealey, M. Pallai (New York)	08/14	35 000 USD	
3,0 %	0,5 %	1,2 %		Luxemburg	1002,0			07/07	Bill Eigen	07/07	35 000	
3,0 %	0,5 %	1,2 %		Luxemburg				10/08	Bill Eigen	07/07	35 000 USD	
3,0 %	0,5 %	1,1 %		Luxemburg	77,5			09/00	D. Swanson	09/00	35 000 USD	
3,0 %	0,5 %	1,1 %		Luxemburg				03/05	D. Swanson	09/00	35 000 USD	
3,0 %	0,5 %	0,9 %		Luxemburg				10/11	D. Swanson	09/00	35 000	
enint. 5,0%	0,0 %	0,5 %	0,7 %	Luxemburg	633,6			12/12	A. Bezalel	12/12	10 000 000 h	
enint. 5,0%	0,0 %	0,8 %	1,1 %	Luxemburg	74,5			10/10	M. Geldard and L. Manzi	10/10	10 000 000 h	
enint. 5%	enint. 1%	0,8 %		Luxemburg	1397,9			11/99	F. Salmon, M. Magnin	06/07	1 000	
0,0 %	0,0 %	0,5 %		Luxemburg				01/00	B. Jolly, G. Isaac	03/11	500 000 USD	
				Yhteensä	**9 674,8**	**0,0**	**0**					**0,0**

Merkintä-palkkio	Lunastus-palkkio	Hallin. ja säilytys-palkkio	Juoksevat kulut	Kotimaa	Rahasto-pääoma (MEUR)	Netto-merkinnät 1kk (MEUR)	Osuuden-omistajia	Perus-tettu (kk/v)	Salkunhoitaja	Toiminut alkaen	Minimi-sijoitus (EUR)	Nettomerk. vuoden alusta (MEUR)
2,5 %	0,0 %	0,8 % b	88,0 %	Luxemburg	1256,9			06/01	M. Cohen	01/11	500 000 USD	
0,0 %	0,0 %	0,8 % b	0,8 %	Luxemburg	17,1			11/12	C. Bullock, S. Thariyan	11/12	1 000 000	
0,0 %	0,0 %	0,8 %	0,8 %	Norja	532,9			12/11	R.Tvedt, G. Torgersen	12/11	50 000 NOK h	
enint. 5,54%	0,0 %	0,8 %		Luxemburg	1251,3			04/03	P. Igigabel	10/03	1 000 000	
0,6 %	0,0 %	0,0 %		Luxemburg				09/11	M.D. Vedova	09/11	ei minimiä	
0,0 %	0,0 %	0,0 %		Luxemburg				02/02	Ian Kelson, David Stanley	02/02	2 500 000	
				Yhteensä	**3 058,1**	**0,0**	**0**					**0,0**

a) Lunastuspalkkio riippuu sijoituksen pituudesta b) Tuottosidonnainen palkkio c) Kuukausisäästäjälle enintään 20 EUR d) Kuukausisäästäjälle enintään 30 EUR
e) Kuukausisäästäjälle enintään 50 EUR f) Kuukausisäästäjälle enintään 80 EUR g) Kuukausisäästäjälle enintään 100 EUR h) Kuukausisäästäjälle yli 100 EUR i) Sijoituskohteiden palkkioiden lisäksi

PITKÄ KORKO: KORKEARISKISET YRITYSLAINARAHASTOT MAAILMA

	TUOTTO												RISKI	TUOTTO / RISKI										
	10 v (% p.a.)	Sija	5 v (% p.a.)	Sija	3 v (% p.a.)	Sija	1 v (%)	Sija	6 kk (%)	Sija	1 kk (%)	Sija	Volatiliteetti 12kk (%)	Sharpe 12kk	Duraatio	Merkintäpalkkio	Lunastuspalkkio	Hallin. ja säilytyspalkkio	Juoksevat kulut	Kotimaa	Rahastopääoma (MEUR)	Nettomerkinnät 1kk (MEUR)	Osuudenomistajia	Perustettu (kk/v)	Salkunhoitaja	Toiminut alkaen	Minimisijoitus (EUR)	Nettomerk. vuoden alusta (MEUR)
Aberdeen Global II - US Dollar High Yield Bond Fund A2 EUR							-4,7	27	-2,4	27	-1,0	27	4,6	-1,1		4,3 %	0,0 %	1,3 %		Luxemburg	18,1			05/13	US High Yield Team	05/13	200 000 USD	
Allianz US High Yield Bond AT					12,4	10	26,9	11	17,2	11	4,0	8	11,1	2,4		0,0 %	0,0 %	1,2 %		Luxemburg				10/11	D. Forsyth	08/10	ei minimiä	
Allianz US High Yield Bond IT					13,2	8	27,7	10	17,6	10	4,1	6	8,6	3,2		0,0 %	0,0 %	0,6 %		Luxemburg				08/10	D. Forsyth	08/10	1 000 000 USD h	
Amundi Funds Convertible Global IE (C)	4,5	10	5,2	19	8,5	18	6,5	18	5,8	18	0,2	19	4,9	1,3		2,5 %	0,0 %	0,8 % b	91,0 %	Luxemburg	365,6			05/00	P.L. Charron	01/11	500 000 USD	
Candriam Bonds Euro High Yield I R EUR	6,9	4	10,2	8	11,2	11	7,5	16	4,7	19	0,1	21	2,3	3,2		0,0 %	0,0 %	0,6 %		Luxemburg				02/99	Candriam Luxembourg		250 000	
Candriam Bonds Euro High Yield L R EUR					10,5	13	7,0	17	4,5	20	0,1	20	2,3	3,0		2,5 %	0,0 %	1,0 %		Luxemburg				02/99	Candriam Luxembourg		ei minimiä	
Candriam Bonds Global High Yield I R EUR	5,7	8	8,9	10	8,0	19	5,6	21	3,9	21	-0,2	24	3,0	1,8		0,0 %	0,0 %	0,6 %		Luxemburg				09/03	Candriam Luxembourg		250 000	
FF - Asian High Yield Fund Y-USD-ACC			11,1	4	14,8	6	34,8	4	18,3	8	**4,6**	**3**	8,2	4,2		0,0 %	0,0 %	0,7 %	0,9 %	Luxemburg	232,8			07/08	A. Wells	04/07	1 000 000 USD	
FF - European High Yield Fund Y-EUR-ACC			7,8	11	9,2	15	2,4	24	1,8	25	0,7	16	3,2	0,7		0,0 %	0,0 %	0,7 %	0,9 %	Luxemburg	1065,1			03/08	I. Spreadbury	07/02	ei minimiä	
FF - US High Yield Fund Y-USD-ACC			**12,9**	**1**	14,9	5	32,5	7	20,3	5	4,1	7	8,3	3,9		0,0 %	0,0 %	0,7 %	0,9 %	Luxemburg	924,8			07/08	H. Lank	05/03	1 000 000 USD	
Invesco Global High Income A EUR Hedged	6,4	5	6,7	16	4,8	25	1,6	25	0,4	26	-0,3	25	3,8	0,4		5,3 %	0,0 %	0,0 %		Luxemburg				07/04	C. Calich, P. Ehret	08/05	1 500	
Invesco Global High Income A			5,4	17	6,5	21	22,7	14	14,0	13	3,6	11	8,9	2,5		5,3 %	0,0 %	0,0 %		Luxemburg				07/04	C. Calich, P. Ehret	08/05	2 500	
JPM Global High Yield Bond A dist-USD							29,7	8	19,4	6	4,0	9	8,8	3,3		3,0 %	0,5 %	0,9 %		Luxemburg	5,7			10/12	R. Cook, T. Hauser	05/12	35 000 USD	
JPM Global Convertibles (EUR) A (dist) - EUR	4,1	12	5,1	20	9,2	16	6,4	20	7,1	17	0,2	18	6,0	1,0		5,0 %	0,5 %	1,7 %		Luxemburg	249,9			05/01	ntony Vallee, Natalia Bucci, Robin Dunmall	05/01	35 000	
JPM Global Convertibles (EUR) A (acc) - EUR	4,4	11	5,4	18	9,2	17	6,4	19	7,1	16	0,3	17	5,9	1,0		5,0 %	0,5 %	1,7 %		Luxemburg				03/05	ntony Vallee, Natalia Bucci, Robin Dunmall	05/01	35 000	
JPM Global Convertibles (USD) A (acc) - USD	**7,6**	**2**	10,7	6	**17,4**	**2**	**35,6**	**1**	**24,8**	**1**	**4,6**	**2**	10,3	3,4		5,0 %	0,5 %	1,7 %		Luxemburg	452,2			06/04	ntony Vallee, Natalia Bucci, Robin Dunmall	06/04	35 000 USD	
JPMorgan Global Convertibles (USD) A (acc) - USD			10,4	7	**17,1**	**3**	**35,2**	**2**	**24,6**	**2**	4,6	4	10,3	3,4		5,0 %	0,5 %	1,9 %		Luxemburg				08/09	ntony Vallee, Natalia Bucci, Robin Dunmall	06/04	35 000 USD	
JPM Global Credit Bond A (acc) - USD			**12,0**	**3**	13,8	7	**35,0**	**3**	21,2	4	4,4	5	8,5	4,1		3,0 %	0,5 %	1,0 %		Luxemburg	10,2			01/10	L. Coleman, A. Michalitsianos		35 000 USD	
JPM Global Credit Bond A (acc) - EUR (hedged)			7,0	15	5,7	24	5,2	22	3,5	22	-0,1	23	2,9	1,7		3,0 %	0,5 %	1,0 %		Luxemburg				01/10	L. Coleman, A. Michalitsianos		35 000	
JPM Global High Yield Bond A (acc) - EUR Hedged	4,7	9	7,5	13	6,1	23	1,0	26	1,9	24	-0,6	26	3,9	0,2		3,0 %	0,5 %	1,3 %		Luxemburg	104,5			03/00	R. Cook, T. Hauser	02/09	35 000 USD	
Legg Mason Western Asset Global High Yield			4,2	21	6,2	22	16,6	15	9,4	15	3,6	12	8,7	1,9		0,0 %	0,0 %	1,6 %		Irlanti	696,3			04/07	M. Buchanan	01/02	ei minimiä	
Pictet-EUR High Yield-P	5,8	7	7,6	12	9,3	14	2,8	23	2,9	23	0,0	22	3,6	0,7		enint. 5%	enint. 1%	1,1 %		Luxemburg	1032,2			09/01	Gaiser, Baskov, Agarwal	04/11	1 000	
Pictet-US High Yield-P USD			11,0	5	12,8	9	26,6	12	16,6	12	3,6	13	8,8	3,0		enint. 5%	enint. 1%	1,1 %		Luxemburg	823,4			11/09	Metropolitan West Asset Mgmt. LLC	11/09	ei minimiä	
Schroder ISF US Dollar Bond	**7,1**	**3**	9,2	9	11,0	12	34,3	5	19,3	7	**4,7**	**1**	7,8	4,3		0,0 %	0,0 %	0,5 %		Luxemburg				01/00	D. Harris, W. Sparks	09/08	500 000 USD	
T. Rowe Price Global High Yield Bond I	**9,3**	**1**	**12,8**	**2**	14,9	4	29,2	9	17,8	9	3,5	14	8,6	3,4		0,0 %	0,0 %	0,6 %		Luxemburg	311,4			06/01	M. Vaselkiv	06/01	2 500 000 USD	
T. Rowe Price SICAV - Global Aggregate Bond I	6,0	6	7,1	14	7,6	20	23,4	13	13,0	14	2,7	15	6,9	3,4		0,0 %	0,0 %	0,6 %		Luxemburg				12/04	Ian Kelson	03/03	2 500 000 USD	
UBAM - Global High Yield Solution IC USD					**19,0**	**1**	34,1	6	**21,2**	**3**	3,9	10	9,1	3,7		5,0 %	0,0 %	0,3 %	0,5 %	Luxemburg				12/10	Union Bancaire Privée	12/10	ei minimiä	
Keskimäärin	**6,0**		**8,5**		**10,9**		**18,2**		**11,7**		**2,2**		**6,6**	**2,4**						**Yhteensä**	**6 292,2**	**0,0**	**0**					**0,0**
ML Global High Yield Constrained (EUR Hedged)	*7,4*		*8,1*		*7,4*		*2,1*		*1,0*		*-0,3*		*2,9*	*0,6*														
Rahastojen lukumäärä		12		21		25		27		27		27																

KÄTEISRAHASTOT

	TUOTTO												RISKI	TUOTTO / RISKI										
	5 v (% p.a.)	Sija	3 v (% p.a.)	Sija	1 v (%)	Sija	6 kk (%)	Sija	3 kk	Sija	1 kk (%)	Sija	Volatiliteetti 12kk (%)	Duraatio	Merkintäpalkkio	Lunastuspalkkio	Hallin. ja säilytyspalkkio	Juoksevat kulut	Kotimaa	Rahastopääoma (MEUR)	Nettomerkinnät 1kk (MEUR)	Osuudenomistajia	Perustettu (kk/v)	Salkunhoitaja	Toiminut alkaen	Minimisijoitus (EUR)	Nettomerk. vuoden alusta (MEUR)
JPM US Dollar Liquidity A (acc)	4,6	4	**7,5**	**3**	**28,2**	**3**	**17,0**	**3**	12,8	4	**4,5**	**3**	7,7		0,0 %	0,0 %	0,6 %		Luxemburg				01/87	John Tobin	12/87	50 000	
Pictet-Short-Term Money Market CHF-P	**6,4**	**1**	4,7	4	16,3	4	15,2	4	**14,7**	**1**	1,6	5	16,3		enint. 5%	enint. 1%	0,1 %		Luxemburg	1460,7			11/97	Junge, Marika, Hildbrand	11/01	ei minimiä	
Pictet-Short-Term Money Market EUR-P	0,3	5	0,0	5	0,0	6	-0,1	6	0,0	6	0,0	6	0,1		enint. 5%	enint. 1%	0,2 %		Luxemburg	1490,4			10/98	P. Billot	09/06	1 000	
Pictet-Short-Term Money Market JPY-P *	-0,4	6	-5,3	6	10,4	5	7,7	5	12,6	5	4,0	4	8,7		enint. 5%	enint. 1%	0,1 %		Luxemburg	0,7			07/07	Jean Braun	10/07	ei minimiä	
Pictet-Short-Term Money Market USD-P	**4,9**	**2**	**7,7**	**1**	**28,4**	**1**	**17,1**	**1**	**12,9**	**2**	**4,5**	**1**	7,7		enint. 5%	enint. 1%	0,2 %		Luxemburg	1315,8			08/97	J. Braun	10/07	1 000	
Pictet-Sovereign S-T Money Market USD-P	**4,7**	**3**	**7,6**	**2**	**28,2**	**2**	**17,0**	**2**	**12,9**	**3**	**4,5**	**2**	7,8		enint. 5%	enint. 1%	0,1 %		Luxemburg	446,1			06/08	J. Braun	06/08	ei minimiä	
Pictet-Sovereign Short-Term Money Market EUR-P	0,0	6	-0,2	6	-0,1	7	-0,1	7	0,0	7	0,0	7	0,1		enint. 5%	enint. 1%	0,1 %		Luxemburg	721,1			06/08	P. Billot	06/08	ei minimiä	
Keskimäärin	**3,4**		**3,7**		**18,6**		**12,3**		**11,0**		**3,2**		**8,1**						**Yhteensä**	**4 713,8**	**0,0**	**0**					**0,0**
1kk Euribor -indeksi	*0,5*		*0,2*		*0,1*		*0,0*		*0,0*		*0,0*		*0,0*															
Rahastojen lukumäärä		6		6		6		6		6		6																

RAHAMARKKINARAHASTOT

	TUOTTO												RISKI	TUOTTO / RISKI										
	5 v (% p.a.)	Sija	3 v (% p.a.)	Sija	1 v (%)	Sija	6 kk (%)	Sija	3 kk	Sija	1 kk (%)	Sija	Volatiliteetti 12kk (%)	Duraatio	Merkintäpalkkio	Lunastuspalkkio	Hallin. ja säilytyspalkkio	Juoksevat kulut	Kotimaa	Rahastopääoma (MEUR)	Nettomerkinnät 1kk (MEUR)	Osuudenomistajia	Perustettu (kk/v)	Salkunhoitaja	Toiminut alkaen	Minimisijoitus (EUR)	Nettomerk. vuoden alusta (MEUR)
Candriam Money Market Euro V R EUR *			**0,4**	**1**	**0,4**	**2**	**0,1**	**2**	**0,1**	**2**	**0,0**	**1**	0,0		0,5 %	0,0 %	0,1 %		Luxemburg				08/11	Candriam Luxembourg		30 000 000	
Candriam Money Market Euro Z R EUR *					**0,5**	**1**	**0,2**	**1**	**0,1**	**1**	**0,0**	**2**	0,0		0,5 %	0,0 %	0,0 %		Luxemburg				09/12	Candriam Luxembourg		ei minimiä	
Candriam Money Market Euro AAA V R EUR	**0,5**	**2**	**0,2**	**3**	0,1	4	0,0	4	0,0	4	0,0	4	0,0		0,5 %	0,0 %	0,1 %		Luxemburg				06/08	Candriam Luxembourg		30 000 000	
Candriam Money Market Euro AAA I R EUR	**0,5**	**3**	0,2	4	0,1	5	0,0	6	0,0	6	0,0	6	0,0		0,5 %	0,0 %	0,1 %		Luxemburg				04/08	Candriam Luxembourg		250 000	
Candriam Money Market Euro AAA Z R EUR	**0,6**	**1**	**0,2**	**2**	**0,2**	**3**	**0,0**	**3**	**0,0**	**3**	**0,0**	**3**	0,0		0,5 %	0,0 %	0,0 %		Luxemburg				08/08	Candriam Luxembourg		ei minimiä	
Candriam Money Market Euro AAA I D EUR	0,4	5	0,0	8	0,1	6	0,0	7	0,0	7	0,0	7	0,0		0,5 %	0,0 %	0,1 %		Luxemburg				04/08	Candriam Luxembourg		250 000	
Candriam Money Market Euro AAA V D EUR	0,4	4	0,0	6	0,0	8	0,0	5	0,0	5	0,0	5	0,1		0,5 %	0,0 %	0,1 %		Luxemburg				01/08	Candriam Luxembourg		30 000 000	
Candriam Money Market Euro AAA C D EUR	0,2	6	-0,1	9	0,0	9	0,0	11	0,0	11	0,0	11	0,0		0,5 %	0,0 %	0,5 %		Luxemburg				04/08	Candriam Luxembourg		ei minimiä	
Invesco Euro Reserve A	0,2	7	0,0	5	0,0	7	0,0	8	0,0	8	0,0	7	0,0		0,0 %	0,0 %	0,0 %	0,1 %	Luxemburg				10/99	D. Taylor	07/01	1 500	
JPM Euro Money Market A (acc) - EUR	0,1	8	0,0	7	0,0	10	0,0	8	0,0	8	0,0	7	0,0		0,0 %	0,0 %	0,7 %		Luxemburg	421,8			05/06	J. McConnell	08/06	35 000	
JPMorgan Euro Money Market A (acc) - EUR					0,0	10	0,0	8	0,0	8	0,0	7	0,0		0,0 %	0,0 %	0,3 %		Luxemburg				01/14	J. McConnell	08/06	35 000	
Keskimäärin	**0,4**		**0,1**		**0,1**		**0,0**		**0,0**		**0,0**		**0,0**						**Yhteensä**	**421,8**	**0,0**	**0**					**0,0**
3kk Euribor -indeksi	*0,7*		*0,3*		*0,2*		*0,0*		*0,0*		*0,0*		*0,0*															
Rahastojen lukumäärä		8		9		10		11		11		11																

MUUT LYHYEN KORON RAHASTOT

	TUOTTO												RISKI	TUOTTO / RISKI										
	5 v (% p.a.)	Sija	3 v (% p.a.)	Sija	1 v (%)	Sija	6 kk (%)	Sija	3 kk	Sija	1 kk (%)	Sija	Volatiliteetti 12kk (%)	Duraatio	Merkintäpalkkio	Lunastuspalkkio	Hallin. ja säilytyspalkkio	Juoksevat kulut	Kotimaa	Rahastopääoma (MEUR)	Nettomerkinnät 1kk (MEUR)	Osuudenomistajia	Perustettu (kk/v)	Salkunhoitaja	Toiminut alkaen	Minimisijoitus (EUR)	Nettomerk. vuoden alusta (MEUR)
Candriam Money Market Euro I R EUR	0,6	4	0,3	4	0,3	5	0,1	5	0,1	5	0,0	6	0,0		0,5 %	0,0 %	0,2 %		Luxemburg				07/90	Candriam Luxembourg		250 000	
Carmignac Portfolio-Capital Plus A EUR acc	**3,3**	**2**	**3,9**	**2**	**4,0**	**3**	**3,0**	**3**	**3,3**	**3**	**0,7**	**3**	2,1		1,0 %	0,0 %	1,0 % b		Luxemburg					C. Galvis	01/10	1 osuus	
FF - Euro Cash Fund Y-EUR-ACC	0,1	5	0,0	5	0,0	7	0,0	6	0,0	7	0,0	7	0,0		0,0 %	0,0 %	1,0 %	0,1 %	Luxemburg	29,4			03/08	T. Foster	11/08	ei minimiä	
FF - US Dollar Cash Fund Y-USD-ACC	**4,7**	**1**	**7,5**	**1**	**28,2**	**2**	**17,0**	**2**	**12,9**	**2**	**4,5**	**2**	7,7		0,0 %	0,0 %	0,2 %	0,2 %	Luxemburg	113,6			03/08	T. Foster	11/08	1 000 000 USD	
JPM Euro Liquidity A (acc)	0,1	6	0,0	6	0,0	8	0,0	7	0,0	8	0,0	8	0,0		0,0 %	0,0 %	0,6 %		Luxemburg				01/95	Joseph McConnell	01/95	50 000	
JPM Euro Liquidity Morgan (flex d)					0,0	9	0,0	7	0,0	8	0,0	8	0,0		0,0 %	0,0 %	0,5 %		Luxemburg				10/12	Joseph McConnell	01/95	10 000	
JPM Managed Reserves Fund A acc USD					**28,4**	**1**	**17,1**	**1**	**12,9**	**1**	**4,5**	**1**	7,7		0,0 %	0,0 %	0,4 %		Luxemburg	427,0			06/10	D. Martucci	06/10	35 000 USD	
JPM Managed Reserves Fund A acc EUR(h)					0,1	6	0,0	9	0,0	6	0,0	5	0,1		0,0 %	0,0 %	0,4 %		Luxemburg				06/10	D. Martucci	06/10	35 000 EUR	
Schroder ISF EURO Short Term Bond	**1,9**	**3**	**2,3**	**3**	1,6	4	0,5	4	0,5	4	0,1	4	1,2		0,0 %	0,0 %	0,2 %		Luxemburg				01/00	P. Lespinard	03/11	500 000	
Keskimäärin	**1,8**		**2,3**		**7,0**		**4,2**		**3,3**		**1,1**		**2,1**						**Yhteensä**	**570,0**	**0,0**	**0**					**0,0**
3kk Euribor -indeksi	*0,7*		*0,3*		*0,2*		*0,0*		*0,0*		*0,0*		*0,0*															
Rahastojen lukumäärä		6		6		9		9		8		8																

* erikoissijoitusrahasto

a) Lunastuspalkkio riippuu sijoituksen pituudesta b) Tuottosidonnainen palkkio c) Kuukausisäästäjälle enintään 20 EUR d) Kuukausisäästäjälle enintään 30 EUR
e) Kuukausisäästäjälle enintään 50 EUR f) Kuukausisäästäjälle enintään 80 EUR g) Kuukausisäästäjälle enintään 100 EUR h) Kuukausisäästäjälle yli 100 EUR i) Sijoituskohteiden palkkioiden lisäksi

Finanssialan Keskusliitto
Bulevardi 28
00120 Helsinki
www.fkl.fi

FK | Finanssialan Keskusliitto